



Tabla H0

Reporte Consolidado de Intervenciones Quirúrgicas

Variables de la Tabla H0



Cirugía Programada



Cirugía de Emergencia



Cirugías Mayores



Cirugías Menores



Horas Programadas (para Intervenciones Quirúrgicas)



Horas Efectivas (para Intervenciones Quirúrgicas)



Horas Acto Quirúrgico



Cirugías Suspendidas

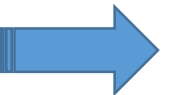
PASOS PARA PODER GENERAR Y REMITIR CORRECTAMENTE LAS 13 TRAMAS DEL SETI IPRESS

PASO 1



Analizar el contenido de lo que se va a enviar : GLOSARIO DE TERMINOS

PASO 2



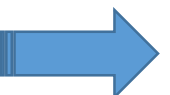
Preparar la Trama de datos según la estructura : MANUAL DE USUARIO

PASO 3




Revisar si la trama a enviar corresponde a lo solicitado : MANUAL DE ESTRUCTURA DE TRAMAS

PASO 4



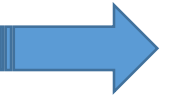
Validar la información a remitir antes de ser enviada garantizando su integridad, autenticidad y Calidad: RESPONSABLE DE CONTROL DE CALIDAD

PASO 5



Cargar las Tramas en el SETI IPRESS ON LINE : TUTORIAL PARA CARGAR LAS TRAMAS AL SETI IPRESS ONLINE

PASO 6



Verificar el contenido de las tramas cargadas: INFOSUSALUD RESPONSABLE DE CONTROL DE CALIDAD

PASO 1

Analizar el contenido de lo que se va a enviar : GLOSARIO DE TERMINOS



Cirugía Programada

Es la intervención quirúrgica electiva a realizada en una fecha previamente planificada y/o establecida con anticipación, la cual debe constar en un registro automatizado o manual.



Cirugía de Emergencia

Es la intervención quirúrgica no programada que debe realizarse de inmediato como resultado de una condición médica urgente que pone en riesgo la vida de un paciente.



Cirugías Mayores

Es aquel procedimiento quirúrgico aplicado a patologías complejas cuya técnica quirúrgica requiere equipamiento sofisticado, especial, específico y personal altamente calificado y capacitado.



Cirugías Menores

Es aquel procedimiento quirúrgico aplicado a patologías de baja complejidad cuya técnica quirúrgica requiere equipamiento específico y personal debidamente calificado y capacitado.

PASO 1

Analizar el contenido de lo que se va a enviar : GLOSARIO DE TERMINOS



Horas Programadas

Es el tiempo previsto para realizar un conjunto de intervenciones quirúrgicas en un periodo determinado. Se calculan sumando el número de turnos quirúrgicos programados en el periodo y multiplicándolos por el número de horas establecidas para cada uno.

INGRESO SALIDA



Horas Efectivas

Es el tiempo real, en el cual se utilizan las salas de operaciones por cada intervención quirúrgica, se contabiliza desde el ingreso del paciente hasta su salida de la sala de operaciones.



Horas Acto Quirúrgico

Es el tiempo real que se cuenta desde que empieza la intervención quirúrgica (incisión o inicio) hasta el momento que esta finaliza (suturación o fin).



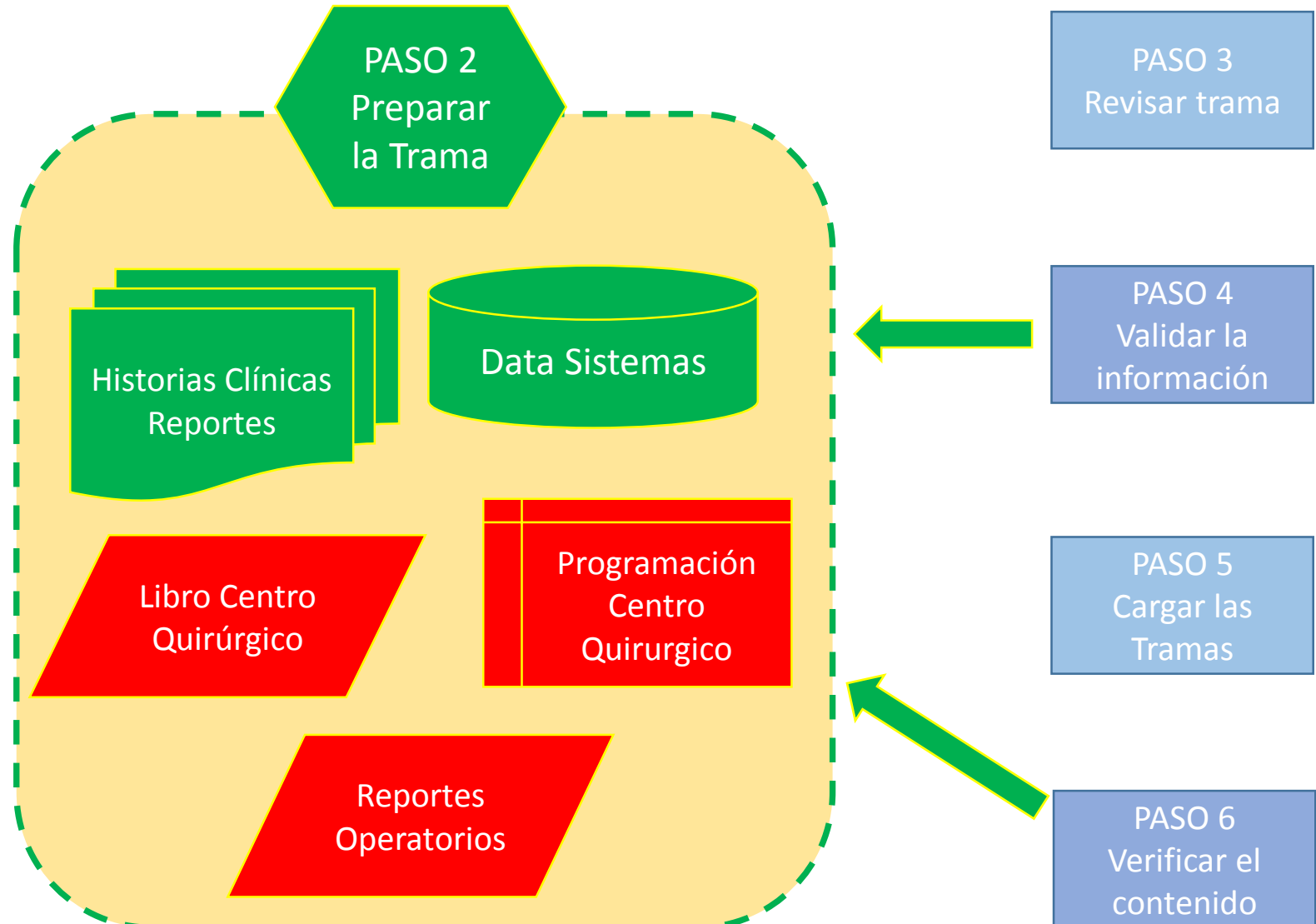
Cirugías Suspendidas

Son las intervenciones quirúrgicas que inicialmente fueron programadas para una determinada fecha, pero que no se realizaron en la fecha inicialmente programada.

Consideraciones para la construcción y generación de la Tabla G0



- ✓ *Seleccionar las variables definidas de acuerdo al Glosario de términos.*
- ✓ *Los datos solicitados deben provenir de registros formales de cada IPRESS.*
- ✓ *Los registros pueden ser físicos o virtuales, los cuales posteriormente serán fiscalizados.*
- ✓ *Dichos registros una vez consolidados deberán garantizar validez, confiabilidad, integridad, autenticidad y calidad.*



PASO 2

Preparar la Trama de datos según la estructura : MANUAL DE USUARIO



Cirugía Programada

Es la intervención quirúrgica electiva a realizada en una fecha previamente planificada y/o establecida con anticipación, la cual debe constar en un registro automatizado o manual.



- ☐ Verificar su registro en la Historia Clínica del paciente.
- ☐ Verificar que la fecha este programada.
- ☐ Verificar el origen del paciente no sea de emergencia ó su condición no sea crítica y no requiera intervención quirúrgica inmediata.



PASO 2

Preparar la Trama de datos según la estructura : MANUAL DE USUARIO



Cirugía de Emergencia

Es la intervención quirúrgica no programada que debe realizarse de inmediato como resultado de una condición médica urgente que pone en riesgo la vida de un paciente.



- ☐ Verificar su registro en la Historia Clínica del paciente.
- ☐ Verificar que el origen del paciente sea de emergencia ó su condición sea crítica y requiera intervención quirúrgica inmediata.



PASO 2

Preparar la Trama de datos según la estructura : MANUAL DE USUARIO

Cirugías Mayores

Es aquel procedimiento quirúrgico aplicado a patologías complejas cuya técnica quirúrgica requiere equipamiento sofisticado, especial, específico y personal altamente calificado y capacitado.



- ☐ Verificar su registro en la Historia Clínica del paciente.
- ☐ Verificar que reúna todas las condiciones para ser considerada patología compleja.
- ☐ Verificar que reúna todas las condiciones del equipamiento sofisticado especial específico y del personal



PASO 2

Preparar la Trama de datos según la estructura : MANUAL DE USUARIO

Cirugías Menores

Es aquel procedimiento quirúrgico aplicado a patologías de baja complejidad cuya técnica quirúrgica requiere equipamiento específico y personal debidamente calificado y capacitado.



- ☐ Verificar su registro en la Historia Clínica del paciente.
- ☐ Verificar que reúna todas las condiciones para ser considerada patología de baja complejidad.
- ☐ Verificar que reúna todas las condiciones del equipamiento específico y del personal.



PASO 2

Preparar la Trama de datos según la estructura : MANUAL DE USUARIO



Cirugías Suspendidas

Son las intervenciones quirúrgicas que inicialmente fueron programadas para una determinada fecha, pero que no se realizaron en la fecha inicialmente programada.



- ☐ Verificar su registro en la Historia Clínica del paciente.
- ☐ Verificar que la suspensión se encuentre debidamente sustentada y registrada en los diferentes reportes operatorios.



PASO 2

Preparar la Trama de datos según la estructura : MANUAL DE USUARIO



Horas Programadas

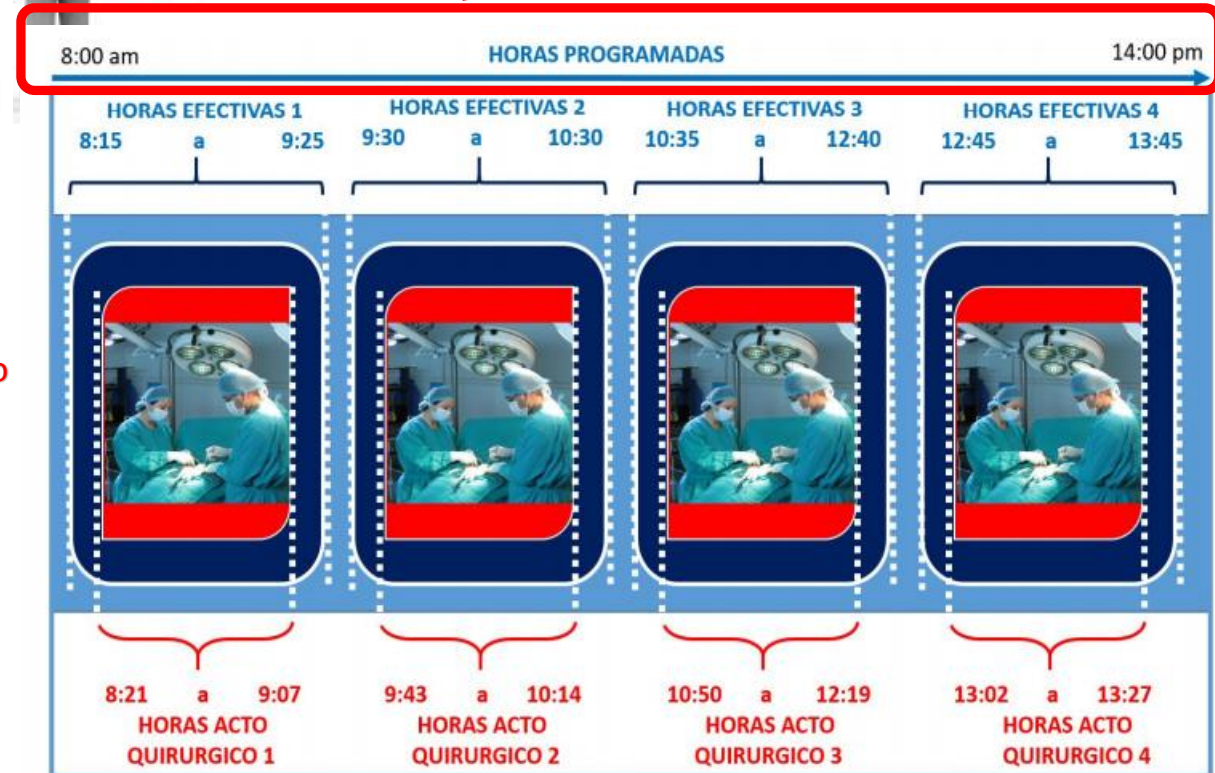
Es el tiempo previsto para realizar un conjunto de intervenciones quirúrgicas en un periodo determinado. Se calculan sumando el número de turnos quirúrgicos programados en el periodo y multiplicándolos por el número de horas establecidas para cada uno.

Entonces :

Horas Programadas > Horas Efectivas > Horas Acto Quirúrgico

Horas Programadas = de 8:00 a 14:00 pm entonces = 06 Horas

Verificar el calculo correcto de las Horas Programadas.



PASO 2

Preparar la Trama de datos según la estructura : MANUAL DE USUARIO

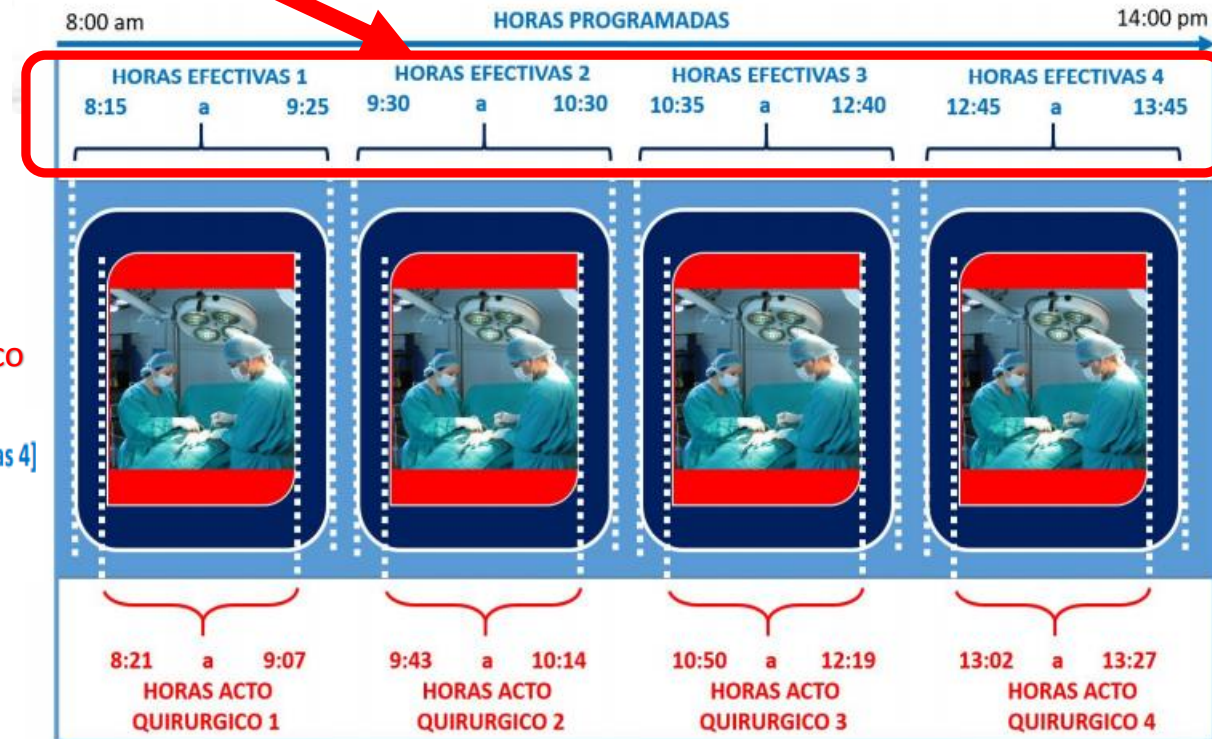
INGRESO SALIDA



Horas Efectivas

Es el tiempo real, en el cual se utilizan las salas de operaciones por cada intervención quirúrgica, se contabiliza desde el ingreso del paciente hasta su salida de la sala de operaciones.

- ❑ Verificar el calculo correcto de las Horas Efectivas.



- ❑ Entonces :

Horas Programadas < Horas Efectivas > Horas Acto Quirúrgico

Horas Efectivas = [Horas Efectivas 1] + [Horas Efectivas 2] + [Horas Efectivas 3] + [Horas Efectivas 4]

Horas Efectivas = 70 minutos + 60 minutos + 125 minutos + 60 minutos = 5:25 horas

PASO 2

Preparar la Trama de datos según la estructura : MANUAL DE USUARIO



Horas Acto Quirúrgico

Es el tiempo real que se cuenta desde que empieza la intervención quirúrgica (incisión o inicio) hasta el momento que esta finaliza (suturación o fin).



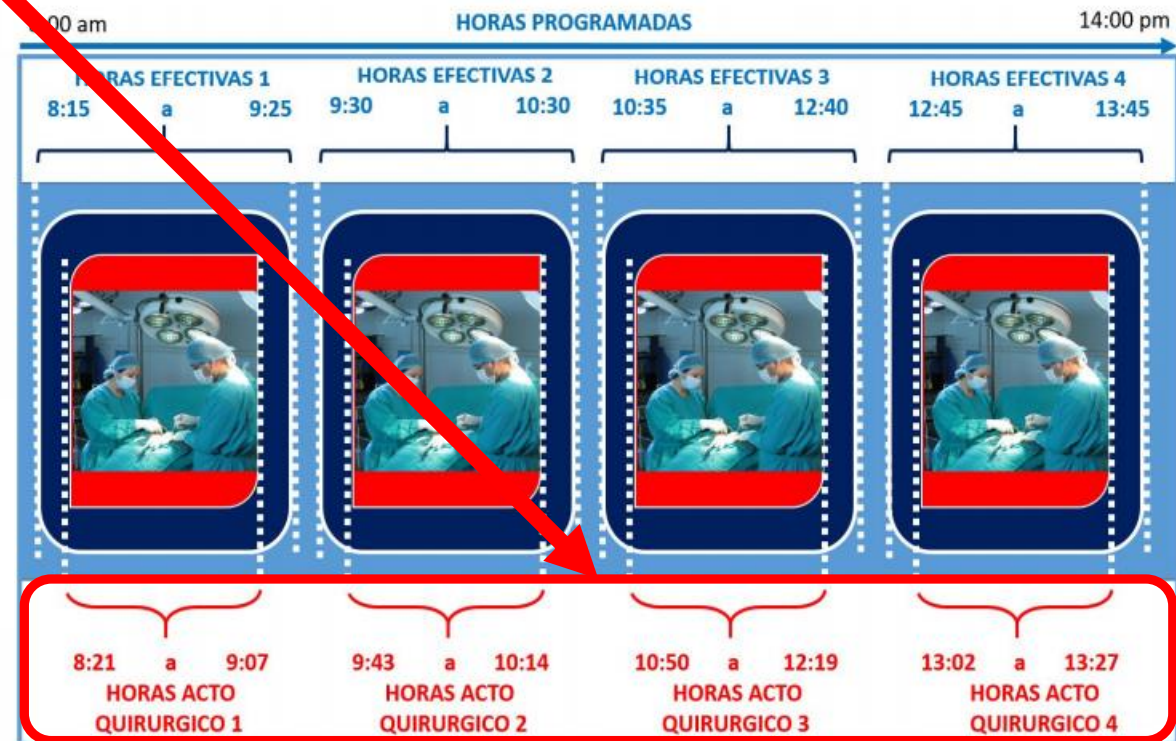
- ❑ Verificar el calculo correcto de las Horas Acto Quirúrgico.

- ❑ Entonces :

Horas Programadas < Horas Efectivas < Horas Acto Quirúrgico

Horas Acto Quirúrgico = [Horas Acto Quirúrgico 1] + [Horas Acto Quirúrgico 2] + [Horas Acto Quirúrgico 3] + [Horas Acto Quirúrgico 4]

Horas Acto Quirúrgico = 46 minutos + 31 minutos + 89 minutos + 25 minutos = 3:1833 horas



Consideraciones para la construcción y generación de la Tabla H0

IMPORTANTE :

- ✓ Recodificar los registros de los documentos de fuente primaria de la siguiente forma:
 - En tipo de cirugía: Si es programada = 01 pero si es de emergencia = 02
 - Las información de cirugías de emergencia no tienen horas programadas ni suspendidas.
- ✓ Luego ir contabilizando y consolidando el total de cirugías programadas, de estas cuantas son mayores, menores, cuantas horas programadas, horas efectivas, horas acto quirúrgico y cirugías suspendidas.
- ✓ Y finalmente ir contabilizando y consolidando el total de cirugías de emergencia, cuantas son mayores, menores, cuantas horas efectivas y horas acto quirúrgico,.




| Programación | Cirugías Mayores | Cirugías Menores | Horas Programadas | Horas Efectivas | Horas Acto Quirúrgico | Cirugías Suspendidas |
|--------------|------------------|------------------|-------------------|-----------------|-----------------------|----------------------|
| 4 | 5 | 6 | 7 | 8 | 9 | 10 |
| 01 | 663 | 64 | 1778 | 1598 | 1278,83 | 81 |

En intervenciones quirúrgicas programadas se realizaron 663 cirugías mayores, 64 menores, en 1778 horas programadas, de las cuales 1598 fueron horas efectivas, y dentro de estas 1278,83 fueron horas acto quirúrgico y se suspendieron 81 intervenciones

| Programación | Cirugías Mayores | Cirugías Menores | Horas Programadas | Horas Efectivas | Horas Acto Quirúrgico | Cirugías Suspendidas |
|--------------|------------------|------------------|-------------------|-----------------|-----------------------|----------------------|
| 4 | 5 | 6 | 7 | 8 | 9 | 10 |
| 02 | 187 | 15 | 0 | 318 | 214,11 | 0 |

En intervenciones quirúrgicas de emergencia se realizaron 187 cirugías mayores, 15 menores, en 318 horas efectivas y 214,11 horas acto quirúrgico.

IMPORTANTE



- ☐ Si se informa la Tabla H0 entonces se debe informar Horas Programadas en Centro Quirúrgico de la Tabla J Programación Asistencial.
- ☐ Deben informar el detalle de los Procedimientos Quirúrgicos denominados Cesáreas en forma desagregada en la Tabla G Procedimientos Sección Cirugía en Centro Quirúrgico cuyas UPS sean 040000, 040100, 040101, 040102 y 040200.
- ☐ Se debe informar el detalle de los Procedimientos Quirúrgicos (mayores o menores) en forma desagregada en la Tabla G Procedimientos Sección Cirugía en Centro Quirúrgico cuyas UPS sean 040000, 040100, 040101, 040102, 040200, 040300, 040400, 040500, 040600 y 040700.

PASO 2

Preparar la Trama de datos según la estructura : MANUAL DE USUARIO

Tabla Agregada H

Reporte Consolidado de Producción Asistencial de Intervenciones

| N° | Nombre del Campo | Descripción y formato | Criterios de consistencia básicas a ser consideradas |
|----|-----------------------|--|---|
| 1 | Periodo de Reporte | Periodo de remisión de información a SUSALUD Formato: AAAAMM | C1. Debe ser una fecha válida Formato: AAAAMM |
| 2 | Código de la IPRESS | Código de IPRESS otorgado por SUSALUD Formato Texto | C1. El código debe estar en el registro de IPRESS |
| 3 | Código de la UGIPRESS | Código de UGIPRESS otorgado por SUSALUD Formato Texto | C1. El código debe estar en el registro de UGIPRESS C2. Si no tiene UGIPRESS se coloca el código de IPRESS |
| 4 | Programación | Tipo de Cirugía según programación 1 Cirugía Programada 2 Cirugía de Emergencia Formato Texto | C1. Sólo debe contener uno de los valores definidos |
| 5 | Cirugías Mayores | Numero Total Cirugías Mayores Realizadas Formato Número | C1. Número entero mayor o igual a cero y positivo, sin decimales |
| 6 | Cirugías Menores | Numero de Cirugías Menores Realizadas Formato Número | C1. Número entero mayor o igual a cero y positivo, sin decimales |
| 7 | Horas Programadas | Numero de Horas Programadas Formato Número | C1. Número entero mayor o igual a cero y positivo, sin decimales C2. Solo si el campo 4 es igual a 1 |
| 8 | Horas Efectivas | Numero de Horas Efectivas Formato Número | C1. Número entero mayor o igual a cero y positivo, sin decimales solo si campo 4 =1 C2. Debe ser igual o menor al campo Horas Programadas solo si campo 4 =1 C3. Si campo4 =2 deben ser entero mayor o igual a cero |
| 9 | Horas Acto Quirurgico | Numero de Horas Acto Quirurgico Formato Número | C1. Número entero mayor o igual a cero y positivo, con dos decimales (delimitados por la coma ,) C2. Debe ser menor al campo Horas Efectivas |
| 10 | Cirugías Suspendidas | Numero de Cirugías Suspendidas Formato Número | C1. Número entero mayor o igual a cero y positivo, sin decimales solo si campo4 es igual a 1 C2. Solo si el campo 4 es igual a 2 debe ser cero |

1: El separador de campos es el pipe "|".

Recodificar en Documentos
Fuente Primaria

Contabilizar en Documentos
Fuente Primaria

PASO 2

Preparar la Trama de datos según la estructura : MANUAL DE USUARIO

Pueden utilizar el archivo Excel para remitir data previa la cual deben descárgala del link:

<http://portal.susalud.gob.pe/>



OPCION SETI IPRESS ON LINE
OPCION ESTANDARES
OPCION SETI IPRESS
BUSCAR
MANUALES

TABLAS Y TUTORIALES EN EXCEL

| | |
|---|---|
| Tablas Agregadas Anexo N ° 1 (Actualizado Feb 2017) |  |
| NUEVO Modelo de Generacion de Tablas B1 B2 C1 C2 |  |
| Excel para Remitir Data Previa (Actualizado a Setiembre 2017) |  |
| Etiquetas Tablas Anexo1 (Actualizado Nov 2015) |  |

PASO 2

Preparar la Trama de datos según la estructura : MANUAL DE USUARIO

El archivo Excel para remitir data previa.xlsx contiene las 13 Tablas con Ejemplos y 13 Tablas en Blanco para que puedan consolidar la información que previamente ha sido consolidada en forma manual y/o producto de la sistematización de los sistemas y procesos intermedios de cada IPRESS o Institución

| | A | B | C | D | E | F | G | H | I | J | K | L | M |
|----|--|--------------|---------------|--------|----------------|---------|----------------|---------|----------------|---------|----------------|-------|-----|
| 1 | | | | | | | | | | | | | |
| 2 | RESOLUCION DE SUPERINTENDENCIA N° 092-2014-SUSALUD/S | | | | | | | | | | | | |
| 3 | | | | | | | | | | | | | |
| 4 | Reglamento para la Recolección, Transferencia y Difusión de Información de las Prestaciones de Salud Generadas por las Instituciones | | | | | | | | | | | | |
| 5 | Prestadoras de Servicios de Salud (IPRESS) y por las Unidades de Gestión de IPRESS (UGIPRESS) | | | | | | | | | | | | |
| 6 | | | | | | | | | | | | | |
| 7 | DISPOSICION COMPLEMENTARIA FINAL | | | | | | | | | | | | |
| 8 | UNICA.- Actualización del Manual y Anexos | | | | | | | | | | | | |
| 9 | | | | | | | | | | | | | |
| 10 | Las actualizaciones del Manual SETI-IPRESS y los anexos serán aprobados y publicados por la Intendencia de Investigación y Desarrollo, | | | | | | | | | | | | |
| 11 | dando cuenta al Superintendente. | | | | | | | | | | | | |
| 12 | | | | | | | | | | | | | |
| 13 | | | | | | | | | | | | | |
| 14 | RESOLUCION MINISTERIAL N° 704-2006/MINSA | | | | | | | | | | | | |
| 15 | ARTÍCULO 3° | | | | | | | | | | | | |
| 16 | DOCUMENTO TECNICO "CATALOGO DE UNIDADES PRODUCTORAS DE SERVICIOS EN LOS ESTABLECIMIENTOS DEL SECTOR SALUD" | | | | | | | | | | | | |
| 17 | | | | | | | | | | | | | |
| 18 | APLICABLE PARA LAS TRAMAS D1 HOSPITALIZACION, G PROCEDIMIENTOS ASI COMO PARA LA I REFERENCIAS | | | | | | | | | | | | |
| 19 | | | | | | | | | | | | | |
| 20 | | | | | | | | | | | | | |
| 21 | | | | | | | | | | | | | |
| 22 | | | | | | | | | | | | | |
| 23 | | | | | | | | | | | | | |
| 24 | | | | | | | | | | | | | |
| | | Normatividad | EjemploTabAgA | TabAgA | EjemploTabAgB1 | TabAgB1 | EjemploTabAgB2 | TabAgB2 | EjemploTabAgC1 | TabAgC1 | EjemploTabAgC2 | TabAg | ... |

PASO 2

Excel con data de ejemplo

[illegible]

Excel sin data

[illegible]

PASO 2

Preparar la Trama de datos según la estructura : MANUAL DE USUARIO

| | A | B | C | D | E | F | G | H | I | J |
|---|--------------------|---------------------|-----------------------|--------------|------------------|------------------|-------------------|-----------------|-----------------------|----------------------|
| 1 | Periodo de Reporte | Código de la IPRESS | Código de la UGIPRESS | Programación | Cirugías Mayores | Cirugías Menores | Horas Programadas | Horas Efectivas | Horas Acto Quirúrgico | Cirugías Suspendidas |
| 2 | 1 | 2 | 3 | 4 | 5 | 6 | 7 | 8 | 9 | 10 |
| 3 | 201607 | 00001234 | 00001234 | 01 | 663 | 64 | 1778 | 1598 | 1278,83 | 81 |
| 4 | 201607 | 00001234 | 00001234 | 02 | 187 | 15 | 0 | 318 | 214,11 | 0 |

EN INTERVENCIONES QUIRURGICAS PROGRAMADAS SE REALIZARON 663 CIRUGIAS MAYORES, 64 MENORES, EN 1778 HORAS PROGRAMADAS, DE LAS CUALES 1598 FUERON HORAS EFECTIVAS, Y DENTRO DE ESTAS 1278,83 FUERON HORAS ACTO QUIRURGICO Y SE SUSPENDIERON 81 INTERVENCIONES.

EN INTERVENCIONES QUIRURGICAS DE EMERGENCIA SE REALIZARON 187 CIRUGIAS MAYORES, 15 MENORES, EN 318 HORAS EFECTIVAS Y 214,11 HORAS ACTO QUIRURGICO.

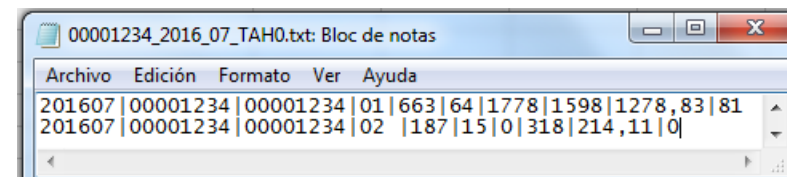
Entonces una vez registrado en cada celda la información correspondiente de las variables de esta tabla , debe posicionarse en la columna U y observar que se ha colocado una función de concatenación que permite unir los campos con los pipes solicitados entre los campos

U3

:

Función concatenar

COPIAR EN BLOCK DE NOTAS



Luego copiar el contenido de las celdas y pegarlos en el Block de Notas

PASO 2

Preparar la Trama de datos según la estructura : MANUAL DE USUARIO

| | A | B | C | D | E | F | G | H | I | J | T |
|----|--|---------------------|-----------------------|--------------|------------------|------------------|-------------------|-----------------|-----------------------|----------------------|-------|
| 1 | Periodo de Reporte | Código de la IPRESS | Código de la UGIPRESS | Programación | Cirugías Mayores | Cirugías Menores | Horas Programadas | Horas Efectivas | Horas Acto Quirúrgico | Cirugías Suspendidas | |
| 2 | 1 | 2 | 3 | 4 | 5 | 6 | 7 | 8 | 9 | 10 | COPIA |
| 3 | 201607 | 00001234 | 00001234 | 01 | 663 | 64 | 1778 | 1598 | 1278,83 | 81 | 20160 |
| 4 | 201607 | 00001234 | 00001234 | 02 | 187 | 15 | 0 | 318 | 214,11 | 0 | 20160 |
| 5 | | | | | | | | | | | |
| 6 | EN EL MES LA IPRESS 00001234 EN CENTRO QUIRURGICO | | | | | | | | | | |
| 7 | EN INTERVENCIONES QUIRURGICAS PROGRAMADAS | | | | | | | | | | |
| 8 | SE REALIZARON 663 CIRUGIAS MAYORES, 64 MENORES, 1778 HORAS PROGRAMADAS | | | | | | | | | | |
| 9 | 1598 HORAS EFECTIVAS, 1278,83 HORAS ACTO QUIRURGICO Y SE SUSPENDIERON 81 INTERVENCIONES | | | | | | | | | | |
| 10 | EN INTERVENCIONES QUIRURGICAS DE EMERGENCIA | | | | | | | | | | |
| 11 | SE REALIZARON 187 CIRUGIAS MAYORES, 15 MENORES, 318 HORAS EFECTIVAS Y 214,11 HORAS ACTO QUIRURGICO | | | | | | | | | | |
| 12 | | | | | | | | | | | |
| 13 | GRABAR ESTE ARCHIVO COMO 00001234_2016_07_TAH0.TXT | | | | | | | | | | |
| 14 | SOLO VALORES DE LAS FILAS REPORTADAS | | | | | | | | | | |
| 15 | SIN ESPACIOS EN BLANCO | | | | | | | | | | |
| 16 | SIN FILAS EN BLANCO ADICIONALES | | | | | | | | | | |
| 17 | SEPARADOS POR EL PIPE () ASCII 124 | | | | | | | | | | |
| 18 | FORMATO ANSI | | | | | | | | | | |

Importante

Generar a partir de esta tabla u otras bases de datos el archivo en texto cuyo nombre debe ser por ejemplo 00001234_2016_07_TAH0.TXT

PASO 3

Revisar si la trama a enviar corresponde a lo solicitado : MANUAL DE ESTRUCTURA DE TRAMAS

Tabla Agregada H

Reporte Consolidado de Producción Asistencial de Intervenciones

| N° | Nombre del Campo | Descripción y formato | Criterios de consistencia básicas a ser consideradas |
|----|-----------------------|--|---|
| 1 | Periodo de Reporte | Periodo de remisión de información a SUSALUD Formato: AAAAMM | C1. Debe ser una fecha válida Formato: AAAAMM |
| 2 | Código de la IPRESS | Código de IPRESS otorgado por SUSALUD Formato Texto | C1. El código debe estar en el registro de IPRESS |
| 3 | Código de la UGIPRESS | Código de UGIPRESS otorgado por SUSALUD Formato Texto | C1. El código debe estar en el registro de UGIPRESS C2. Si no tiene UGIPRESS se coloca el código de IPRESS |
| 4 | Programación | tipo de Cirugía según programación Cirugía Programada Cirugía de Emergencia Formato Texto | C1. Sólo debe contener uno de los valores definidos |
| 5 | Cirugías Mayores | Número Total Cirugías Mayores Realizadas Formato Número | C1. Número entero mayor o igual a cero y positivo, sin decimales |
| 6 | Cirugías Menores | Número de Cirugías Menores Realizadas Formato Número | C1. Número entero mayor o igual a cero y positivo, sin decimales |
| 7 | Horas Programadas | Número de Horas Programadas Formato Número | C1. Número entero mayor o igual a cero y positivo, sin decimales C2. Solo si el campo 4 es igual a 1 |
| 8 | Horas Efectivas | Número de Horas Efectivas Formato Número | C1. Número entero mayor o igual a cero y positivo, sin decimales solo si campo 4 =1 C2. Debe ser igual o menor al campo Horas Programadas solo si campo 4 =1 C3. Si campo4 =2 deben ser entero mayor o igual a cero |
| 9 | Horas Acto Quirúrgico | Número de Horas Acto Quirúrgico Formato Número | C1. Número entero mayor o igual a cero y positivo, con dos decimales (delimitados por la coma ,) C2. Debe ser menor al campo Horas Efectivas |
| 10 | Cirugías Suspendidas | Número de Cirugías Suspendidas Formato Número | C1. Número entero mayor o igual a cero y positivo, sin decimales solo si campo4 es igual a 1 C2. Solo si el campo 4 es igual a 2 debe ser cero |

1: El separador de campos es el pipe "|".

En caso de ser IPRESS

| Archivo | Edición | Formato | Ver | Ayuda |
|---------|----------|----------|-----|-----------------------------|
| 201607 | 00001234 | 00001234 | 01 | 663 64 1778 1598 1278,83 81 |
| 201607 | 00001234 | 00001234 | 02 | 187 15 0 318 214,11 0 |

En caso de ser Grupo IPRESS - UGIPRESS

| Archivo | Edición | Formato | Ver | Ayuda |
|---------|----------|----------|---------|---|
| 201805 | 00001455 | 10000052 | 1 | 603 50 1820 1148 1095,45 8 |
| 201805 | 00001457 | 10000052 | 1 | 453 40 1120 1041 1001,78 6 |
| 201805 | 00001460 | 10000052 | 1 | 703 45 1150 1102 1001,31 2 |
| 201805 | 00001456 | 10000052 | 2E_0001 | NE_0001 NE_0001 NE_0001 NE_0001 NE_0001 NE_0001 NE_0001 NE_0001 |
| 201805 | 00001457 | 10000052 | NE_0001 | NE_0001 NE_0001 NE_0001 NE_0001 NE_0001 NE_0001 NE_0001 NE_0001 |
| 201805 | 00001458 | 10000052 | NE_0001 | NE_0001 NE_0001 NE_0001 NE_0001 NE_0001 NE_0001 NE_0001 NE_0001 |

PASO 3

Revisar si la trama a enviar corresponde a lo solicitado : MANUAL DE ESTRUCTURA DE TRAMAS

EN CASO DE SER IPRESS

Estructura de Archivo a Remitir

00000456_2018_05_TAH0.TXT

Código de IPRESS Año Mes Tabla Extensión

En el caso que la IPRESS no realice ningún tipo de intervención quirúrgica o durante ese mes no se haya brindado ese tipo de actividad prestacional, la forma de preparar los datos será de esta manera:



Si la IPRESS no realiza intervenciones quirúrgicas

2018|00000456|00000456|NE_0001|NE_0001|NE_0001|NE_0001|NE_0001|NE_0001|NE_0001

Pero si la IPRESS regularmente reporta intervenciones quirúrgicas pero ese mes por algun motivo no hubo cirugías

2018|00000456|00000456|NE_0002|NE_0002|NE_0002|NE_0002|NE_0002|NE_0002|NE_0002

EN CASO DE SER UGIPRESS

Estructura de Archivo a Remitir

10000053_2018_05_TAH0.TXT

Código de UGIPRESS Año Mes Tabla Extensión

En el caso que la UGIPRESS no realice ningún tipo de intervención quirúrgica o durante ese mes no se haya brindado ese tipo de actividad prestacional, la forma de preparar los datos será de esta manera:



Si la UGIPRESS no realiza intervenciones quirúrgicas

2018|10000053|00000456|NE_0001|NE_0001|NE_0001|NE_0001|NE_0001|NE_0001|NE_0001

Pero si la UGIPRESS regularmente reporta intervenciones quirúrgicas pero ese mes por algun motivo no hubo cirugías

2018|10000053|00000456|NE_0002|NE_0002|NE_0002|NE_0002|NE_0002|NE_0002|NE_0002

Importante !!!

- Verificar que no haya espacios al final de cada fila
- Verificar que al final no haya una fila demás con espacios en blanco
- El carácter pipe (|) debe ser el Alt+124 de la Tabla ASCII
- El archivo TXT debe ser grabado en formato ANSI

PASO 4

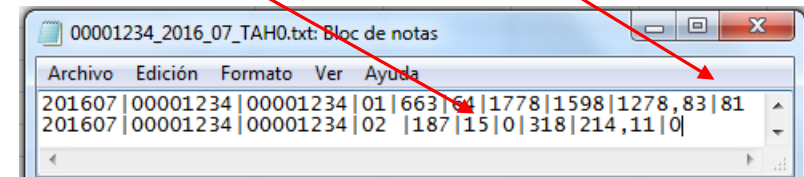
Validar la información a remitir antes de ser enviada garantizando su integridad, autenticidad y Calidad: RESPONSABLE DE CONTROL DE CALIDAD

| | A | B | C | D | E | F | G | H | I | J |
|---|--------------------|---------------------|-----------------------|--------------|------------------|------------------|-------------------|-----------------|-----------------------|----------------------|
| 1 | Periodo de Reporte | Código de la IPRESS | Código de la UGIPRESS | Programación | Cirugías Mayores | Cirugías Menores | Horas Programadas | Horas Efectivas | Horas Acto Quirúrgico | Cirugías Suspendidas |
| 2 | 1 | 2 | 3 | 4 | 5 | 6 | 7 | 8 | 9 | 10 |
| 3 | 201607 | 00001234 | 00001234 | 01 | 663 | 64 | 1778 | 1598 | 1278,83 | 81 |
| 4 | 201607 | 00001234 | 00001234 | 02 | 187 | 15 | 0 | 318 | 214,11 | 0 |

Ejemplo : Establecer mecanismos de supervisión y verificación (al momento de que el profesional de la salud certifique la veracidad de la información remitida) es decir que del total de cirugía programadas solo se suspendieron 81.

Así como aquellas 15 cirugías cuyos pacientes ingresaron por emergencia y que se catalogaron como procedimiento quirúrgico aplicado a patologías de baja complejidad cuya técnica quirúrgica requiere equipamiento específico y personal debidamente calificado y capacitado; de tal manera que se pueda garantizar validez, confiabilidad, integridad, autenticidad y calidad del contenido de la información a ser remitida

Luego que dicha información, previamente verificada y validada, por los mecanismos de supervisión masiva se evidencie en los archivos planos



PASO 5

Cargar las Tramas en el SETI IPRESS ON LINE : TUTORIAL PARA CARGAR LAS TRAMAS AL SETI IPRESS ONLINE

Ingresar con el usuario y contraseña que el Administrador WEB de su IPRESS le ha proporcionado

SUSALUD AYUDA

SISTEMA ELECTRÓNICO DE TRANSFERENCIA DE INFORMACIÓN DE IPRESS Y UNIDADES DE GESTIÓN DE IPRESS
SETI IPRESS V. 6.0

INICIE SU SESIÓN

USUARIO *

CONTRASEÑA *

¿Has olvidado tu contraseña?

Tutorial del Usuario Calendario de Remisión



Para proceder a cargar las tramas deberá seleccionar el signo + en el periodo obligado a remitir las 13 tramas

SUSALUD INICIO APROBAR RECTIFICACIÓN GESTIÓN DE CARGA EXTEMPORANEA CAMBIAR CONTRASEÑA CERRAR SESIÓN

Sistema Electrónico de Transferencia de Información de Ipress y Unidades de Gestión de Ipress
SETI IPRESS V. 6.0

LISTA DE PERIODO ANUAL: 2018

| Periodo | Mes | Enviar | A | B1 | B2 | C1 | C2 | D1 | D2 | E | F | G | H | I | J | Estado Final | Solicitud Rectificación | Aprobación Solicitud | Estado Solicitud | Reporte Envío |
|---------|------------|---------|---|----|----|----|----|----|----|---|---|---|---|---|---|--------------|-------------------------|----------------------|------------------|---------------|
| 201801 | ENERO | 01 - 14 | + | + | + | + | + | + | + | + | + | + | + | + | + | Enviado | Solicitar | | | |
| 201802 | FEBRERO | 01 - 14 | + | + | + | + | + | + | + | + | + | + | + | + | + | Enviado | Solicitar | | | |
| 201803 | MARZO | 01 - 30 | + | + | + | + | + | + | + | + | + | + | + | + | + | Enviado | Solicitar | | | |
| 201804 | ABRIL | 01 - 30 | + | + | + | + | + | + | + | + | + | + | + | + | + | Enviado | Solicitar | | | |
| 201805 | MAYO | 01 - 31 | + | + | + | + | + | + | + | + | + | + | + | + | + | Enviado | Solicitar | | | |
| 201806 | JUNIO | 01 - 21 | + | + | + | + | + | + | + | + | + | + | + | + | + | Enviado | Solicitar | | | |
| 201807 | JULIO | | + | + | + | + | + | + | + | + | + | + | + | + | + | Pendiente | | | | |
| 201808 | AGOSTO | | + | + | + | + | + | + | + | + | + | + | + | + | + | Pendiente | | | | |
| 201809 | SEPTIEMBRE | | + | + | + | + | + | + | + | + | + | + | + | + | + | Pendiente | | | | |
| 201810 | OCTUBRE | | + | + | + | + | + | + | + | + | + | + | + | + | + | Pendiente | | | | |
| 201811 | NOVIEMBRE | | + | + | + | + | + | + | + | + | + | + | + | + | + | Pendiente | | | | |
| 201812 | DICIEMBRE | | + | + | + | + | + | + | + | + | + | + | + | + | + | Pendiente | | | | |

PASO 5














Cargar las Tramas en el SETI IPRESS ON LINE : TUTORIAL PARA CARGAR LAS TRAMAS AL SETI IPRESS ONLINE

Sistema Electrónico de Transferencia de Información de Ipress y Unidades de Gestión de Ipress

SETI IPRESS V. 4.0

LISTA DE FORMATOS POR PERIODO: PERIODO CONTABLE: 2016 - JULIO IPRESS:

17/08/2016 12:58:09 p.m.

| C. FORMATO | DESCRIPCION DE FORMATO | TIPO FORMATO | PROCESO | (*)ACTIVIDAD NO PRESTACIONAL | ERROR | PROCESANDO |
|--|---|--------------|--|--|--------------------------|------------|
|  400 | Reporte de Recursos de Salud | TAA0 | <input type="button" value="Seleccionar archivo"/> Ningún archivo seleccionado | <input type="button" value="REGISTRAR"/> | <input type="checkbox"/> | |
|  401 | Reporte Consolidado de Producción Asistencial en Consulta Ambulatoria | TAB1 | <input type="button" value="Seleccionar archivo"/> Ningún archivo seleccionado | <input type="button" value="REGISTRAR"/> | <input type="checkbox"/> | |
|  402 | Reporte Consolidado de Morbilidad en Consulta Ambulatoria | TAB2 | <input type="button" value="Seleccionar archivo"/> Ningún archivo seleccionado | <input type="button" value="REGISTRAR"/> | <input type="checkbox"/> | |
|  403 | Reporte Consolidado de Producción Asistencial en Emergencia | TAC1 | <input type="button" value="Seleccionar archivo"/> Ningún archivo seleccionado | <input type="button" value="REGISTRAR"/> | <input type="checkbox"/> | |
|  404 | Reporte Consolidado de Morbilidad en Emergencia | TAC2 | <input type="button" value="Seleccionar archivo"/> Ningún archivo seleccionado | <input type="button" value="REGISTRAR"/> | <input type="checkbox"/> | |
|  405 | Reporte Consolidado de Producción Asistencial en Hospitalización | TAD1 | <input type="button" value="Seleccionar archivo"/> Ningún archivo seleccionado | <input type="button" value="REGISTRAR"/> | <input type="checkbox"/> | |
|  406 | Reporte Consolidado de Morbilidad en Hospitalización | TAD2 | <input type="button" value="Seleccionar archivo"/> Ningún archivo seleccionado | <input type="button" value="REGISTRAR"/> | <input type="checkbox"/> | |
|  407 | Reporte Consolidado de Partos | TAE0 | <input type="button" value="Seleccionar archivo"/> Ningún archivo seleccionado | <input type="button" value="REGISTRAR"/> | <input type="checkbox"/> | |
|  408 | Reporte Consolidado de Eventos bajo Vigilancia Institucional | TAF0 | <input type="button" value="Seleccionar archivo"/> Ningún archivo seleccionado | <input type="button" value="REGISTRAR"/> | <input type="checkbox"/> | |
|  409 | Reporte Consolidado de Producción Asistencial de Procedimientos | TAG0 | <input type="button" value="Seleccionar archivo"/> Ningún archivo seleccionado | <input type="button" value="REGISTRAR"/> | <input type="checkbox"/> | |
|  410 | Reporte Consolidado de Producción Asistencial de Intervenciones Quirúrgicas | TAH0 | <input type="button" value="Seleccionar archivo"/> Ningún archivo seleccionado | <input type="button" value="REGISTRAR"/> | <input type="checkbox"/> | |
|  411 | Referencias | TAI0 | <input type="button" value="Seleccionar archivo"/> Ningún archivo seleccionado | <input type="button" value="REGISTRAR"/> | <input type="checkbox"/> | |
|  412 | Reporte Consolidado de Programación Asistencial | TAJ0 | <input type="button" value="Seleccionar archivo"/> Ningún archivo seleccionado | <input type="button" value="REGISTRAR"/> | <input type="checkbox"/> | |

1° Seleccionar archivo
00001234_2016_07_TAH0.TXT

Luego Hacer Click en esta opción

(*)Actividad no Prestacional

NE_0001: Esta actividad no se realiza en esta IPRESS

NE_0002: Esta actividad en esta IPRESS no se realizo en dicho Periodo.

PASO 6

Verificar el contenido de las tramas cargadas: INFOSUSALUD RESPONSABLE DE CONTROL DE CALIDAD

Seleccionar la opción INFOSUSALUD IPRESS



The image shows a screenshot of the SUSALUD login page. At the top left is the SUSALUD logo. To the right is an orange header bar with the word "AYUDA" in white. Below the header, the main title reads "SISTEMA ELECTRÓNICO DE TRANSFERENCIA DE INFORMACIÓN DE IPRESS Y UNIDADES DE GESTIÓN DE IPRESS" with the version "SETI IPRESS V. 6.0" underneath. The login section is titled "INICIE SU SESIÓN" and contains two input fields: "USUARIO *" and "CONTRASEÑA *". Below these fields is a blue "INICIAR" button. A link "¿Has olvidado tu contraseña?" is positioned below the button. At the bottom of the login section are two links: "Tutorial del Usuario" (with a document icon) and "Calendario de Remisión" (with a calendar icon). To the right of the login form is a photograph of two healthcare professionals, a man and a woman, working at a desk with a computer. Below the login form is a navigation bar with three buttons: "INFOSUSALUD IPRESS", "MONITOREO IPRESS", and "ESTANDARES". The "INFOSUSALUD IPRESS" button is highlighted with a red dashed oval.

SUSALUD

AYUDA

SISTEMA ELECTRÓNICO DE TRANSFERENCIA DE INFORMACIÓN DE IPRESS Y UNIDADES DE GESTIÓN DE IPRESS

SETI IPRESS V. 6.0

INICIE SU SESIÓN

USUARIO *

CONTRASEÑA *

INICIAR

¿Has olvidado tu contraseña?

 Tutorial del Usuario

 Calendario de Remisión

INFOSUSALUD IPRESS **MONITOREO IPRESS** **ESTANDARES**



PASO 6

Verificar el contenido de las tramas cargadas: INFOSUSALUD RESPONSABLE DE CONTROL DE CALIDAD

Producción Asistencial en Intervenciones Quirúrgicas de las IPRESS

Lima – Lima – Jesus maria

SUPERINTENDENCIA NACIONAL DE SALUD
SISTEMA ELECTRÓNICO DE TRANSFERENCIA DE INFORMACIÓN
PRESTACIONAL DE LAS IPRESS Y UGIPRES SETI-IPRESS

Periodo
☒ Mensual

Año
2018 ▼

Mes
Julio ▼

| Región | Provincia | Distrito | Ugipress | Nombre de Ugipress | Ipress | Nombre de Ipress | Categoría | Sector |
|--------|-----------|-------------|----------|--------------------|----------|--|-----------|---------|
| LIMA | LIMA | JESUS MARIA | | | 00008720 | HOSPITAL NACIONAL EDGARDO REBAGLIATI MARTINS | III | ESSALUD |
| LIMA | LIMA | JESUS MARIA | | | 00010776 | TRAUMATOLOGIA Y ORTOPEDIA AYBAR & AS SAC | II | PRIVADO |
| LIMA | LIMA | JESUS MARIA | | | 00017173 | CLINICA DE MUJERES SAC | II | PRIVADO |
| LIMA | LIMA | JESUS MARIA | | | 00009089 | CLINICA INTEGRAL DE LA MUJER S.A.C. | II | PRIVADO |

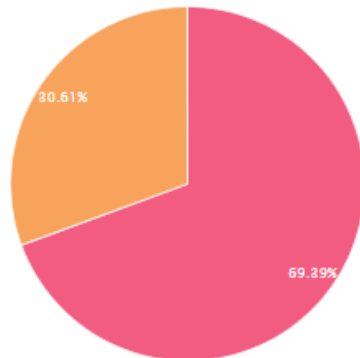
Información Correcta

| Cirugía Mayor | | Cirugía Menor | | Horas Programadas | | Horas Electivas | | Horas Acto Quirúrgico | | Cirugías Suspendidas | | Porcentaje de Intervenciones Quirúrgicas Suspendidas |
|---------------|---------------|---------------|---------------|-------------------|---------------|-----------------|---------------|-----------------------|---------------|----------------------|---------------|--|
| Electiva | de Emergencia | Electiva | de Emergencia | Electiva | de Emergencia | Electiva | de Emergencia | Electiva | de Emergencia | Electiva | de Emergencia | |
| 1809 | 798 | 212 | 87 | 4501 | | 4268 | 1513 | 3180.63 | 954.17 | 284 | | 14.05 |

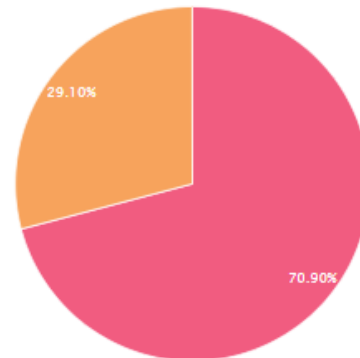
Nota:

- **Cirugías Mayores:** son los procedimientos quirúrgicos aplicados a patologías complejas cuya técnica quirúrgica requiere equipamiento sofisticado, especial, específico y personal altamente calificado y capacitado.
- **Cirugías Menores:** son los procedimientos quirúrgicos aplicados a patologías de baja complejidad cuya técnica quirúrgica requiere equipamiento específico y personal debidamente calificado y capacitado.
- **Horas Programadas para Intervenciones Quirúrgicas:** es el tiempo previsto para realizar un conjunto de intervenciones quirúrgicas en un periodo determinado.
- **Horas Electivas para Intervenciones Quirúrgicas:** es el tiempo real, en el cual se utilizan las salas de operaciones por cada intervención quirúrgica, se contabiliza desde el ingreso del paciente hasta su salida del centro quirúrgico.
- **Horas Acto Quirúrgico:** es el tiempo real que se cuenta desde que se empieza la intervención quirúrgica (incisión o inicio) hasta el momento que esta finaliza (suturación o fin).
- **Cirugías Suspendidas:** son las intervenciones quirúrgicas que inicialmente fueron programadas para una determinada fecha, pero que no se realizaron en la fecha inicialmente programada.

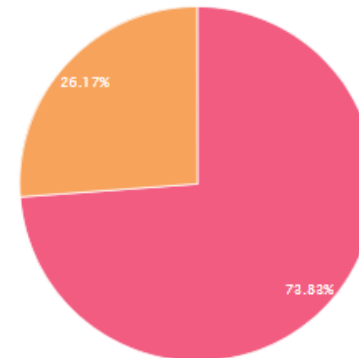
Cirugía Mayor



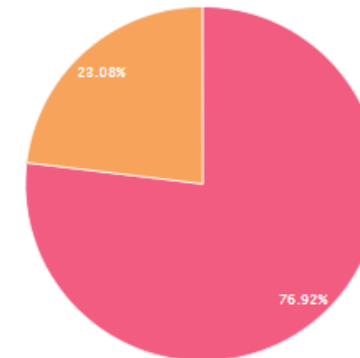
Cirugía Menor



Horas Electivas



Horas Acto Quirúrgico



PASO 6

Verificar el contenido de las tramas cargadas: INFOSUSALUD RESPONSABLE DE CONTROL DE CALIDAD

Nacional - Amazonas

Producción Asistencial en Intervenciones Quirúrgicas de las IPRESS
Amazonas

PERIODO Mensual AÑO 2016 MES Julio

SUPERINTENDENCIA NACIONAL DE SALUD
SISTEMA ELECTRÓNICO DE TRANSFERENCIA DE INFORMACIÓN
PRESTACIONAL DE LAS IPRESS Y UGIPRES SETI-IPRESS

| Región | Provincia | Distrito | IPRESS | Categoría | Sector |
|----------|-------------|--------------|---|-----------|-------------------|
| AMAZONAS | LUYA | OCALLI | OCALLI | I | GOBIERNO REGIONAL |
| AMAZONAS | CHACHAPOYAS | CHACHAPOYAS | HOSPITAL REGIONAL VIRGEN DE FATIMA | II | GOBIERNO REGIONAL |
| AMAZONAS | UTCUBAMBA | BACUA GRANDE | HOSPITAL I EL BUEN SAMARITANO | II | ESSALUD |
| AMAZONAS | BAGUA | BAGUA | HOSPITAL I HEROES DEL CENEP | II | ESSALUD |
| AMAZONAS | UTCUBAMBA | BACUA GRANDE | HOSPITAL DE APOYO I SANTIAGO APOSTOL DE UTCUBAMBA | II | GOBIERNO REGIONAL |

1 2

Información Incorrecta

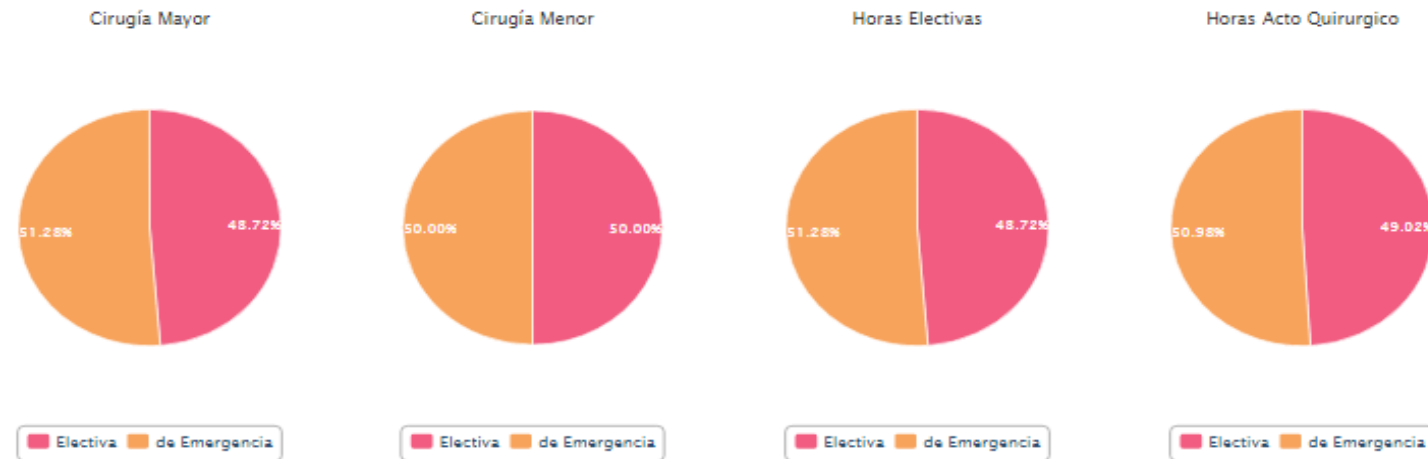
| Cirugía Mayor | | Cirugía Menor | | Horas Programadas | | Horas Electivas | | Horas Acto Quirúrgico | | Cirugías Suspendidas | |
|---------------|---------------|---------------|---------------|-------------------|---------------|-----------------|---------------|-----------------------|---------------|----------------------|---------------|
| Electiva | de Emergencia | Electiva | de Emergencia | Electiva | de Emergencia | Electiva | de Emergencia | Electiva | de Emergencia | Electiva | de Emergencia |
| 19 | 20 | 6 | 6 | 300 | | 38 | 40 | 25.00 | 26.00 | 0 | |

Exportar

Nota:

- **Cirugías Mayores:** son los procedimientos quirúrgicos aplicados a patologías complejas cuya técnica quirúrgica requiere equipamiento sofisticado, especial, específico y personal altamente calificado y capacitado.
- **Cirugías Menores:** son los procedimientos quirúrgicos aplicados a patologías de baja complejidad cuya técnica quirúrgica requiere equipamiento específico y personal debidamente calificado y capacitado.
- **Horas Programadas para Intervenciones Quirúrgicas:** es el tiempo previsto para realizar un conjunto de intervenciones quirúrgicas en un período determinado.
- **Horas Electivas para Intervenciones Quirúrgicas:** es el tiempo real, en el cual se utilizan las salas de operaciones por cada intervención quirúrgica, se contabiliza desde el ingreso del paciente hasta su salida del centro quirúrgico.
- **Horas Acto Quirúrgico:** es el tiempo real que se cuenta desde que se emplea la intervención quirúrgica (incisión o inicio) hasta el momento que esta finaliza (suturación o fin).
- **Cirugías Suspendidas:** son las intervenciones quirúrgicas que inicialmente fueron programadas para una determinada fecha, pero que no se realizaron en la fecha inicialmente programada.

Esta IPRESS informa 300 Horas programadas para cirugías electivas sin embargo de esas 300 horas solo fueron efectivas 38 horas .



PASO 6

Verificar el contenido de las tramas cargadas: INFOSUSALUD RESPONSABLE DE CONTROL DE CALIDAD

Nacional

Producción Asistencial en Intervenciones Quirúrgicas de las IPRESS

PERIODO Mensual AÑO 2015 MES Diciembre

REGION PROVINCIA DISTRITO IPRESS CATEGORIA SECTOR

| | | | | | |
|----------|----------|----------|---|-----|-------------------|
| LORETO | MAYNAS | PUNCHANA | HOSPITAL REGIONAL DE LORETO "FELIPE SANTIAGO ARRIOLA IGLESIAS" | III | GOBIERNO REGIONAL |
| JUNIN | HUANCAYO | HUANCAYO | HOSPITAL REGIONAL DOCENTE CLINICO QUIRURGICO DANIEL ALCIDES CARRION DE HUANCAYO | III | GOBIERNO REGIONAL |
| AREQUIPA | AREQUIPA | AREQUIPA | HOSPITAL REGIONAL HONORIO DELGADO ESPINOZA | III | GOBIERNO REGIONAL |
| AREQUIPA | AREQUIPA | AREQUIPA | HOSPITAL III COYENECHE | III | GOBIERNO REGIONAL |
| CUSCO | CUSCO | CUSCO | HOSPITAL DE APOYO DEPARTAMENTAL CUSCO | III | GOBIERNO REGIONAL |

1 2 3 4 5 6 7 8 9 10 11 12 13 14 15 16 17 18 19 20 21 22 23 24 25 26 27 28 29 30 31

Exportar

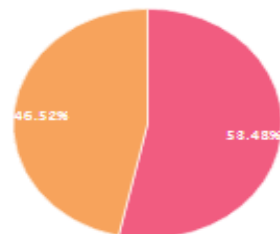
| Cirugía Mayor | | Cirugía Menor | | Horas Programadas | | Horas Electivas | | Horas Acto Quirúrgico | | Cirugías Suspendidas | |
|---------------|---------------|---------------|---------------|-------------------|---------------|-----------------|---------------|-----------------------|---------------|----------------------|---------------|
| Electiva | de Emergencia | Electiva | de Emergencia | Electiva | de Emergencia | Electiva | de Emergencia | Electiva | de Emergencia | Electiva | de Emergencia |
| 546 | 475 | 300 | 271 | 0 | | 0 | 0 | 0.00 | 0.00 | 93 | |

Nota:

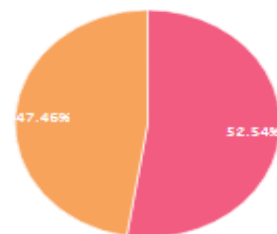
- **Cirugías Mayores:** son los procedimientos quirúrgicos aplicados a patologías complejas cuya técnica quirúrgica requiere equipamiento sofisticado, especial, específico y personal altamente calificado y capacitado.
- **Cirugías Menores:** son los procedimientos quirúrgicos aplicados a patologías de baja complejidad cuya técnica quirúrgica requiere equipamiento específico y personal debidamente calificado y capacitado.
- **Horas Programadas para Intervenciones Quirúrgicas:** es el tiempo previsto para realizar un conjunto de intervenciones quirúrgicas en un periodo determinado.
- **Horas Electivas para Intervenciones Quirúrgicas:** es el tiempo real, en el cual se utilizan las salas de operaciones por cada intervención quirúrgica, se contabiliza desde el ingreso del paciente hasta su salida de centro quirúrgico.
- **Horas Acto Quirúrgico:** es el tiempo real que se cuenta desde que se empieza la intervención quirúrgica (incisión o inicio) hasta el momento que esta finaliza (suturación o fin).
- **Cirugías Suspendidas:** son las intervenciones quirúrgicas que inicialmente fueron programadas para una determinada fecha, pero que no se realizaron en la fecha inicialmente programada.

Información Incorrecta

Cirugía Mayor



Cirugía Menor



Horas Electivas

Horas Acto Quirúrgico

Esta IPRESS informa valores de cero.

PASO 6

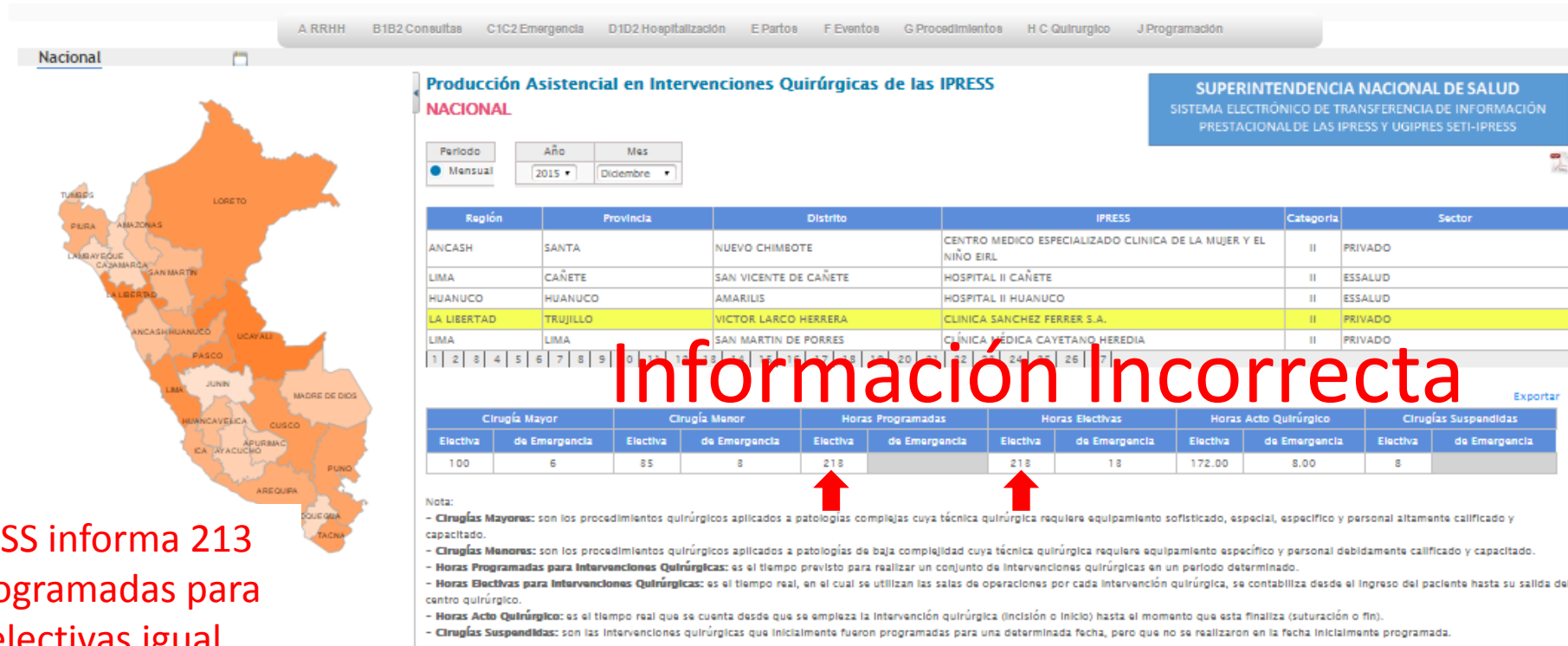
Verificar el contenido de las tramas cargadas: INFOSUSALUD RESPONSABLE DE CONTROL DE CALIDAD



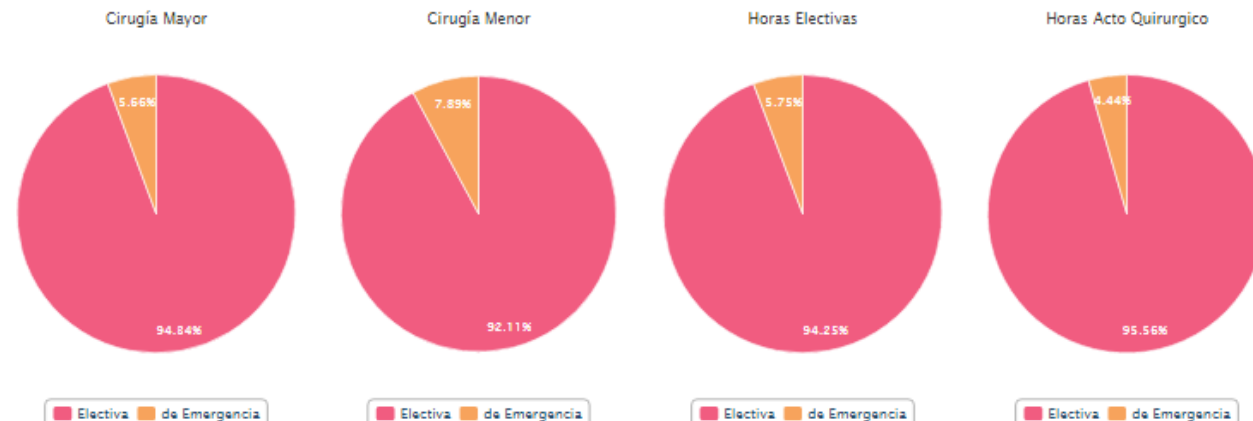
Esta IPRESS informa 1440 Horas programadas para cirugías electivas sin embargo de esas 1440 horas solo fueron efectivas 540 horas .

PASO 6

Verificar el contenido de las tramas cargadas: INFOSUSALUD RESPONSABLE DE CONTROL DE CALIDAD



Esta IPRESS informa 213 Horas programadas para cirugías electivas igual que las hora efectivas 213 .



PASO 6

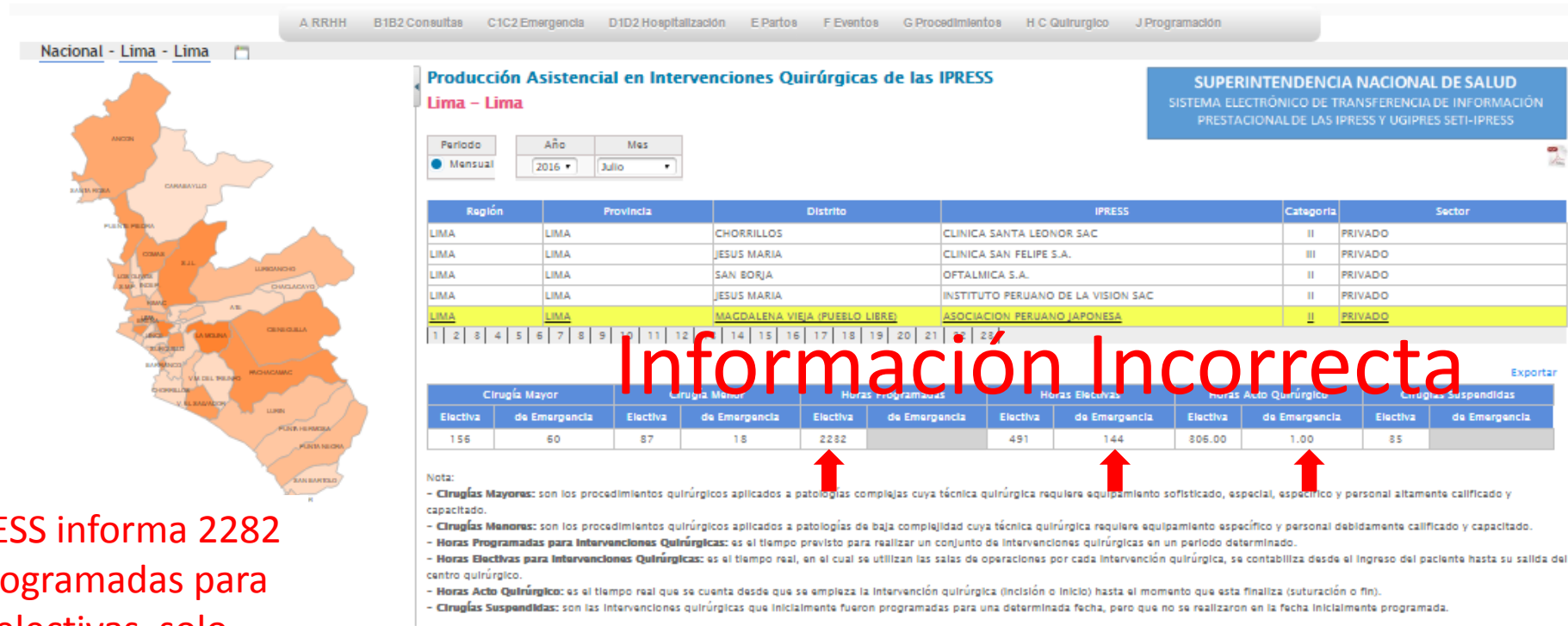
Verificar el contenido de las tramas cargadas: INFOSUSALUD RESPONSABLE DE CONTROL DE CALIDAD

Esta IPRESS informa en emergencia cero horas efectivas y cero horas acto quirúrgico.



PASO 6

Verificar el contenido de las tramas cargadas: INFOSUSALUD RESPONSABLE DE CONTROL DE CALIDAD



Esta IPRESS informa 2282 Horas programadas para cirugías electivas solo fueron efectivas 491 horas. Y de las Horas de Emergencia Horas efectivas informa 144 pero horas acto quirúrgico 1 hora.

