



SUSALUD

Superintendencia Nacional de Salud

Tabla G0

Reporte Consolidado de Procedimientos

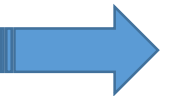
PASOS PARA PODER GENERAR Y REMITIR CORRECTAMENTE LAS 13 TRAMAS DEL SETI IPRESS

PASO 1



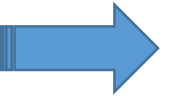
Analizar el contenido de lo que se va a enviar : GLOSARIO DE TERMINOS

PASO 2



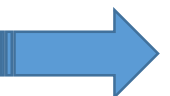
Preparar la Trama de datos según la estructura : MANUAL DE USUARIO

PASO 3



Revisar si la trama a enviar corresponde a lo solicitado : MANUAL DE ESTRUCTURA DE TRAMAS

PASO 4



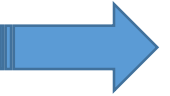
Validar la información a remitir antes de ser enviada garantizando su integridad, autenticidad y Calidad: RESPONSABLE DE CONTROL DE CALIDAD

PASO 5



Cargar las Tramas en el SETI IPRESS ON LINE : TUTORIAL PARA CARGAR LAS TRAMAS AL SETI IPRESS ONLINE

PASO 6



Verificar el contenido de las tramas cargadas: INFOSUSALUD RESPONSABLE DE CONTROL DE CALIDAD

PASO 1

Analizar el contenido de lo que se va a enviar : GLOSARIO DE TERMINOS

En esta tabla se consolidarán los registros de los principales procesos realizados con la atención del paciente: **Procedimientos de ayuda al diagnóstico Laboratorio, Diagnóstico por Imágenes, Procedimientos Quirúrgicos, Procedimientos Odontológicos, y otros según el Catálogo de Procedimientos Terapéuticos CPMS.**

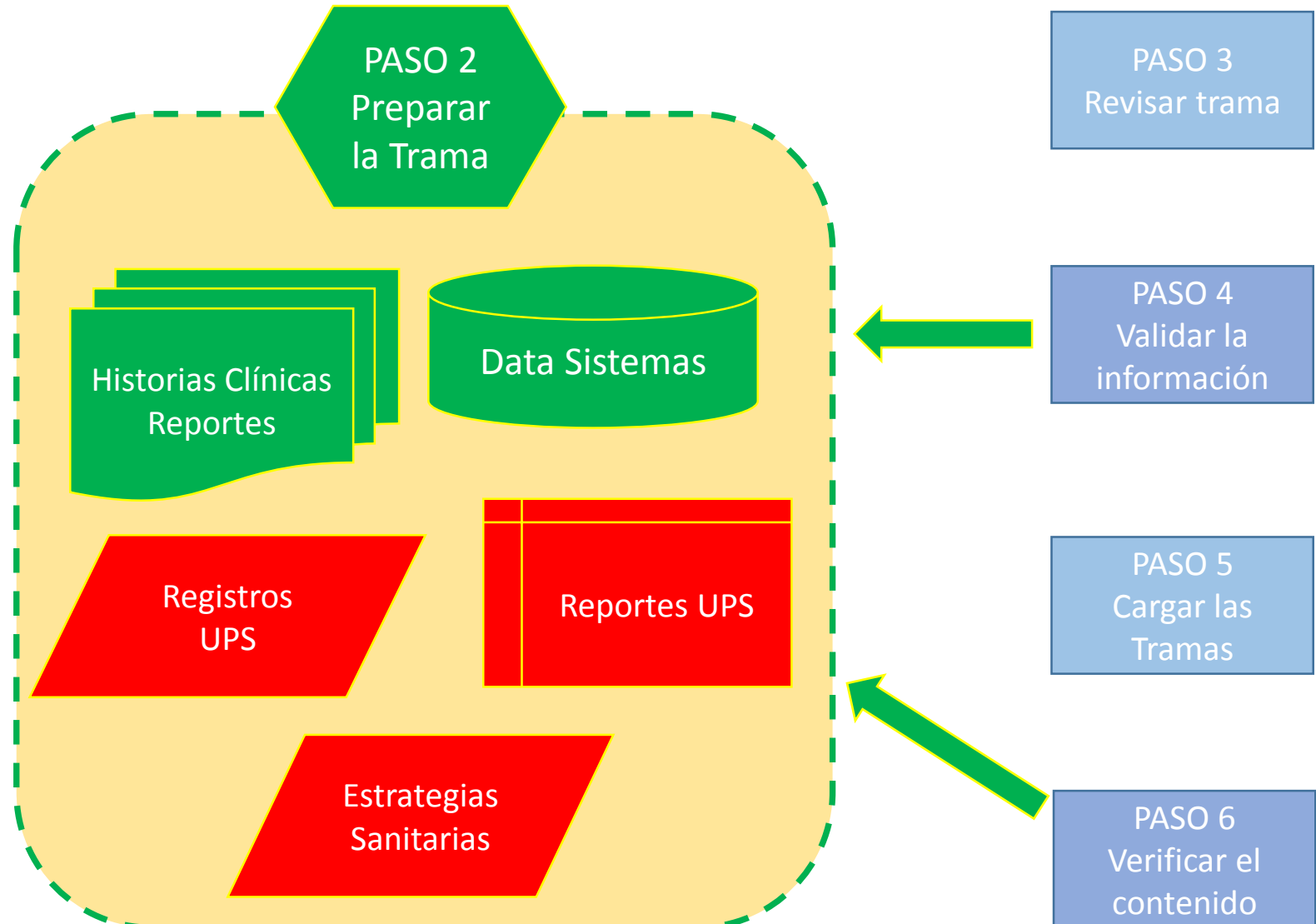


Se utilizará el **Código del Procedimiento realizado** (Diagnóstico Terapéutico) del Nomenclador CPT según identificador estándar de datos en salud N° 001, según el Decreto Supremo N° 024-2005-SA (02 de Enero del 2006) que Aprueba los Identificadores Estándar de Datos en Salud.

Consideraciones para la construcción y generación de la Tabla G0



- ✓ *Seleccionar las variables definidas de acuerdo al Glosario de términos.*
- ✓ *Los datos solicitados deben provenir de registros formales de cada IPRESS.*
- ✓ *Los registros pueden ser físicos o virtuales, los cuales posteriormente serán fiscalizados.*
- ✓ *Dichos registros una vez consolidados deberán garantizar validez, confiabilidad, integridad, autenticidad y calidad.*



PASO 2


Preparar la Trama de datos según la estructura : MANUAL DE USUARIO



- ☐ Verificar el registro del Procedimiento en la Historia Clínica del paciente.
- ☐ Verificar su registro en la UPS donde se produce el Procedimiento CPMS

Catalogo CPMS Numero de Procedimientos según Sección

Seccion Anestesiología	275
Subsección Abdomen Inferior	25
Subsección Abdomen Superior	14
Subsección Anestesia Obstétrica	10
Subsección antebrazo, muñeca y mano	11
Subsección brazo y codo	16
Subsección Cabeza	31
Subsección Columna Vertebral	12
Subsección Cuello	6
Subsección Debridación de Quemaduras	3
Subsección hombro y axila	14
Subsección Intratoracica	24
Subsección Otros Procedimientos	5
Subsección Pelvis	10
Subsección Perineo	26
Subsección pierna inferior	14
Subsección Pierna Superior	15
Subsección Procedimientos Radiológicos	12
Subsección rodilla, y área poplítea	16
Subsección Torax	11



Los procedimientos de la Sección Anestesiología deben estar relacionada directamente a las diferentes UPS donde se producen procedimientos de Anestesiología



PASO 2

Preparar la Trama de datos según la estructura : MANUAL DE USUARIO



- ☐ Verificar el registro del Procedimiento en la Historia Clínica del paciente.
- ☐ Verificar su registro en la UPS donde se produce el Procedimiento CPMS

Catalogo CPMS Numero de Procedimientos según Sección

Sección Cirugía	5651
Subsección Complicacion del embarazo : Aborto	6
Subsección Maternidad	46
Subsección Mediastino y Diafragma	14
Subsección Ojos y Anexos Oculares	278
Subsección Sistema Auditivo	87
Subsección Sistema Cardiovascular	594
Subsección Sistema Digestivo	785
Subsección Sistema Endocrino	30
Subsección Sistema Genital Femenino	215
Subsección Sistema Genital Masculino	143
Subsección Sistema Musculoesquelético	1560
Subsección Sistema Nervioso	475
Subsección Sistema Respiratorio	255
Subsección Sistema Tegumentario	376
Subsección Sistema Tegumentario - General	2
Subsección Sistema Urinario	312
Subsección Sistemas Linfático y Hemático	61
Otros	412

Los procedimientos de la Sección Cirugía debe estar relacionada directamente a las diferentes UPS donde se producen procedimientos de Cirugía



PASO 2

Preparar la Trama de datos según la estructura : MANUAL DE USUARIO



- ☐ Verificar el registro del Procedimiento en la Historia Clínica del paciente.
- ☐ Verificar su registro en la UPS donde se produce el Procedimiento CPMS

Catalogo CPMS Numero de Procedimientos según Sección

Sección Evaluacion y Manejo	29
Sección Medicina	910
Subsección de Terapia de Nutrición Médica	3
Subsección Administracion de inmunizaciones con vacunas/toxoides	4
Subsección Administración de Quimioterapia	21
Subsección Cardiovascular	103
Subsección Circunstancias especiales durante la anestesia	4
Subsección Diálisis	9
Subsección Endocrinología	2
Subsección Estudios Diagnósticos vasculares no invasivos	25
Subsección Evaluación / Pruebas del Sistema Nervioso Central (p.ej. Neurocogniti	17
Subsección Gastroenterología	17
Subsección Inmunoglobulinas	18
Subsección Inmunología Clínica y Alergia	24
Subsección Medicina Física y Rehabilitación	55
Subsección Neurología y Procedimientos Neuromusculares	81
Subsección Oftalmología	53
Subsección Otros servicios y procedimientos	11
Subsección Procedimientos Dermatológicos Especiales	13
Subsección Psiquiatría	15
Subsección Pulmonar	50
Subsección Retroalimentación	2
Subsección Servicios a distancia por personal no médico	6
Subsección Servicios Especiales de Otorrinolaringología	83
Subsección Servicios, procedimientos y reportes especiales	18
Subsección Vacunas, toxoides	63
Otros	213

Los procedimientos de las Secciones Evaluacion y manejo asi como Medicina deben estar relacionadas directamente a las diferentes UPS donde se producen estos procedimientos



PASO 2

Preparar la Trama de datos según la estructura : MANUAL DE USUARIO



- ❑ Verificar el registro del Procedimiento en la Historia Clínica del paciente.
- ❑ Verificar su registro en la UPS donde se produce el Procedimiento CPMS

Catalogo CPMS Numero de Procedimientos según Sección

Sección Odontología	43
Subsección Atención Preventiva en Odontología	6
Subsección Cirugía Oral	1
Subsección Endodoncia	16
Subsección Operatoria Odontológica	8
Subsección Otros Procedimientos Odontológicos	2
Subsección Periodoncia	2
Subsección Procedimientos de Diagnóstico	8
Sección Patología y Laboratorio	1392
Subsección Citopatología	38
Subsección Anatomía Patológica	16
Subsección Bioquímica	510
Subsección Estudios citogenéticos	24
Subsección Hematología y coagulación	98
Subsección Inmunología	222
Subsección Microbiología	200
Subsección Otros Procedimientos	11
Subsección Patología quirúrgica	38
Subsección Procedimientos de Medicina Reproductiva	35
Otros	200

Los procedimientos de la Sección Odontología debe estar relacionada directamente a las UPS de Odontología y Salud Oral

Los procedimientos de la Sección Patología y Laboratorio deben estar relacionada directamente a UPS de Patología y Laboratorio



PASO 2

Preparar la Trama de datos según la estructura : MANUAL DE USUARIO



- ☐ Verificar el registro del Procedimiento en la Historia Clínica del paciente.
- ☐ Verificar su registro en la UPS donde se produce el Procedimiento CPMS

Catalogo CPMS Numero de Procedimientos según Sección

Sección Radiología (incluye Medicina Nuclear y Diagnóstico por Ultrasonido)	680
Subsección Estudios de huesos y articulaciones	12
Subsección Guía radiológica	9
Subsección Medicina nuclear	122
Subsección Radiación en Oncología	70
Subsección Radiología Diagnóstica (Diagnóstico por Imágenes)	338
Subsección Seno, mamografía	9
Subsección Ultrasonido Diagnóstico	46
Subsección Ultrasonido diagnóstico/ terapéutico	17
Otros	57

Los procedimientos de la
Sección Radiología
deben estar relacionada
directamente a UPS de
Radiología



PASO 2

Preparar la Trama de datos según la estructura : MANUAL DE USUARIO

Tabla Agregada G

Reporte Consolidado de Producción Asistencial de Procedimientos

N°	Nombre del Campo	Descripción y formato	Criterios de consistencia básicas a ser consideradas
1	Periodo de Reporte	Periodo de remisión de información a SUSALUD Formato: AAAAMM	C1. Debe ser una fecha válida Formato: AAAAMM
2	Código de la IPRESS	Código de IPRESS otorgado por SUSALUD Formato Texto	C1. El código debe estar en el registro de IPRESS
3	Código de la UGIPRESS	Código de UGIPRESS otorgado por SUSALUD Formato Texto	C1. El código debe estar en el registro de UGIPRESS C2. Si existe UGIPRESS se coloca el código de IPRESS
4	Código del Procedimiento	Código del Procedimiento realizado (Diagnostico Terapeutico) Nomenclador CPT según identificador estándar de datos en salud N° 001, según el DS N° 024-2005-SA Formato Texto	C1. Solo debe contener uno de los valores definidos según sea el caso
5	Total Procedimientos	Número total de procedimientos Formato Número	C1. Número entero mayor o igual a cero y positivo, sin decimales
6	Servicio /Especialidad	Según Catalogo de Unidades Productoras de Servicios en los Establecimientos del Sector Salud" según Normatividad Vigente Formato Texto	C1. Sólo debe contener uno de los valores definidos en el Catalogo UPS.

1: El separador de campos es el pipe "|".

Revisar Catalogo CPMS implementado en la IPRESS

Revisar Verificar Implementación UPS en la IPRESS

PASO 2

Preparar la Trama de datos según la estructura : MANUAL DE USUARIO

Pueden utilizar el archivo Excel para remitir data previa la cual deben descárgala del link:

<http://portal.susalud.gob.pe/>



OPCION SETI IPRESS ON LINE
OPCION ESTANDARES
OPCION SETI IPRESS
BUSCAR
MANUALES

TABLAS Y TUTORIALES EN EXCEL



PASO 2

Preparar la Trama de datos según la estructura : MANUAL DE USUARIO

El archivo Excel para remitir data previa.xlsx contiene las 13 Tablas con Ejemplos y 13 Tablas en Blanco para que puedan consolidar la información que previamente ha sido consolidada en forma manual y/o producto de la sistematización de los sistemas y procesos intermedios de cada IPRESS o Institución

	A	B	C	D	E	F	G	H	I	J	K	L	M
1													
2	RESOLUCION DE SUPERINTENDENCIA N° 092-2014-SUSALUD/S												
3													
4	Reglamento para la Recolección, Transferencia y Difusión de Información de las Prestaciones de Salud Generadas por las Instituciones												
5	Prestadoras de Servicios de Salud (IPRESS) y por las Unidades de Gestión de IPRESS (UGIPRESS)												
6													
7	DISPOSICION COMPLEMENTARIA FINAL												
8	UNICA.- Actualización del Manual y Anexos												
9													
10	Las actualizaciones del Manual SETI-IPRESS y los anexos serán aprobados y publicados por la Intendencia de Investigación y Desarrollo,												
11	dando cuenta al Superintendente.												
12													
13													
14	RESOLUCION MINISTERIAL N° 704-2006/MINSA												
15	ARTÍCULO 3°												
16	DOCUMENTO TECNICO "CATALOGO DE UNIDADES PRODUCTORAS DE SERVICIOS EN LOS ESTABLECIMIENTOS DEL SECTOR SALUD"												
17													
18	APLICABLE PARA LAS TRAMAS D1 HOSPITALIZACION, G PROCEDIMIENTOS ASI COMO PARA LA I REFERENCIAS												
19													
20													
21													
22													
23													
24													
		Normatividad	EjemploTabAgA	TabAgA	EjemploTabAgB1	TabAgB1	EjemploTabAgB2	TabAgB2	EjemploTabAgC1	TabAgC1	EjemploTabAgC2	TabAg	...

PASO 2

Preparar la Trama de datos según la estructura : MANUAL DE USUARIO

Excel con data de ejemplo

	A	B	C	D	E	F
1	Periodo de Reporte	Código de la IPRESS	Código de la UGIPRESS	Código del Procedimiento	Total Procedimientos	Servicio /Especialidad Catalogo UPS
2	1	2	3	4	5	6
3	201607	00001234	00001234	44602	428	040000
4	201607	00001234	00001234	43211	12	220301
5	201607	00001234	00001234	01474	157	220302
6	201607	00001234	00001234	01714	96	220303
7	201607	00001234	00001234	47381	157	220304
8	201607	00001234	00001234	61517	123	220305
9	201607	00001234	00001234	77615	448	220400
10	201607	00001234	00001234	83088	835	220500
11	201607	00001234	00001234	86155	86	220601

Excel sin data

	A	B	C	D	E	F	T	U
1	Periodo de Reporte	Código de la IPRESS	Código de la UGIPRESS	Código del Procedimiento	Total Procedimientos	Servicio /Especialidad Catalogo UPS		
2	1	2	3	4	5	6		COPIAR EN BLOCK DE NOTAS
3								
4								
5								
6								
7								
8								
9								
10								
11								
12								
13								
14								
15								
16								

PASO 2

Preparar la Trama de datos según la estructura : MANUAL DE USUARIO

	A	B	C	D	E	F
1	Periodo de Reporte	Código de la IPRESS	Código de la UGIPRESS	Código del Procedimiento	Total Procedimientos	Servicio /Especialidad Catalogo UPS
2	1	2	3	4	5	6
3	201607	00001234	00001234	44602	428	040000
4	201607	00001234	00001234	43211	12	220301
5	201607	00001234	00001234	01474	157	220302
6	201607	00001234	00001234	01714	96	220303

428 Suturas de perforación simple de intestino delgado (enterorrafia) por úlcera perforada, divertículo, herida, lesión o ruptura; perforación única (CPMS 44602) EN LA UPS 040000 CENTRO QUIRÚRGICO Y ANESTESIOLOGÍA

Entonces una vez registrado en cada celda la información correspondiente de las variables de esta tabla , debe posicionarse en la columna U y observar que se ha colocado una función de concatenación que permite unir los campos con los pipes solicitados entre los campos

	A	B	C	D	E	F	G	T	U
1	Periodo de Reporte	Código de la IPRESS	Código de la UGIPRESS	Código del Procedimiento	Total Procedimientos	Servicio /Especialidad Catalogo UPS			
2	1	2	3	4	5	6			
3	201607	00001234	00001234	44602	428	040000			201607 00001234 00001234 44602 428 040000
4	201607	00001234	00001234	43211	12	220301			201607 00001234 00001234 43211 12 220301
5	201607	00001234	00001234	01474	157	220302			201607 00001234 00001234 01474 157 220302
6	201607	00001234	00001234	01714	96	220303			201607 00001234 00001234 01714 96 220303
7	201607	00001234	00001234	47381	157	220304			201607 00001234 00001234 47381 157 220304
8	201607	00001234	00001234	61517	123	220305			201607 00001234 00001234 61517 123 220305
9	201607	00001234	00001234	77615	448	220400			201607 00001234 00001234 77615 448 220400
10	201607	00001234	00001234	83088	835	220500			201607 00001234 00001234 83088 835 220500

Función concatenar

COPIAR EN BLOCK DE NOTAS

Luego copiar el contenido de las celdas y pegarlos en el Block de Notas

00001234_2016_07_TAG0.txt: Bloc de notas

Archivo	Edición	Formato	Ver	Ayuda
201607	00001234	00001234	44602	428 040000
201607	00001234	00001234	43211	12 220301
201607	00001234	00001234	01474	157 220302
201607	00001234	00001234	01714	96 220303
201607	00001234	00001234	47381	157 220304
201607	00001234	00001234	61517	123 220305

PASO 2

Preparar la Trama de datos según la estructura : MANUAL DE USUARIO

	A	B	C	D	E	F	G	H	I	J	K	L	M	N
1	Periodo de Reporte	Código de la IPRESS	Código de la UGIPRESS	Código del Procedimiento	Total Procedimientos	Servicio /Especialidad Catalogo UPS								
2	1	2	3	4	5	6		EN EL MES LA IPRESS 00001234 SE REALIZARON LOS SIGUIENTES PROCEDIMIENTOS						
3	201607	00001234	00001234	44602	428	040000		428 Suturas de perforación simple de intestino delgado (enterorrafia)						
4	201607	00001234	00001234	43211	12	220301		por úlcera perforada, divertículo, herida, lesión o ruptura; perforación única (CPMS 44602)						
5	201607	00001234	00001234	01474	157	220302		EN LA UPS 040000 CENTRO QUIRÚRGICO Y ANESTESIOLOGÍA						
6	201607	00001234	00001234	01714	96	220303								
7	201607	00001234	00001234	47381	157	220304								
8	201607	00001234	00001234	61517	123	220305								
9	201607	00001234	00001234	77615	448	220400								
10	201607	00001234	00001234	83088	835	220500								
11	201607	00001234	00001234	86155	86	220601								
12	201607	00001234	00001234	88372	32	220602								
13	201607	00001234	00001234	92341	198	240100								
14	201607	00001234	00001234	92354	47	240200								
15	201607	00001234	00001234	96367	459	240300								
16	201607	00001234	00001234	96371	45	240400								
17														

GRABAR ESTE ARCHIVO COMO

00001234_2017_07_TAG0.TXT (VER COLUMNA U3)

SOLO VALORES DE LAS FILAS REPORTADAS

SIN ESPACIOS EN BLANCO

SIN FILAS EN BLANCO ADICIONALES

SEPARADOS POR EL PIPE (|) ASCII 124

FORMATO ANSI

Importante

Generar a partir de esta tabla u otras bases de datos el archivo en texto cuyo nombre debe ser por ejemplo 00001234_2016_07_TAG0.TXT

PASO 3

Revisar si la trama a enviar corresponde a lo solicitado : MANUAL DE ESTRUCTURA DE TRAMAS

En caso de ser IPRESS

Tabla Agregada G

Reporte Consolidado de Producción Asistencial de Procedimientos

N°	Nombre del Campo	Descripción y formato	Criterios de consistencia básicas a ser consideradas
1	Periodo de Reporte	Periodo de remisión de información a SUSALUD Formato: AAAAMM	C1. Debe ser una fecha válida Formato: AAAAMM
2	Código de la IPRESS	Código de IPRESS otorgado por SUSALUD Formato Texto	C1. El código debe estar en el registro de IPRESS
3	Código de la UGIPRESS	Código de UGIPRESS otorgado por SUSALUD Formato Texto	C1. El código debe estar en el registro de UGIPRESS C2. Si no tiene UGIPRESS se coloca el codigo de IPRESS
4	Codigo del Procedimiento	Código del Procedimiento realizado (Diagnostico Terapeutico) Nomenclador CPT según identificador estándar de datos en salud N° 001, según el DS N° 024-2005-SA Formato Texto	C1. Solo debe contener uno de los valores definidos según sea el caso
5	Total Procedimientos	Número total de procedimientos Formato Número	C1. Número entero mayor o igual a cero y positivo, sin decimales
6	Servicio /Especialidad	Según Catalogo de Unidades Productoras de Servicios en los Establecimientos del Sector Salud" según Normatividad Vigente Formato Texto	C1. Sólo debe contener uno de los valores definidos en el Catalogo UPS.

1: El separador de campos es el pipe "|".

00001234_2016_07_TAG0.txt: Bloc de notas

Archivo	Edición	Formato	Ver	Ayuda
201607	00001234	00001234	44602	428 040000
201607	00001234	00001234	43211	12 220301
201607	00001234	00001234	01474	157 220302
201607	00001234	00001234	01714	96 220303
201607	00001234	00001234	47381	157 220304
201607	00001234	00001234	61517	123 220305

En caso de ser Grupo IPRESS - UGIPRESS

10000094_2018_03_TAG0.txt: Bloc de notas

Archivo	Edición	Formato	Ver	Ayuda
201803	00003576	10000094	59025	12 221600
201803	00003576	10000094	59430	32 221600
201803	00003576	10000094	59430	2 221600
201803	00003576	10000094	59430	2 222400
201803	00003576	10000094	76805	21 221600
201803	00003576	10000094	76805	83 221600
201803	00003576	10000094	76811	3 221600
201803	00003576	10000094	81005	344 150000
201803	00003576	10000094	82042	144 150000
201803	00003576	10000094	82044	8 221600
201803	00003576	10000094	82044	162 221600
201803	00003576	10000094	82247	112 150000

PASO 3

Revisar si la trama a enviar corresponde a lo solicitado : MANUAL DE ESTRUCTURA DE TRAMAS

EN CASO DE SER IPRESS

Estructura de Archivo a Remitir

00000456_2018_05_TAG0.TXT

Código de IPRESS Año Mes Tabla Extensión

En el caso que la IPRESS no presenta o atiende procedimientos durante ese mes no se haya brindado ese tipo de actividad prestacional la forma de preparar los datos será de esta forma :



Si la IPRESS no brinda procedimientos

2018|00000456|00000456|NE_0001|NE_0001|NE_0001

Pero si la IPRESS regularmente reporta procedimientos pero ese mes por algun motivo no hubo procedimiento alguno

2018|00000456|00000456|NE_0002|NE_0002|NE_0002

EN CASO DE SER UGIPRESS

Estructura de Archivo a Remitir

10000053_2018_05_TAG0.TXT

Código de UGIPRESS Año Mes Tabla Extensión

En el caso que la UGIPRESS no presenta o atiende procedimientos durante ese mes no se haya brindado ese tipo de actividad prestacional la forma de preparar los datos será de esta forma :



Si la UGIPRESS no brinda procedimientos

2018|10000053|00000456|NE_0001|NE_0001|NE_0001

Pero si la UGIPRESS regularmente reporta procedimientos pero ese mes por algun motivo no hubo procedimiento alguno

2018|10000053|00000456|NE_0002|NE_0002|NE_0002

Importante !!!

- Verificar que no haya espacios al final de cada fila
- Verificar que al final no haya una fila demás con espacios en blanco
- El carácter pipe (|) debe ser el Alt+124 de la Tabla ASCII
- El archivo TXT debe ser grabado en formato ANSI

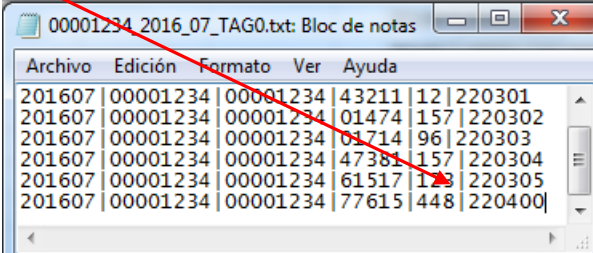
PASO 4

Validar la información a remitir antes de ser enviada garantizando su integridad, autenticidad y Calidad: RESPONSABLE DE CONTROL DE CALIDAD

	A	B	C	D	E	F
	Periodo de Reporte	Código de la IPRESS	Código de la UGIPRESS	Código del Procedimiento	Total Procedimientos	Servicio /Especialidad Catalogo UPS
1						
2	1	2	3	4	5	6
3	201607	00001234	00001234	44602	428	040000
4	201607	00001234	00001234	43211	12	220301
5	201607	00001234	00001234	01474	157	220302
6	201607	00001234	00001234	01714	96	220303
7	201607	00001234	00001234	47381	157	220304
8	201607	00001234	00001234	61517	123	220305
9	201607	00001234	00001234	77615	448	220400
10	201607	00001234	00001234	83088	835	220500
11	201607	00001234	00001234	86155	86	220601
12	201607	00001234	00001234	88372	32	220602
13	201607	00001234	00001234	92341	198	240100
14	201607	00001234	00001234	92354	47	240200
15	201607	00001234	00001234	96367	459	240300
16	201607	00001234	00001234	96371	45	240400
17						

Ejemplo : Establecer mecanismos de supervisión y verificación (al momento de que el profesional de la salud certifique la veracidad del procedimiento realizado) es decir que efectivamente se realizaron 448 Hipertermia generada por sondas intersticiales; más de 5 aplicadores intersticiales (CPMS 77615) en la UPS Consulta Externa Cirugía de Mama (UPS 220400); de tal manera que se pueda garantizar validez, confiabilidad, integridad, autenticidad y calidad del contenido de la información a ser remitida

Luego que dicha información, previamente verificada y validada, por los mecanismos de supervisión masiva se evidencie en los archivos planos



Archivo	Edición	Formato	Ver	Ayuda
201607	00001234	00001234	43211	12 220301
201607	00001234	00001234	01474	157 220302
201607	00001234	00001234	01714	96 220303
201607	00001234	00001234	47381	157 220304
201607	00001234	00001234	61517	123 220305
201607	00001234	00001234	77615	448 220400

PASO 5

Cargar las Tramas en el SETI IPRESS ON LINE : TUTORIAL PARA CARGAR LAS TRAMAS AL SETI IPRESS ONLINE

Ingresar con el usuario y contraseña que el Administrador WEB de su IPRESS le ha proporcionado

SUSALUD AYUDA

SISTEMA ELECTRÓNICO DE TRANSFERENCIA DE INFORMACIÓN DE IPRESS Y UNIDADES DE GESTIÓN DE IPRESS
SETI IPRESS V. 6.0

INICIE SU SESIÓN

USUARIO *

CONTRASEÑA *

¿Has olvidado tu contraseña?

Tutorial del Usuario Calendario de Remisión



Para proceder a cargar las tramas deberá seleccionar el signo + en el periodo obligado a remitir las 13 tramas

SUSALUD INICIO APROBAR RECTIFICACIÓN GESTIÓN DE CARGA EXTEMPORANEA CAMBIAR CONTRASEÑA CERRAR SESIÓN

Sistema Electrónico de Transferencia de Información de Ipress y Unidades de Gestión de Ipress
SETI IPRESS V. 6.0

LISTA DE PERIODO ANUAL: 2018

Periodo	Mes	Enviar	A	B1	B2	C1	C2	D1	D2	E	F	G	H	I	J	Estado Final	Solicitud Rectificación	Aprobación Solicitud	Estado Solicitud	Reporte Envío
201801	ENERO	01 - 14	+	+	+	+	+	+	+	+	+	+	+	+	+	Enviado	Solicitar			
201802	FEBRERO	01 - 14	+	+	+	+	+	+	+	+	+	+	+	+	+	Enviado	Solicitar			
201803	MARZO	01 - 30	+	+	+	+	+	+	+	+	+	+	+	+	+	Enviado	Solicitar			
201804	ABRIL	01 - 30	+	+	+	+	+	+	+	+	+	+	+	+	+	Enviado	Solicitar			
201805	MAYO	01 - 31	+	+	+	+	+	+	+	+	+	+	+	+	+	Enviado	Solicitar			
201806	JUNIO	01 - 21	+	+	+	+	+	+	+	+	+	+	+	+	+	Enviado	Solicitar			
201807	JULIO		+	+	+	+	+	+	+	+	+	+	+	+	+	Pendiente				
201808	AGOSTO		+	+	+	+	+	+	+	+	+	+	+	+	+	Pendiente				
201809	SEPTIEMBRE		+	+	+	+	+	+	+	+	+	+	+	+	+	Pendiente				
201810	OCTUBRE		+	+	+	+	+	+	+	+	+	+	+	+	+	Pendiente				
201811	NOVIEMBRE		+	+	+	+	+	+	+	+	+	+	+	+	+	Pendiente				
201812	DICIEMBRE		+	+	+	+	+	+	+	+	+	+	+	+	+	Pendiente				

PASO 5














Cargar las Tramas en el SETI IPRESS ON LINE : TUTORIAL PARA CARGAR LAS TRAMAS AL SETI IPRESS ONLINE

Sistema Electrónico de Transferencia de Información de Ipress y Unidades de Gestión de Ipress

SETI IPRESS V. 4.0

LISTA DE FORMATOS POR PERIODO: **PERIODO CONTABLE : 2016 - JULIO IPRESS**

17/08/2016 12:58:09 p.m.

C. FORMATO	DESCRIPCION DE FORMATO	TIPO FORMATO	PROCESO	(*)ACTIVIDAD NO PRESTACIONAL	ERROR	PROCESANDO
 400	Reporte de Recursos de Salud	TAA0	<input type="button" value="Seleccionar archivo"/> Ningún archivo seleccionado	<input type="button" value="REGISTRAR"/>	<input type="checkbox"/>	
 401	Reporte Consolidado de Producción Asistencial en Consulta Ambulatoria	TAB1	<input type="button" value="Seleccionar archivo"/> Ningún archivo seleccionado	<input type="button" value="REGISTRAR"/>	<input type="checkbox"/>	
 402	Reporte Consolidado de Morbilidad en Consulta Ambulatoria	TAB2	<input type="button" value="Seleccionar archivo"/> Ningún archivo seleccionado	<input type="button" value="REGISTRAR"/>	<input type="checkbox"/>	
 403	Reporte Consolidado de Producción Asistencial en Emergencia	TAC1	<input type="button" value="Seleccionar archivo"/> Ningún archivo seleccionado	<input type="button" value="REGISTRAR"/>	<input type="checkbox"/>	
 404	Reporte Consolidado de Morbilidad en Emergencia	TAC2	<input type="button" value="Seleccionar archivo"/> Ningún archivo seleccionado	<input type="button" value="REGISTRAR"/>	<input type="checkbox"/>	
 405	Reporte Consolidado de Producción Asistencial en Hospitalización	TAD1	<input type="button" value="Seleccionar archivo"/> Ningún archivo seleccionado	<input type="button" value="REGISTRAR"/>	<input type="checkbox"/>	
 406	Reporte Consolidado de Morbilidad en Hospitalización	TAD2	<input type="button" value="Seleccionar archivo"/> Ningún archivo seleccionado	<input type="button" value="REGISTRAR"/>	<input type="checkbox"/>	
 407	Reporte Consolidado de Partos	TAE0	<input type="button" value="Seleccionar archivo"/> Ningún archivo seleccionado	<input type="button" value="REGISTRAR"/>	<input type="checkbox"/>	
 408	Reporte Consolidado de Eventos bajo Vigilancia Institucional	TAF0	<input type="button" value="Seleccionar archivo"/> Ningún archivo seleccionado	<input type="button" value="REGISTRAR"/>	<input type="checkbox"/>	
 409	Reporte Consolidado de Producción Asistencial de Procedimientos	TAG0	<input type="button" value="Seleccionar archivo"/> Ningún archivo seleccionado	<input type="button" value="REGISTRAR"/>	<input type="checkbox"/>	
 410	Reporte Consolidado de Producción Asistencial de Intervenciones Quirúrgicas	TAH0	<input type="button" value="Seleccionar archivo"/> Ningún archivo seleccionado	<input type="button" value="REGISTRAR"/>	<input type="checkbox"/>	
 411	Referencias	TAI0	<input type="button" value="Seleccionar archivo"/> Ningún archivo seleccionado	<input type="button" value="REGISTRAR"/>	<input type="checkbox"/>	
 412	Reporte Consolidado de Programación Asistencial	TAJ0	<input type="button" value="Seleccionar archivo"/> Ningún archivo seleccionado	<input type="button" value="REGISTRAR"/>	<input type="checkbox"/>	

1° Seleccionar archivo
00001234_2016_07_TAG0.TXT

Luego Hacer Click en esta opción

(*)Actividad no Prestacional

NE_0001: Esta actividad no se realiza en esta IPRESS

NE_0002: Esta actividad en esta IPRESS no se realiza en dicho Periodo.

PASO 6

Verificar el contenido de las tramas cargadas: INFOSUSALUD RESPONSABLE DE CONTROL DE CALIDAD

Seleccionar la opción INFOSUSALUD IPRESS

AYUDA

SISTEMA ELECTRÓNICO DE TRANSFERENCIA DE INFORMACIÓN DE IPRESS Y UNIDADES DE GESTIÓN DE IPRESS
SETI IPRESS V. 6.0

INICIE SU SESIÓN

USUARIO *

CONTRASEÑA *

INICIAR

[¿Has olvidado tu contraseña?](#)

[Tutorial del Usuario](#)

[Calendario de Remisión](#)



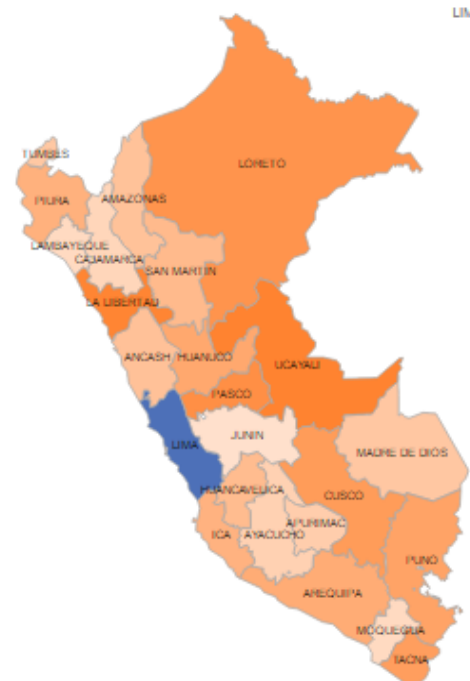
INFOSUSALUD IPRESS **MONITOREO IPRESS** **ESTANDARES**

PASO 6

Verificar el contenido de las tramas cargadas: INFOSUSALUD RESPONSABLE DE CONTROL DE CALIDAD

A RRHH B1B2 Consultas C1C2 Emergencia D1D2 Hospitalización E Partos F Eventos G Procedimientos H C Quirúrgico J Programación

Nacional



Producción Asistencial de Procedimientos por IPRESS NACIONAL

SUPERINTENDENCIA NACIONAL DE SALUD
SISTEMA ELECTRÓNICO DE TRANSFERENCIA DE INFORMACIÓN
PRESTACIONAL DE LAS IPRESS Y UGIPRES SETI-IPRESS

Periodo: ☒ Mensual
Año: 2016 Mes: Julio

Región	Provincia	Distrito	IPRESS	Categoría	Sector
LA LIBERTAD	TRUJILLO	EL PORVENIR	POLICLINICO EL PORVENIR	II	ESSALUD
LIMA	LIMA	PUENTE PIEDRA	HOSPITAL CARLOS LANFRANCO LA HOZ	II	IGSS
LA LIBERTAD	TRUJILLO	TRUJILLO	CLINICA CAMINO REAL	II	PRIVADO
CALLAO	CALLAO	BELLAVISTA	HOSPITAL DE REHABILITACION DEL CALLAO	II	GOBIERNO REGIONAL
ICA	ICA	ICA	SAN VICENTE	II	PRIVADO

Información correcta

Procedimientos

Exportar

Especialidad/Servicio	CPT	Procedimiento Terapeuticos - CPT 2014	Cantidad
REHABILITACIÓN TRAUMATOLÓGICA Y OCUPACIONAL	97129	Procedimiento terapéutico que no aparece en la lista (especifique)	7413
REHABILITACIÓN SIST. LOCOMOTOR	97535	Entrenamiento para auto-cuidado y manejo en el hogar (ej actividades cotidianas (ADL)) y entrenamiento compensatorio, preparación de comidas, procedimientos de seguridad, e instrucciones para usar dispositivos /equipos de adaptación empleados para la asistencia), contacto directo uno a uno, cada 15 minutos	4261
REHABILITACIÓN TRAUMATOLÓGICA Y OCUPACIONAL	97010	Aplicación de modalidad de terapia física a 1 o más áreas; compresas calientes o frías	3242
REHABILITACIÓN OTRAS MINUSVALÍAS Y DISCAPACIDADES	97532	Desarrollo de habilidades cognitivas para mejorar la atención, memoria, resolución de problemas, (incuye entrenamiento compensatorio), contacto directo con el paciente (cara a cara), cada 15 minutos.	2886
REHABILITACIÓN PEDIÁTRICA	92507	Tratamiento de enfermedad del habla, lenguaje, voz, comunicación y/o procesamiento auditivo; individual	2819
REHABILITACIÓN TRAUMATOLÓGICA Y OCUPACIONAL	97140	Técnicas manuales de la terapia (P. ej. manipulación de la movilización, drenaje linfático manual, tracción manual), uno o más regiones, cada 15 minutos	2602
REHABILITACIÓN PEDIÁTRICA	92507	Tratamiento de enfermedad del habla, lenguaje, voz, comunicación y/o procesamiento auditivo; individual	1912
REHABILITACIÓN PEDIÁTRICA	97112	Procedimiento terapéutico, 1 o más áreas, cada 15 minutos; reeducación neuromuscular del movimiento, equilibrio, coordinación, sentido kinestésico, postura y propiocepción para actividades en posición de pie y/o sentado	1868

1 2 3 4 5

PASO 6

Verificar el contenido de las tramas cargadas: INFOSUSALUD RESPONSABLE DE CONTROL DE CALIDAD



PERÚ

Ministerio de Salud

Superintendencia Nacional de Salud



PAS de SUSALUD
Fase de Instrucción y Resolución.

INICIO

NOSOTROS

PREGUNTAS
FRECUENTES

ESCRÍBELE A LA
SUPERINTENDENTA

NUESTRAS SEDES Y
TELÉFONOS

PORTAL DE
TRANSPARENCIA

A RRHH

B1B2 Consultas

C1C2 Emergencia

D1D2 Hospitalización

E Partos

F Eventos

G Procedimientos

H C Quirúrgico

J Programación

Nacional - Lambayeque



Producción Asistencial de Procedimientos por IPRESS

Lambayeque

Periodo
☒ Mensual

Año
2016

Mes
Julio

Región	Provincia	Distrito	IPRESS	Categoría	Sector
LAMBAYEQUE	CHICLAYO	LA VICTORIA	FERNANDO CARBAJAL SEGURA - EL BOSQUE	I	GOBIERNO REGIONAL
LAMBAYEQUE	CHICLAYO	CHICLAYO	HOSPITAL REGIONAL LAMBAYEQUE	III	GOBIERNO REGIONAL
LAMBAYEQUE	CHICLAYO	CHICLAYO	B M CLINICA DE ESPECIALIDADES MEDICAS S.A.C.	II	PRIVADO
LAMBAYEQUE	CHICLAYO	CHICLAYO	HOSPITAL REGIONAL DOCENTE LAS MERCEDES	II	GOBIERNO REGIONAL

1 2

Procedimientos

Exportar

Especialidad/Servicio	CPT	Procedimiento Terapeuticos - CPT 2014	Cantidad
MEDICINA GENERAL	99203	Consulta ambulatoria para la evaluación y manejo de un paciente hospitalario. Nivel II y III	123
OTORRINOLARINGOLOGÍA	99203	Consulta ambulatoria para la evaluación y manejo de un paciente hospitalario. Nivel II y III	86
GINECOLOGÍA	99203	Consulta ambulatoria para la evaluación y manejo de un paciente hospitalario. Nivel II y III	47
UROLOGÍA	99203	Consulta ambulatoria para la evaluación y manejo de un paciente hospitalario. Nivel II y III	45
REUMATOLOGÍA	99203	Consulta ambulatoria para la evaluación y manejo de un paciente hospitalario. Nivel II y III	32

Información Incompleta

PASO 6

Verificar el contenido de las tramas cargadas: INFOSUSALUD RESPONSABLE DE CONTROL DE CALIDAD



PERÚ

Ministerio de Salud

Superintendencia Nacional de Salud



PAS de SUSALUD
Fase de Instrucción y Resolución.

INICIO

NOSOTROS

PREGUNTAS
FRECUENTES

ESCRÍBELE A LA
SUPERINTENDENTA

NUESTRAS SEDES Y
TELÉFONOS

PORTAL DE
TRANSPARENCIA

A RRHH

B1B2 Consultas

C1C2 Emergencia

D1D2 Hospitalización

E Partos

F Eventos

G Procedimientos

H C Quirúrgico

J Programación

Nacional - La libertad

Producción Asistencial de Procedimientos por IPRESS

La libertad

Periodo: ☒ Mensual

Año: 2016 Mes: Julio

Región	Provincia	Distrito	IPRESS	Categoría	Sector
LA LIBERTAD	TRUJILLO	EL PORVENIR	POLICLINICO EL PORVENIR	II	ESSALUD
LA LIBERTAD	TRUJILLO	TRUJILLO	CLINICA CAMINO REAL	II	PRIVADO
LA LIBERTAD	TRUJILLO	TRUJILLO	HOSPITAL BASE VICTOR LAZARTE ECHEGARAY	III	ESSALUD
LA LIBERTAD	TRUJILLO	VICTOR LARCO HERRERA	DISTRITAL VISTA ALEGRE	II	GOBIERNO REGIONAL
LA LIBERTAD	TRUJILLO	TRUJILLO	HOSPITAL I ALBRECHT	II	ESSALUD

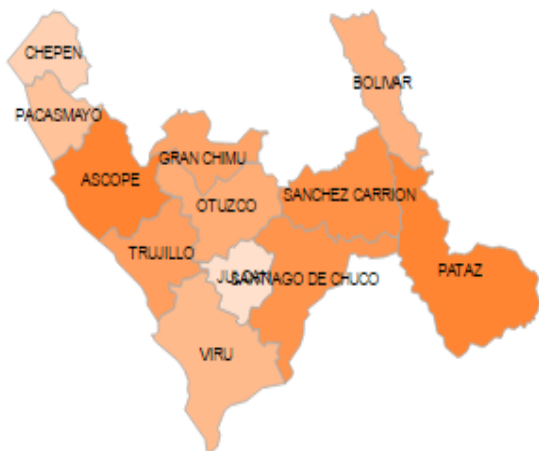
1 2 3 4 5 6

Información Incompleta

Procedimientos


Exportar


Especialidad/Servicio	CPT	Procedimiento Terapeuticos - CPT 2014	Cantidad
CARDIOLOGÍA	93000	Electrocardiograma, ECG de rutina con por lo menos 12 electrodos; con interpretación e informe	700
GASTROENTEROLOGÍA	43235	Esofagogastroduodenoscopia flexible con fines diagnósticos, incluyendo colección de muestra(s) mediante capillado o lavado, cuando se realice (procedimiento separado)	456
MEDICINA INTERNA	93000	Electrocardiograma, ECG de rutina con por lo menos 12 electrodos; con interpretación e informe	267
OTORRINOLARINGOLOGÍA	92552	Audiometría de tonos puros (umbral); transmitidos por aire solamente	96
NEUROLOGÍA	95812	Monitoreo extendido de electroencefalograma (EEG); 41-60 minutos	16




PASO 6

Verificar el contenido de las tramas cargadas: INFOSUSALUD RESPONSABLE DE CONTROL DE CALIDAD


PERÚ
Ministerio de Salud


Superintendencia Nacional de Salud


PAS de SUSALUD
Fase de Instrucción y Resolución.

[INICIO](#)
[NOSOTROS](#)
[PREGUNTAS FRECUENTES](#)
[ESCRÍBELE A LA SUPERINTENDENTA](#)
[NUESTRAS SEDES Y TELÉFONOS](#)
[PORTAL DE TRANSPARENCIA](#)

[A RRHH](#)
[B1B2 Consultas](#)
[C1C2 Emergencia](#)
[D1D2 Hospitalización](#)
[E Partos](#)
[F Eventos](#)
[G Procedimientos](#)
[H C Quirúrgico](#)
[J Programación](#)

[Nacional](#)

Producción Asistencial de Procedimientos por IPRESS NACIONAL

Periodo
☒ Mensual

Año
2016

Mes
Julio

Región	Provincia	Distrito	IPRESS	Categoría	Sector
LIMA	LIMA	SAN MIGUEL	HOSPITAL I OCTAVIO MONGRUT MUÑOZ	II	ESSALUD
LIMA	LIMA	SAN MIGUEL	INVERCONSULT S.A.	II	PRIVADO
LIMA	LIMA	SAN MIGUEL	CENTRO MEDICO CLINICA SAN JUDAS TADEO S.A.	II	PRIVADO
LIMA	LIMA	SAN MIGUEL	CLINICA SAN GABRIEL	II	PRIVADO
LIMA	LIMA	SAN MIGUEL	HOSPITAL GERIATRICO PNP SAN JOSE	II	SANIDAD DE LA POLICIA NACIONAL DEL PERU

1 2 3 4 5 6 7 8 9 10 11 12 13 14 15 16 17 18 19 20 21 22 23 24 25 26 27 28 29 30 31 32 33 34 35 36 37 38 39 40 41 42 43 44 45 46 47 48 49 50 51 52 53 54 55 56 57 58 59 60 61 62 63 64 65 66 67 68 69 70 71

Procedimientos

Especialidad/Servicio	CPT	Procedimiento Terapeuticos - CPT 2014	Cantidad
PEDIATRIA	12020	Tratamiento de dehiscencia de herida superficial con cierre simple	1

Exportar



Información Incompleta