



# Tabla F0

## Reporte Consolidado de Eventos bajo Vigilancia Institucional

# Variables de la Tabla F0

1	Número de Casos Nuevos de Infección Intrahospitalaria en Neonatos	12	Partos que se producen en gestantes que han recibido por lo menos 6 controles prenatales
2	Número de Casos Nuevos de Infección Intrahospitalaria en UCI	13	Partos en gestante que han recibido la primera consulta prenatal en el primer trimestre de embarazo.
3	Número de Casos Nuevos de Infección Intrahospitalaria en Gineco obstetricia	14	Casos Nuevos de Gestantes con diagnóstico confirmado de Tuberculosis.
4	Número de Casos Nuevos de Infección del tracto urinario cateter	15	Casos Nuevos de Gestantes con diagnóstico confirmado de infección HIV.
5	Número de Casos Nuevos por Infección de herida operatoria	16	Nacidos vivos con bajo peso al nacer (<2500 grs)
6	Número de Controles Prenatales realizados.	17	Niños de 37 meses que completaron esquema nacional de inmunizaciones
7	Casos Nuevos de TBC pulmonar en el personal del EESS	18	Niños de 37 meses que completaron por lo menos 6 controles CRED.
8	Fallecimientos en todos los servicios	19	Número de muertes neonatales (menos de 28 días de nacido)
9	Casos Nuevos de TBC Multidrogoresistente (MDR o XDR)	20	Número de muertes maternas.
10	Casos nuevos de infección HIV.	21	Nacidos vivos con edad gestacional menor a 37 semanas de gestación (según Fecha de Última Regla)
11	Partos en Gestantes que han recibido por lo menos un control prenatal en la IPRESS.		

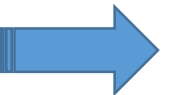
# ***PASOS PARA PODER GENERAR Y REMITIR CORRECTAMENTE LAS 13 TRAMAS DEL SETI IPRESS***

**PASO 1**



Analizar el contenido de lo que se va a enviar : GLOSARIO DE TERMINOS

**PASO 2**



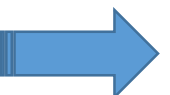
Preparar la Trama de datos según la estructura : MANUAL DE USUARIO

**PASO 3**




Revisar si la trama a enviar corresponde a lo solicitado : MANUAL DE ESTRUCTURA DE TRAMAS

**PASO 4**



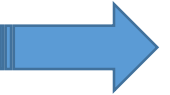
Validar la información a remitir antes de ser enviada garantizando su integridad, autenticidad y Calidad: RESPONSABLE DE CONTROL DE CALIDAD

**PASO 5**



Cargar las Tramas en el SETI IPRESS ON LINE : TUTORIAL PARA CARGAR LAS TRAMAS AL SETI IPRESS ONLINE

**PASO 6**



Verificar el contenido de las tramas cargadas: INFOSUSALUD RESPONSABLE DE CONTROL DE CALIDAD

# PASO 1

Analizar el contenido de lo que se va a enviar : GLOSARIO DE TERMINOS

Los eventos de vigilancia institucional se deben consolidar e informar en el periodo que se identifican o reportan; es decir la fecha que la IPRESS define que el caso ha sucedido, o cuando cumple con los criterios operacionales definidos por el Ministerio de Salud; si el evento se informa en un determinado mes ya no debe informarse en el siguiente u otro mes.



## Casos Nuevos

Son los casos nuevos que se reportan o identifican durante el periodo que se informa.



## Infección Intrahospitalaria

Es aquella infección que se adquiere luego de 48 horas de permanencia hospitalaria y que el paciente no portaba a su ingreso. Solo en caso de neonatos se considera como IIH a la infección que se adquiere luego de 72 horas de permanencia hospitalaria.

# PASO 1

Analizar el contenido de lo que se va a enviar : GLOSARIO DE TERMINOS

Para cada uno de los siguientes datos se usaran las definiciones usadas en la °RM 179-2005/MINSA que aprueba la NT N°026 – MINSA/OGE - V.01 Norma Técnica de Vigilancia Epidemiológica de Infecciones Intrahospitalarias y la RM 184-2009/MINSA, que aprueba la DS. N° 021-2009/MINSA Directiva Sanitaria para la Supervisión al Sistema de Vigilancia de IIH



## Controles Prenatales

Es las atenciones médicas o de las obstetras en consulta externa a la gestante, dirigida a la vigilancia de factores de riesgo y evaluación integral de la gestante y el feto, que se realiza para garantizar su salud durante el periodo de embarazo.



## Casos Nuevos de TBC pulmonar en el personal de la IPRESS

Son los trabajadores de la IPRESS a los cuales se les ha confirmado por primera vez que tienen esa enfermedad de Tuberculosis Pulmonar.



# PASO 1

## Analizar el contenido de lo que se va a enviar : GLOSARIO DE TERMINOS



### Casos Nuevos de TBC Multidrogoresistente (MDR o XDR)

Son los casos nuevos registrados o notificados de Tuberculosis Multidrogoresistente (MDR o XDR) en el periodo de referencia



### Casos nuevos de infección HIV:

Son los casos nuevos de infección por Virus de Inmunodeficiencia Adquirida HIV reportados o notificados en el periodo de referencia.

### 1 control



### Partos en Gestantes que han recibido por lo menos un control prenatal en la IPRESS

Son los partos de las gestantes que han recibido por lo menos un control prenatal durante el embarazo.

### 6 controles



### Partos que se han producido en gestantes que han recibido por lo menos 6 controles prenatales

Son los partos de las gestantes que han recibido por lo menos 6 controles prenatales durante el embarazo.

# PASO 1

## Analizar el contenido de lo que se va a enviar : GLOSARIO DE TERMINOS

### Trimestral



**Partos en gestantes que han recibido la primera consulta prenatal en el primer trimestre del embarazo**

Son los partos de gestantes que se registran por lo menos una consulta prenatal dentro de los tres primeros meses del embarazo.

### TBC



**Casos nuevos de gestantes con diagnóstico confirmado de Tuberculosis**

Son los casos de las gestantes que han sido notificadas o reportadas por primera vez por un diagnóstico confirmado de Tuberculosis pulmonar o extrapulmonar.

### HIV



**Casos nuevos de gestantes con diagnóstico confirmado de infección HIV**

Son los casos de las gestantes que han sido notificadas o reportadas por primera vez por tener infección confirmada por Virus de Inmunodeficiencia Humana (HIV).



**Nacidos vivos con bajo peso al nacer (<2500 grs.)**

Son los nacidos vivos durante el mes de reporte que al momento de nacer pesaron menos de 2500 grs.

# PASO 1

## Analizar el contenido de lo que se va a enviar : GLOSARIO DE TERMINOS

37 meses



inmunización

**Niños de 37 meses que completaron el esquema nacional de inmunizaciones**

Niños que cumplen los 37 meses de edad al mes del reporte y que completaron el esquema nacional de inmunizaciones aprobado por el Ministerio de Salud.

37 meses



6 controles  
CRED

**Niños de 37 meses que completaron por lo menos 6 controles CRED**

Niños que cumplen los 37 meses de edad al mes del reporte y que completaron por lo menos 6 controles de programa de Crecimiento y Desarrollo CRED.



<28 días

**Muertes neonatales  
(menos de 28 días de nacidos)**

Son las muertes de los recién nacidos hasta cumplir los 28 días de vida en el mes del reporte.



**Muertes maternas**

Es la muerte de una mujer mientras está embarazada o dentro de los 42 días siguientes a la terminación del embarazo, independiente de su duración y lugar, debida a cualquier causa relacionada con la gestación o agravada por esta o con su forma de atención pero no por causas accidentales o incidentales. Se reportará el total de muertes maternas registradas en el mes del reporte.



# PASO 1

Analizar el contenido de lo que se va a enviar : GLOSARIO DE TERMINOS



<37 semanas

**Nacidos vivos con edad gestacional menor a 37 semanas de gestación ( según Fecha de Última Regla)**

Son los nacidos vivos durante el mes del reporte que nacen con una edad gestacional menor a 37 semanas. La edad gestacional se considerará según el cálculo de las semanas de gestación por fecha de última regla.



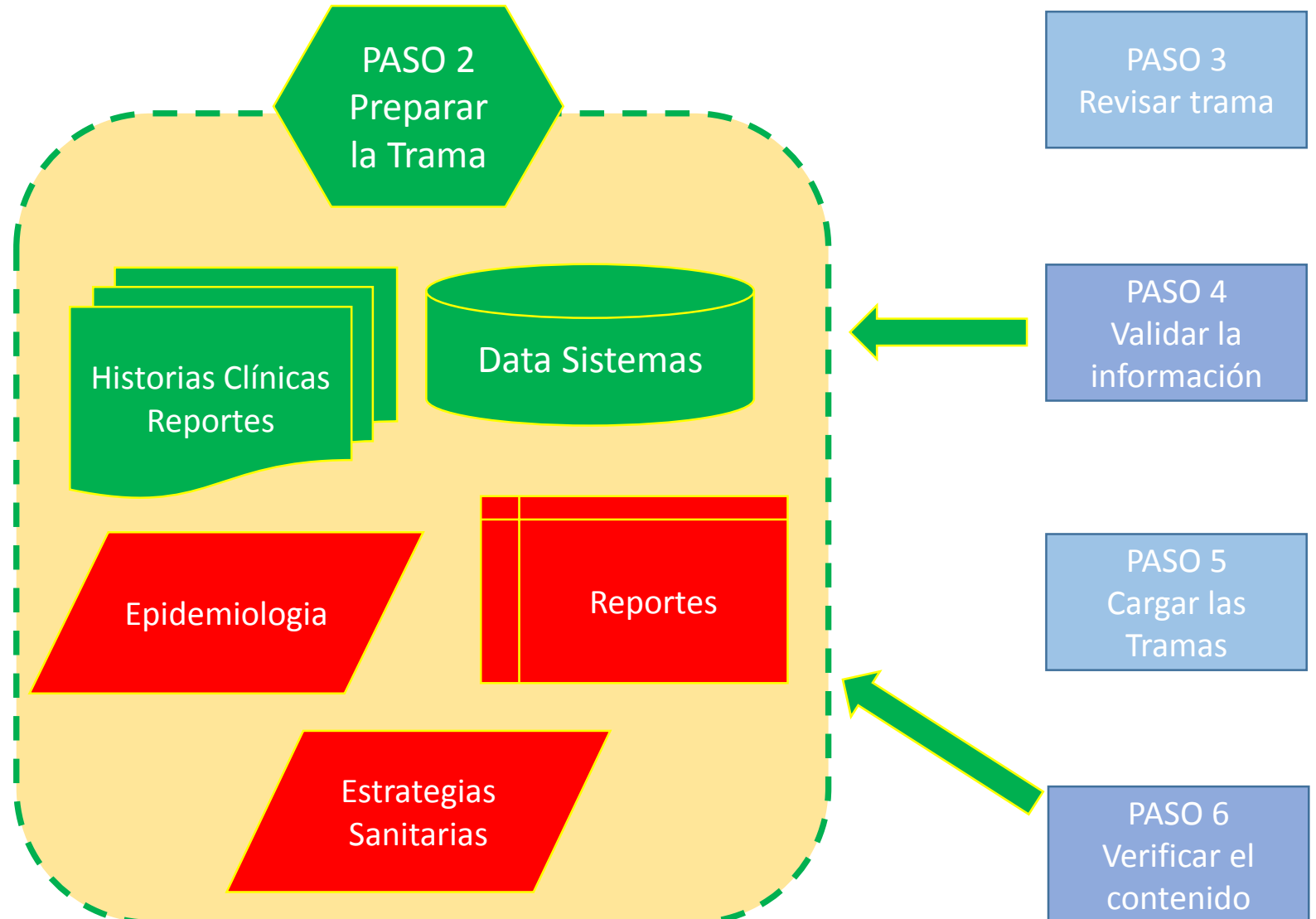
**Fallecimiento en todos los servicios**

Son todos los fallecidos en cualquier servicio de la IPRESS

# Consideraciones para la construcción y generación de la Tabla F0



- ✓ *Seleccionar las variables definidas de acuerdo al Glosario de términos.*
- ✓ *Los datos solicitados deben provenir de registros formales de cada IPRESS.*
- ✓ *Los registros pueden ser físicos o virtuales, los cuales posteriormente serán fiscalizados.*
- ✓ *Dichos registros una vez consolidados deberán garantizar validez, confiabilidad, integridad, autenticidad y calidad.*





48h

#### Infección Intrahospitalaria

Es aquella infección que se adquiere luego de 48 horas de permanencia hospitalaria y que el paciente no portaba a su ingreso. Solo en caso de neonatos se considera como IIH a la infección que se adquiere luego de 72 horas de permanencia hospitalaria.

- ☐ Verificar su registro en la Historia Clínica del paciente.
- ☐ Verificar su registro en la UPS de Hospitalización correspondiente.
- ☐ Diferenciar cuando sean infección del tracto urinario por catéter y de herida operatoria.
- ☐ Verificar las 72 horas para neonatos.
- ☐ Informar Nro. de Infecciones según edad y sexo.
- ☐ En IPRESS que no cuenten con Hospitalización, no informar este evento.



## PASO 2

Preparar la Trama de datos según la estructura : MANUAL DE USUARIO



### Controles Prenatales

Es las atenciones médicas o de las obstetras en consulta externa a la gestante, dirigida a la vigilancia de factores de riesgo y evaluación integral de la gestante y el feto, que se realiza para garantizar su salud durante el periodo de embarazo.

- ☐ Verificar su registro en la Historia Clínica de la Gestante.
- ☐ Verificar su registro en la Tarjeta de Control de la Gestante.
- ☐ Verificar control que puede ser realizado por el medico o por la obstetriz.
- ☐ Informar Nro controles prenatales según edad y sexo=mujer.
- ☐ En IPRESS que no realicen controles prenatales, no informar este evento.



## PASO 2

### Preparar la Trama de datos según la estructura : MANUAL DE USUARIO



#### Casos Nuevos de TBC pulmonar en el personal de la IPRESS

Son los trabajadores de la IPRESS a los cuales se les ha confirmado por primera vez que tienen esa enfermedad de Tuberculosis Pulmonar.

- ☐ Verificar su registro en la Historia Clínica del Trabajador de la IPRESS.
- ☐ Verificar que al trabajador de la IPRESS se le haya realizado todos los exámenes necesarios para la detección de TBC.
- ☐ Informar solo en el mes que por primera vez se ha confirmado el caso.
- ☐ Informar Nro Casos Nuevos según edad y sexo.
- ☐ En IPRESS que no realicen pruebas de descarte de TBC, este evento no se informa.



## PASO 2

### Preparar la Trama de datos según la estructura : MANUAL DE USUARIO



#### Casos Nuevos de TBC Multidrogoresistente (MDR o XDR)

Son los casos nuevos registrados o notificados de Tuberculosis Multidrogoresistente (MDR o XDR) en el periodo de referencia

- ☐ Verificar su registro en la Historia Clínica del paciente.
- ☐ Verificar que al paciente se le haya realizado todos los exámenes necesarios para la detección de TBC Multidrogoresistente MDR o XDR.
- ☐ Informar solo en el mes que se ha confirmado la multidrogoresistencia.
- ☐ Informar Nro. de Casos Nuevos de TBC Multidrogoresistente según edad y sexo.
- ☐ En IPRESS que no realicen prueba de descarte de TBC, este evento no se informa.





## PASO 2

Preparar la Trama de datos según la estructura : MANUAL DE USUARIO



### Casos nuevos de infección HIV:

Son los casos nuevos de infección por Virus de Inmunodeficiencia Adquirida HIV reportados o notificados en el periodo de referencia.

- ☐ Verificar su registro en la Historia Clínica del paciente.
- ☐ No informar como Caso Nuevo si solo el resultado sea positivo realizado mediante la prueba de ELISA.
- ☐ Verificar que al paciente se le haya realizado la prueba confirmatoria Western Blot para reportarlo como Caso Nuevo de Infección HIV.
- ☐ Informar solo en el mes que se ha confirmado el Caso Nuevo de Infección HIV.
- ☐ Informar Nro Casos Nuevos de Infección de HIV según edad y sexo.
- ☐ En IPRESS que no realicen esta prueba, este evento no se informa.



## PASO 2

Preparar la Trama de datos según la estructura : MANUAL DE USUARIO



1 control



**Partos en Gestantes que han recibido por lo menos un control prenatal en la IPRESS**

Son los partos de las gestantes que han recibido por lo menos un control prenatal durante el embarazo.

- ☐ Verificar su registro en la Historia Clínica de la paciente.
- ☐ Verificar en la tarjeta de control de gestante haya recibido por lo menos un control, es decir de un control a mas en la IPRESS.
- ☐ Verificar que la paciente haya sido contabilizada para el reporte de la Tabla E.
- ☐ Informar Nro Partos que han recibido por lo menos 1 control prenatal en la IPRESS; según edad y sexo=mujer.
- ☐ En IPRESS que no cuenten con Centro Obstétrico este evento no se informa.



## PASO 2

Preparar la Trama de datos según la estructura : MANUAL DE USUARIO



6 controles



Partos que se han producido en gestantes que han recibido por lo menos 6 controles prenatales

Son los partos de las gestantes que han recibido por lo menos 6 controles prenatales durante el embarazo.

- ☐ Verificar su registro en la Historia Clínica del paciente.
- ☐ Verificar en la tarjeta de control de gestante haya recibido por lo menos seis controles durante su embarazo, es decir seis controles a más en cualquier IPRESS.
- ☐ Verificar que la paciente haya sido contabilizada para el reporte de la Tabla E.
- ☐ Informar Nro Partos que han recibido por lo menos 6 controles prenatales durante el embarazo; según edad y sexo=mujer.
- ☐ En IPRESS que no cuenten con Centro Obstétrico este evento no se informa



## PASO 2

### Preparar la Trama de datos según la estructura : MANUAL DE USUARIO



#### Trimestral



Partos en gestantes que han recibido la primera consulta prenatal en el primer trimestre del embarazo

Son los partos de gestantes que se registran por lo menos una consulta prenatal dentro de los tres primeros meses del embarazo.

- ☐ Verificar su registro en la Historia Clínica del paciente.
- ☐ En la tarjeta de control de gestante verificar que durante los tres primeros meses de embarazo haya recibido su primer control del embarazo.
- ☐ Verificar que la paciente haya sido contabilizada para el reporte de la Tabla E.
- ☐ Informar Nro Partos que han recibido la primera consulta prenatal en el primer trimestre del embarazo; según edad y sexo=mujer.
- ☐ En IPRESS que no cuenten con Centro Obstétrico este evento no se informa



## PASO 2

### Preparar la Trama de datos según la estructura : MANUAL DE USUARIO



#### TBC



#### Casos nuevos de gestantes con diagnóstico confirmado de Tuberculosis

Son los casos de las gestantes que han sido notificadas o reportadas por primera vez por un diagnóstico confirmado de Tuberculosis pulmonar o extrapulmonar.

- ☐ Verificar su registro en la Historia Clínica del paciente.
- ☐ En la Historia Clínica de la Gestante verificar que la paciente tenga el resultado confirmatorio que precise el diagnóstico de TBC pulmonar o extrapulmonar.
- ☐ Informar Nro de Casos Nuevos de gestantes con diagnóstico confirmado de TBC; según edad y sexo=mujer.
- ☐ En IPRESS que no realicen las pruebas de descarte de TBC este evento no se informa.





#### HIV



#### Casos nuevos de gestantes con diagnóstico confirmado de infección HIV

Son los casos de las gestantes que han sido notificadas o reportadas por primera vez por tener infección confirmada por Virus de Inmunodeficiencia Humana (HIV).

- ☐ Verificar su registro en la Historia Clínica del paciente.
- ☐ En la Historia Clínica de la Gestante verificar que la paciente tenga el resultado positivo de la prueba de ELISA y la prueba confirmatoria Western Blot para reportarlo como Diagnostico confirmado de Infección HIV.
- ☐ Informar Nro. Casos Nuevo de gestantes con diagnostico confirmado de infección HIV; según edad y sexo=mujer.





## PASO 2

### Preparar la Trama de datos según la estructura : MANUAL DE USUARIO



Nacidos vivos con bajo peso  
al nacer (<2500 grs.)

Son los nacidos vivos durante el mes de reporte que al momento de nacer pesaron menos de 2500 grs.

- ☐ Verificar su registro en la Historia Clínica del paciente.
- ☐ Verificar en los libros de sala de partos que el peso del nacido vivo al momento del parto, sea menor a 2500 grs.
- ☐ Verificar que el nacido vivo haya sido contabilizado para el reporte de la Tabla E.
- ☐ Informar Nacidos vivos con bajo peso al nacer < 2500 según edad=menor 1 año y sexo.
- ☐ En IPRESS que no cuenten con Centro Obstétrico este evento no se informa.



## PASO 2

Preparar la Trama de datos según la estructura : MANUAL DE USUARIO



37 meses



inmunización

Niños de 37 meses que completaron el esquema nacional de inmunizaciones

Niños que cumplen los 37 meses de edad al mes del reporte y que completaron el esquema nacional de inmunizaciones aprobado por el Ministerio de Salud.

- ☐ Verificar su registro en la Historia Clínica del paciente.
- ☐ Verificar la tarjeta de crecimiento y desarrollo del niño.
- ☐ Requisito 1 : verificar 1ro que el niño tenga cumplidos los 37 meses de edad en el mes (periodo de obligación de reporte) que se va a reportar este evento.
- ☐ Requisito 2 : cumplido el requisito 1, verificar si hasta ese momento completó el esquema de inmunizaciones de las vacunas que le correspondían hasta los 37 meses.
- ☐ Informar Nro. de Niños de 37 meses que completaron esquema nacional de inmunizaciones según edad =1 a 4 años y sexo.
- ☐ En IPRESS que no realicen control a niños evento no se informa



## PASO 2

### Preparar la Trama de datos según la estructura : MANUAL DE USUARIO



37 meses



inmunización

Niños de 37 meses que completaron el esquema nacional de inmunizaciones

Niños que cumplen los 37 meses de edad al mes del reporte y que completaron el esquema nacional de inmunizaciones aprobado por el Ministerio de Salud.

- ☐ a) No informar niños con menos de 37 meses de edad en el mes (periodo de obligación de reporte) que se va a reportar este evento.
- ☐ B) No informar niños mayores de 37 meses de edad en el mes (periodo de obligación de reporte) que se va a reportar este evento.
- ☐ Los niños del caso a) informarlos en el mes (periodo de obligación de reporte) que van a cumplir los 37 meses.



## PASO 2

### Preparar la Trama de datos según la estructura : MANUAL DE USUARIO



37 meses



6 controles  
CRED

Niños de 37 meses que completaron por lo menos 6 controles CRED

Niños que cumplen los 37 meses de edad al mes del reporte y que completaron por lo menos 6 controles de programa de Crecimiento y Desarrollo CRED.

- ☐ Verificar su registro en la Historia Clínica del paciente.
- ☐ Verificar la tarjeta de crecimiento y desarrollo del niño.
- ☐ Requisito 1 : verificar 1ro que el niño tenga cumplidos los 37 meses de edad en el mes (periodo de obligación de reporte) que se va a reportar este evento.
- ☐ Requisito 2 : cumplido el requisito 1, verificar si hasta ese momento completó por lo menos 6 controles , es decir de 6 controles a más.
- ☐ Informar Nro. de Niños de 37 meses que completaron por lo menos 6 controles CRED según edad y sexo en el rango de 1 a 4 años.
- ☐ En IPRESS que no realicen control a niños este evento no se informa



## PASO 2

### Preparar la Trama de datos según la estructura : MANUAL DE USUARIO



37 meses



6 controles  
CRED

Niños de 37 meses que completaron por lo menos 6 controles CRED

Niños que cumplen los 37 meses de edad al mes del reporte y que completaron por lo menos 6 controles de programa de Crecimiento y Desarrollo CRED.

- ☐ c) No informar niños con menos de 37 meses de edad en el mes (periodo de obligación de reporte) que se va a reportar este evento.
- ☐ d) el mes (periodo de obligación de reporte) que se va a reportar este evento No informar niños mayores de 37 meses de edad en.
- ☐ Los niños del caso c) informarlos en el mes (periodo de obligación de reporte) que van a cumplir los 37 meses.



## PASO 2

Preparar la Trama de datos según la estructura : MANUAL DE USUARIO



<28 días

**Muertes neonatales**  
(menos de 28 días de nacidos)

Son las muertes de los recién nacidos hasta cumplir los 28 días de vida en el mes del reporte.

- ☐ Verificar su registro en la Historia Clínica del paciente.
- ☐ Verificar 1ro que el neonato tengan menos de 28 días de nacido en el mes (periodo de obligación de reporte) que se va a reportar este evento.
- ☐ Informar Nro. de Muertes Neonatales según edad=menos 1 año y sexo.
- ☐ En IPRESS que no se de la muertes de estos casos este evento no se informa







#### Muertes maternas

Es la muerte de una mujer mientras está embarazada o dentro de los 42 días siguientes a la terminación del embarazo, independiente de su duración y lugar, debida a cualquier causa relacionada con la gestación o agravada por esta o con su forma de atención pero no por causas accidentales o incidentales. Se reportará el total de muertes maternas registradas en el mes del reporte.

- ☐ Verificar su registro en la Historia Clínica de la paciente.
- ☐ Verificar certificado de defunción.
- ☐ Incluir las fallecidas de la Tabla D1 UPS Obstetricia.
- ☐ Informar Nro. de Muertes Maternas según edad y sexo=mujer.
- ☐ En IPRESS que no fallezcan este evento no se informa



## PASO 2

### Preparar la Trama de datos según la estructura : MANUAL DE USUARIO



<37 semanas

Nacidos vivos con edad gestacional menor a 37 semanas de gestación ( según Fecha de Última Regla)

Son los nacidos vivos durante el mes del reporte que nacen con una edad gestacional menor a 37 semanas. La edad gestacional se considerará según el cálculo de las semanas de gestación por fecha de última regla.

- ☐ Verificar su registro en la Historia Clínica del paciente.
- ☐ Requisito 1 : Verificar que la edad gestacional sea menor a 37 semanas
- ☐ Requisito 2 : El calculo de esta edad gestacional se producto de la diferencia entre la semana del parto y la fecha de la ultima regla FUR.
- ☐ Estos nacidos vivos deben haber sido contabilizados en la Tabla E.
- ☐ Informar Nro. de nacidos vivos con edad gestacional menor a 37 semanas de gestación según FUR; según edad=menor 1 año y sexo.
- ☐ En IPRESS que no cuenten con Centro Obstétrico este evento no se informa



## PASO 2

Preparar la Trama de datos según la estructura : MANUAL DE USUARIO



Fallecimiento en  
todos los servicios

Son todos los fallecidos en cualquier servicio de la  
IPRESS

- ☐ Verificar su registro en la Historia Clínica del paciente.
- ☐ Verificar certificado de defunción.
- ☐ Incluir los fallecidos de la Tabla D1.
- ☐ Informar Nro. de Fallecimientos según edad y sexo.
- ☐ En IPRESS que no fallezcan este evento no se informa



## PASO 2

Preparar la Trama de datos según la estructura : MANUAL DE USUARIO

### Tabla Agregada F

#### Reporte Consolidado de Eventos bajo Vigilancia Institucional

N°	Nombre del Campo	Descripción y formato	Criterios de consistencia básicas a ser consideradas
1	Periodo de Reporte	Periodo de remisión de información a SUSALUD Formato: AAAAMM	C1. Debe ser una fecha válida Formato: AAAAMM
2	Código de la IPRESS	Código de IPRESS otorgado por SUSALUD Formato Texto	C1. El código debe estar en el registro de IPRESS
3	Código de la UGIPRESS	Código de UGIPRESS otorgado por SUSALUD Formato Texto	C1. El código debe estar en el registro de UGIPRESS Si no tiene UGIPRESS se coloca el código de IPRESS
4	Sexo del Paciente	1:Hombre 2:Mujer Formato Texto	C1. Sólo debe contener uno de los valores definidos
5	Grupo de Edad en años	El grupo de edad a considerar sera según la siguiente codificación 1: Menores de 1 año 2: De 1 a 4 años 3: De 5 a 9 años 4: De 10 a 14 años 5: De 15 a 19 años 6: De 20 a 24 años 7: De 25 a 29 años 8: De 30 a 34 años 9: De 35 a 39 años 10: De 40 a 44 años 11: De 45 a 49 años 12: De 50 a 54 años 13: de 55 a 59 años 14: De 60 a 64 años 15: De 65 años a más Formato Texto	C1. Sólo debe contener uno de los valores definidos

Entonces para toda la información consolidada los hombres van a tener el código 1 y las mujeres el código 2

Entonces para toda la información consolidada las edades van a ser según el código al que corresponde del 1 al 15

## PASO 2

Preparar la Trama de datos según la estructura : MANUAL DE USUARIO

### Tabla Agregada F

#### Reporte Consolidado de Eventos bajo Vigilancia Institucional

Nº	Nombre del Campo	Descripción y formato	Criterios de consistencia básicas a ser consideradas
6	Eventos	<p>Conservar el código del evento según la siguiente codificación.</p> <p>1 = Número de Casos Nuevos de Infección Intrahospitalaria en Neonatos</p> <p>2= Número de Casos Nuevos de Infección Intrahospitalaria en UCI</p> <p>3 = Número de Casos Nuevos de Infección Intrahospitalaria en Gineco obstetricia</p> <p>4 = Número de Casos Nuevos de Infección del tracto urinario por cateter</p> <p>5 = Número de Casos Nuevos de infección de herida operatoria</p> <p>6 = Número de Controles Prenatales realizados.</p> <p>7 = Casos Nuevos de TBC pulmonar en el personal del EESS</p> <p>8 = Fallecimientos en todos los servicios.</p> <p>9= Casos Nuevos de TBC Multidrogaresistente (MDR o XDR).</p> <p>10 = Casos nuevos de infección HIV.</p> <p>11 = Partos en Gestantes que han recibido por lo menos un control prenatal en la IPRESS</p> <p>12 = Partos que se producen en gestantes que han recibido por lo menos 6 controles prenatales.</p> <p>13 = Partos en gestante que han recibido la primera consulta prenatal en el primer trimestre del embarazo</p> <p>14 = Casos Nuevos de Gestantes con diagnóstico confirmado de Tuberculosis</p> <p>15 = Casos Nuevos de Gestantes con diagnóstico confirmado de infección HIV.</p> <p>16= Nacidos vivos con bajo peso al nacer (&lt; 2500 grs)</p> <p>17= Niños de 37 meses que completaron esquema nacional de inmunizaciones</p> <p>18= Niños de 37 meses que completaron por lo menos 6 controles CRED</p> <p>19= Número de muertes neonatales (menos de 28 días de nacido)</p> <p>20= Número de muertes maternas</p> <p>21= Nacidos vivos con edad gestacional menor a 37 semanas de gestación (según Fecha de Última Regla)</p> <p>Formato Texto</p>	<p>C1. Sólo debe contener uno de los valores definidos.</p> <p>C2 Si el código de evento corresponde a 6,11,12,13,14,15,20, el código de sexo debe ser =2 y los códigos de edad deben ser del 3 al 15</p> <p><b>C3 Si el código de evento corresponde a 3 , el código de sexo debe ser =2</b></p> <p>C4 Si el código de evento corresponde a 1,16,,19,21 el código de edad debe ser =1</p> <p><b>C5 Si el código de evento corresponde a 17, 18 el código de edad debe ser = 2</b></p>
7	Total	<p>Número total de eventos según tipo</p> <p>Formato Número</p>	C1. Número entero mayor a cero

Importante : Los eventos se notifican solo una vez en el mes del reporte correspondiente

1: El separador de campos es el pipe "|".

Recodificar en Documentos  
Fuente Primaria

Contabilizar en Documentos  
Fuente Primaria

## PASO 2

### Preparar la Trama de datos según la estructura : MANUAL DE USUARIO

*Pueden utilizar el archivo Excel para remitir data previa la cual deben descárgala del link:*

<http://portal.susalud.gob.pe/>



OPCION SETI IPRESS ON LINE  
OPCION ESTANDARES  
OPCION SETI IPRESS  
BUSCAR  
MANUALES

#### TABLAS Y TUTORIALES EN EXCEL





## PASO 2

### Preparar la Trama de datos según la estructura : MANUAL DE USUARIO

El archivo Excel para remitir data previa.xlsx contiene las 13 Tablas con Ejemplos y 13 Tablas en Blanco para que puedan consolidar la información que previamente ha sido consolidada en forma manual y/o producto de la sistematización de los sistemas y procesos intermedios de cada IPRESS o Institución

	A	B	C	D	E	F	G	H	I	J	K	L	M
1													
2	<b>RESOLUCION DE SUPERINTENDENCIA N° 092-2014-SUSALUD/S</b>												
3													
4	Reglamento para la Recolección, Transferencia y Difusión de Información de las Prestaciones de Salud Generadas por las Instituciones												
5	Prestadoras de Servicios de Salud (IPRESS) y por las Unidades de Gestión de IPRESS (UGIPRESS)												
6													
7	<b>DISPOSICION COMPLEMENTARIA FINAL</b>												
8	<b>UNICA.- Actualización del Manual y Anexos</b>												
9													
10	Las actualizaciones del Manual SETI-IPRESS y los anexos serán aprobados y publicados por la Intendencia de Investigación y Desarrollo,												
11	dando cuenta al Superintendente.												
12													
13													
14	<b>RESOLUCION MINISTERIAL N° 704-2006/MINSA</b>												
15	<b>ARTÍCULO 3°</b>												
16	<b>DOCUMENTO TECNICO "CATALOGO DE UNIDADES PRODUCTORAS DE SERVICIOS EN LOS ESTABLECIMIENTOS DEL SECTOR SALUD"</b>												
17													
18	<b>APLICABLE PARA LAS TRAMAS D1 HOSPITALIZACION, G PROCEDIMIENTOS ASI COMO PARA LA I REFERENCIAS</b>												
19													
20													
21													
22													
23													
24													
		Normatividad	EjemploTabAgA	TabAgA	EjemploTabAgB1	TabAgB1	EjemploTabAgB2	TabAgB2	EjemploTabAgC1	TabAgC1	EjemploTabAgC2	TabAg	...

## PASO 2

Excel con data de ejemplo

	A	B	C	D	E	F	G	
	Periodo de Reporte	Código de la IPRESS	Código de la UGIPRESS	Sexo del Paciente	Grupo de Edad en años	Eventos	Total	
	1	2	3	4	5	6	7	
3	201607	00001234	00001234	1	1	1	7	
4	201607	00001234	00001234	2	1	1	4	
5	201607	00001234	00001234	1	8	2	1	
6	201607	00001234	00001234	1	12	2	1	
7	201607	00001234	00001234	2	7	2	2	
8	201607	00001234	00001234	2	14	4	1	
9	201607	00001234	00001234	1	1	8	2	
10	201607	00001234	00001234	1	4	8	1	
11	201607	00001234	00001234	1	8	8	1	
12	201607	00001234	00001234	1	9	8	1	

Excel sin data

[illegible]

## PASO 2

### Preparar la Trama de datos según la estructura : MANUAL DE USUARIO

	A	B	C	D	E	F	G
1	Periodo de Reporte	Código de la IPRESS	Código de la UGIPRESS	Sexo del Paciente	Grupo de Edad en años	Eventos	Total
2	1	2	3	4	5	6	7
3	201607	00001234	00001234	1	1	1	7
4	201607	00001234	00001234	2	1	1	4
5	201607	00001234	00001234	1	8	2	1
6	201607	00001234	00001234	1	12	2	1

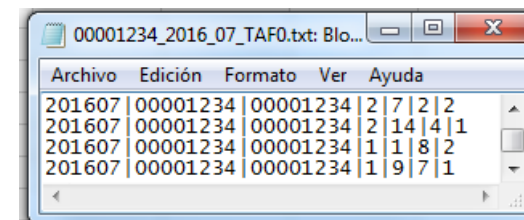
La información consignada en la primera fila se debe interpretar así :  
Se presentaron 7 casos nuevos de Infección Intrahospitalaria en neonatos hombres.

Entonces una vez registrado en cada celda la información correspondiente de las variables de esta tabla , debe posicionarse en la columna U y observar que se ha colocado una función de concatenación que permite unir los campos con los pipes solicitados entre los campos

U3    

	A	B	C	D	E	F	G	H	U
1	Periodo de Reporte	Código de la IPRESS	Código de la UGIPRESS	Sexo del Paciente	Grupo de Edad en años	Eventos	Total		
2	1	2	3	4	5	6	7		
3	201607	00001234	00001234	1	1	1	7		201607 00001234 00001234 1 1 1 7
4	201607	00001234	00001234	2	1	1	4		201607 00001234 00001234 2 1 1 4
5	201607	00001234	00001234	1	8	2	1		201607 00001234 00001234 1 8 2 1
6	201607	00001234	00001234	1	12	2	1		201607 00001234 00001234 1 12 2 1
7	201607	00001234	00001234	1	12	2	1		201607 00001234 00001234 1 12 2 1

Luego copiar el contenido de las celdas y pegarlos en el Block de Notas



## PASO 2

[illegible]

GRABAR ESTE ARCHIVO COMO	
00001234_2016_07_TAF0.TXT (VER COLUMNA U3)	

SOLO VALORES DE LAS FILAS REPORTADAS	
SIN ESPACIOS EN BLANCO	
SIN FILAS EN BLANCO ADICIONALES	
SEPARADOS POR EL PIPE ( ) ASCII 124	
FORMATO ANSI	



Importante

Generar a partir de esta tabla u otras bases de datos el archivo en texto cuyo nombre debe ser por ejemplo 00001234\_2016\_07\_TAF0.TXT

# PASO 3

Revisar si la trama a enviar corresponde a lo solicitado : MANUAL DE ESTRUCTURA DE TRAMAS

## Tabla Agregada F

### Reporte Consolidado de Eventos bajo Vigilancia Institucional

N°	Nombre del Campo	Descripción y formato	Criterios de consistencia básicas a ser consideradas
1	Periodo de Reporte	Periodo de remisión de información a SUSALUD Formato: AAAAMM	C1. Debe ser una fecha válida Formato: AAAAMM
2	Código de la IPRESS	Código de IPRESS otorgado por SUSALUD Formato Texto	C1. El código debe estar en el registro de IPRESS
3	Código de la UGIPRESS	Código de UGIPRESS otorgado por SUSALUD Formato Texto	C1. El código debe estar en el registro de UGIPRESS C2. Si no tiene UGIPRESS se coloca el código de IPRESS C3. Si el campo 3 es diferente del campo 2 entonces el código de la UGIPRESS debe ser válido
4	Sexo del Paciente	1. Hombre 2. Mujer Formato Texto	C1. Sólo debe contener uno de los valores definidos
5	Grupo de Edad en años	El grupo de edad a considerar sera según la siguiente codificación 1. Menores de 1 año 2. De 1 a 4 años 3. De 5 a 9 años 4. De 10 a 14 años 5. De 15 a 19 años 6. De 20 a 24 años 7. De 25 a 29 años 8. De 30 a 34 años 9. De 35 a 39 años 10. De 40 a 44 años 11. De 45 a 49 años 12. De 50 a 54 años 13. De 55 a 59 años 14. De 60 a 64 años 15. De 65 años a más Formato Texto	C1. Sólo debe contener uno de los valores definidos
6	Eventos	1. Asignar el código del evento según la siguiente codificación. 2. Numero de Casos Nuevos de Infección Intrahospitalaria en Neonatos 3. Numero de Casos Nuevos de Infección Intrahospitalaria en UCI 4. Numero de Casos Nuevos de Infección Intrahospitalaria en Gineco obstetricia 5. Numero de Casos Nuevos de Infección del tracto urinario por cateter 6. Numero de Casos Nuevos de infección de herida operatoria 7. Numero de Controles Prenatales realizados. 8. Casos Nuevos de TBC pulmonar en el personal del EESS 9. Fallecimientos en todos los servicios. 10. Casos Nuevos de TBC Multidrogoresistente (MDR o XDR). 11. Casos nuevos de infección HIV. 12. Partos en Gestantes que han recibido por lo menos un control prenatal en la IPRESS 13. Partos que se producen en gestantes que han recibido por lo menos 6 controles prenatales. 14. Partos en gestante que han recibido la primera consulta prenatal en el primer trimestre del embarazo 15. Casos Nuevos de Gestantes con diagnostico confirmado de Tuberculosis 16. Casos Nuevos de Gestantes con diagnostico confirmado de infección HIV. 17. Nacidos vivos con bajo peso al nacer (< 2500 grs) 18. Niños de 37 meses que completaron esquema nacional de inmunizaciones 19. Niños de 37 meses que completaron por lo menos 6 controles CRED 20. Numero de muertes neonatales (menos de 28 dias de nacido) 21. Numero de muertes maternas 22. Nacidos vivos con edad gestacional menor a 37 semanas de gestación (según Fecha de Ultima Regla) Formato Texto	C1. Sólo debe contener uno de los valores definidos. C2 Si el código de evento corresponde a 6,11,12,13,14,15,20, el código de sexo deber ser =2 y los códigos de edad deben ser del 3 al 15 C3 Si el código de evento corresponde a 3, el código de sexo deber ser =2 C4 Si el código de evento corresponde a 1,16,,19,21 el código de edad deber ser =1 C5 Si el código de evento corresponde a 17, 18 el código de edad deber ser = 2
7	Total	Numero total de eventos según tipo Formato Número	C1. Número entero mayor a cero

En caso de ser IPRESS

Archivo	Edición	Formato	Ver	Ayuda
201607	00001234	00001234	2	7   2   2
201607	00001234	00001234	2	14   4   1
201607	00001234	00001234	1	1   8   2
201607	00001234	00001234	1	9   7   1

En caso de ser Grupo IPRESS - UGIPRESS

Archivo	Edición	Formato	Ver	Ayuda
201803	00003576	10000094	2	7   6   190
201803	00003576	10000094	2	8   12   30
201803	00003576	10000094	2	2   17   45
201803	00003576	10000094	2	2   18   45
201803	00006898	10000094	1	2   17   5
201803	00006898	10000094	1	2   18   5
201803	00011365	10000094	2	7   6   49
201803	00011365	10000094	2	2   17   9
201803	00011365	10000094	1	2   18   8

## PASO 3

Revisar si la trama a enviar corresponde a lo solicitado : MANUAL DE ESTRUCTURA DE TRAMAS

### EN CASO DE SER IPRESS

#### Estructura de Archivo a Remitir

00000456\_2018\_05\_TAF0.TXT

Código de IPRESS    Año Mes    Tabla    Extensión

En el caso que la IPRESS no presenta o atienda eventos de vigilancia institucional durante ese mes no se haya brindado ese tipo de actividad prestacional la forma de preparar los datos será de esta forma :



Si la IPRESS no atiende eventos de vigilancia institucional

2018|00000456|00000456|NE\_0001|NE\_0001|NE\_0001|NE\_0001

Pero si la IPRESS regularmente reporta eventos de vigilancia institucional pero ese mes por algún motivo no hubo evento alguno

2018|00000456|00000456|NE\_0002|NE\_0002|NE\_0002|NE\_0002

### EN CASO DE SER UGIPRESS

#### Estructura de Archivo a Remitir

10000053\_2018\_05\_TAF0.TXT

Código de UGIPRESS    Año Mes    Tabla    Extensión

En el caso que la UGIPRESS no presenta o atienda eventos de vigilancia institucional durante ese mes no se haya brindado ese tipo de actividad prestacional la forma de preparar los datos será de esta forma :



Si la UGIPRESS no atiende eventos de vigilancia institucional

2018|10000053|00000456|NE\_0001|NE\_0001|NE\_0001|NE\_0001

Pero si la UGIPRESS regularmente reporta eventos de vigilancia institucional pero ese mes por algún motivo no hubo evento alguno

2018|10000053|00000456|NE\_0002|NE\_0002|NE\_0002|NE\_0002

Importante !!!

- Verificar que no haya espacios al final de cada fila
- Verificar que al final no haya una fila demás con espacios en blanco
- El carácter pipe ( | ) debe ser el Alt+124 de la Tabla ASCII
- El archivo TXT debe ser grabado en formato ANSI



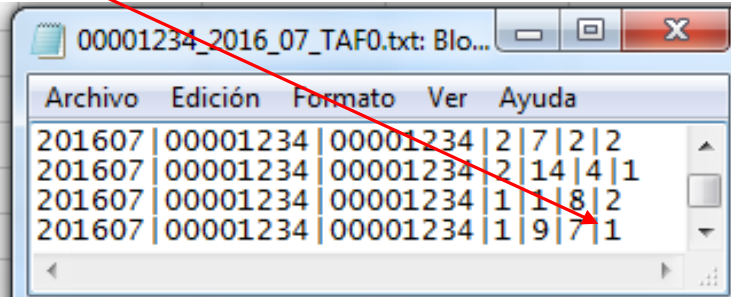
## PASO 4

Validar la información a remitir antes de ser enviada garantizando su integridad, autenticidad y Calidad: RESPONSABLE DE CONTROL DE CALIDAD

	A	B	C	D	E	F	G	H
	Periodo de Reporte	Código de la IPRESS	Código de la UGIPRESS	Sexo del Paciente	Grupo de Edad en años	Eventos	Total	
	1	2	3	4	5	6	7	
	201607	00001234	00001234	1	1	1	7	
	201607	00001234	00001234	2	1	1	4	
	201607	00001234	00001234	1	8	2	1	
	201607	00001234	00001234	1	12	2	1	
	201607	00001234	00001234	2	7	2	2	
	201607	00001234	00001234	2	14	4	1	
	201607	00001234	00001234	1	1	8	2	
0	201607	00001234	00001234	1	9	7	1	
1	201607	00001234	00001234	1	8	8	1	
2	201607	00001234	00001234	1	9	8	1	
3	201607	00001234	00001234	1	10	8	1	

*Ejemplo : Establecer mecanismos de supervisión y verificación (al momento de que el profesional de la salud certifique la veracidad del evento basado en la norma técnica) es decir que efectivamente se cuenten con todos los resultados BK + y otros exámenes que permitan determinar que se presentó un Caso Nuevo de TBC Mutidrogo Resistente de un trabajador de la IPRESS cuyo sexo es masculino que se encuentra entre 35 y 39 años; de tal manera que se pueda garantizar validez, confiabilidad, integridad, autenticidad y calidad del contenido de la información a ser remitida*

*Luego que dicha información, previamente verificada y validada, por los mecanismos de supervisión masiva se evidencie en los archivos planos*



Archivo	Edición	Formato	Ver	Ayuda		
201607	00001234	00001234	2	7	2	2
201607	00001234	00001234	2	14	4	1
201607	00001234	00001234	1	1	8	2
201607	00001234	00001234	1	9	7	1

# PASO 5

## Cargar las Tramas en el SETI IPRESS ON LINE : TUTORIAL PARA CARGAR LAS TRAMAS AL SETI IPRESS ONLINE

Ingresar con el usuario y contraseña que el Administrador WEB de su IPRESS le ha proporcionado

**SUSALUD** AYUDA

**SISTEMA ELECTRÓNICO DE TRANSFERENCIA DE INFORMACIÓN DE IPRESS Y UNIDADES DE GESTIÓN DE IPRESS**  
SETI IPRESS V. 6.0

**INICIE SU SESIÓN**

USUARIO \*

CONTRASEÑA \*

¿Has olvidado tu contraseña?

Tutorial del Usuario Calendario de Remisión



Para proceder a cargar las tramas deberá seleccionar el signo + en el periodo obligado a remitir las 13 tramas

**SUSALUD** INICIO APROBAR RECTIFICACIÓN GESTIÓN DE CARGA EXTEMPORANEA CAMBIAR CONTRASEÑA CERRAR SESIÓN

**Sistema Electrónico de Transferencia de Información de Ipress y Unidades de Gestión de Ipress**  
SETI IPRESS V. 6.0

LISTA DE PERIODO ANUAL: 2018

Periodo	Mes	Enviar	A	B1	B2	C1	C2	D1	D2	E	F	G	H	I	J	Estado Final	Solicitud Rectificación	Aprobación Solicitud	Estado Solicitud	Reporte Envío
201801	ENERO	01 - 14	+	+	+	+	+	+	+	+	+	+	+	+	+	Enviado	Solicitar			
201802	FEBRERO	01 - 14	+	+	+	+	+	+	+	+	+	+	+	+	+	Enviado	Solicitar			
201803	MARZO	01 - 30	+	+	+	+	+	+	+	+	+	+	+	+	+	Enviado	Solicitar			
201804	ABRIL	01 - 30	+	+	+	+	+	+	+	+	+	+	+	+	+	Enviado	Solicitar			
201805	MAYO	01 - 31	+	+	+	+	+	+	+	+	+	+	+	+	+	Enviado	Solicitar			
201806	JUNIO	01 - 21	+	+	+	+	+	+	+	+	+	+	+	+	+	Enviado	Solicitar			
201807	JULIO		+	+	+	+	+	+	+	+	+	+	+	+	+	Pendiente				
201808	AGOSTO		+	+	+	+	+	+	+	+	+	+	+	+	+	Pendiente				
201809	SEPTIEMBRE		+	+	+	+	+	+	+	+	+	+	+	+	+	Pendiente				
201810	OCTUBRE		+	+	+	+	+	+	+	+	+	+	+	+	+	Pendiente				
201811	NOVIEMBRE		+	+	+	+	+	+	+	+	+	+	+	+	+	Pendiente				
201812	DICIEMBRE		+	+	+	+	+	+	+	+	+	+	+	+	+	Pendiente				

# PASO 5














## Cargar las Tramas en el SETI IPRESS ON LINE : TUTORIAL PARA CARGAR LAS TRAMAS AL SETI IPRESS ONLINE

### Sistema Electrónico de Transferencia de Información de Ipress y Unidades de Gestión de Ipress

SETI IPRESS V. 4.0

LISTA DE FORMATOS POR PERIODO: PERIODO CONTABLE: 2016 - JULIO IPRESS:

17/08/2016 12:58:09 p.m.

C. FORMATO	DESCRIPCION DE FORMATO	TIPO FORMATO	PROCESO	(*)ACTIVIDAD NO PRESTACIONAL	ERROR	PROCESANDO
 400	Reporte de Recursos de Salud	TAA0	<input type="button" value="Seleccionar archivo"/> Ningún archivo seleccionado	<input type="button" value="REGISTRAR"/>	<input type="checkbox"/>	
 401	Reporte Consolidado de Producción Asistencial en Consulta Ambulatoria	TAB1	<input type="button" value="Seleccionar archivo"/> Ningún archivo seleccionado	<input type="button" value="REGISTRAR"/>	<input type="checkbox"/>	
 402	Reporte Consolidado de Morbilidad en Consulta Ambulatoria	TAB2	<input type="button" value="Seleccionar archivo"/> Ningún archivo seleccionado	<input type="button" value="REGISTRAR"/>	<input type="checkbox"/>	
 403	Reporte Consolidado de Producción Asistencial en Emergencia	TAC1	<input type="button" value="Seleccionar archivo"/> Ningún archivo seleccionado	<input type="button" value="REGISTRAR"/>	<input type="checkbox"/>	
 404	Reporte Consolidado de Morbilidad en Emergencia	TAC2	<input type="button" value="Seleccionar archivo"/> Ningún archivo seleccionado	<input type="button" value="REGISTRAR"/>	<input type="checkbox"/>	
 405	Reporte Consolidado de Producción Asistencial en Hospitalización	TAD1	<input type="button" value="Seleccionar archivo"/> Ningún archivo seleccionado	<input type="button" value="REGISTRAR"/>	<input type="checkbox"/>	
 406	Reporte Consolidado de Morbilidad en Hospitalización	TAD2	<input type="button" value="Seleccionar archivo"/> Ningún archivo seleccionado	<input type="button" value="REGISTRAR"/>	<input type="checkbox"/>	
 407	Reporte Consolidado de Partos	TAE0	<input type="button" value="Seleccionar archivo"/> Ningún archivo seleccionado	<input type="button" value="REGISTRAR"/>	<input type="checkbox"/>	
 408	Reporte Consolidado de Eventos bajo Vigilancia Institucional	TAF0	<input type="button" value="Seleccionar archivo"/> Ningún archivo seleccionado	<input type="button" value="REGISTRAR"/>	<input type="checkbox"/>	
 409	Reporte Consolidado de Producción Asistencial de Procedimientos	TAG0	<input type="button" value="Seleccionar archivo"/> Ningún archivo seleccionado	<input type="button" value="REGISTRAR"/>	<input type="checkbox"/>	
 410	Reporte Consolidado de Producción Asistencial de Intervenciones Quirúrgicas	TAH0	<input type="button" value="Seleccionar archivo"/> Ningún archivo seleccionado	<input type="button" value="REGISTRAR"/>	<input type="checkbox"/>	
 411	Referencias	TAI0	<input type="button" value="Seleccionar archivo"/> Ningún archivo seleccionado	<input type="button" value="REGISTRAR"/>	<input type="checkbox"/>	
 412	Reporte Consolidado de Programación Asistencial	TAJ0	<input type="button" value="Seleccionar archivo"/> Ningún archivo seleccionado	<input type="button" value="REGISTRAR"/>	<input type="checkbox"/>	

1° Seleccionar archivo  
00001234\_2016\_07\_TAF0.TXT

Luego Hacer Click en esta opción

(\*)Actividad no Prestacional

NE\_0001: Esta actividad no se realiza en esta IPRESS

NE\_0002: Esta actividad en esta IPRESS no se realiza en dicho Periodo.

# PASO 6

Verificar el contenido de las tramas cargadas: INFOSUSALUD RESPONSABLE DE CONTROL DE CALIDAD

Seleccionar la opción INFOSUSALUD IPRESS



The image shows a screenshot of the SUSALUD login page. At the top left is the SUSALUD logo. To the right is an orange header bar with the word "AYUDA" in white. Below the header, the main title reads "SISTEMA ELECTRÓNICO DE TRANSFERENCIA DE INFORMACIÓN DE IPRESS Y UNIDADES DE GESTIÓN DE IPRESS" with the version "SETI IPRESS V. 6.0" underneath. The login section is titled "INICIE SU SESIÓN" and contains two input fields: "USUARIO \*" and "CONTRASEÑA \*". Below these is a blue "INICIAR" button. A link "¿Has olvidado tu contraseña?" is positioned below the button. At the bottom of the login section are two links: "Tutorial del Usuario" (with a document icon) and "Calendario de Remisión" (with a calendar icon). To the right of the login form is a photograph of two healthcare professionals, a man and a woman, working at a desk with a computer. Below the login form is a navigation bar with three buttons: "INFOSUSALUD IPRESS", "MONITOREO IPRESS", and "ESTANDARES". The "INFOSUSALUD IPRESS" button is highlighted with a red dashed oval.

**SUSALUD**

AYUDA

**SISTEMA ELECTRÓNICO DE TRANSFERENCIA DE INFORMACIÓN DE IPRESS Y UNIDADES DE GESTIÓN DE IPRESS**

SETI IPRESS V. 6.0

**INICIE SU SESIÓN**

USUARIO \*

CONTRASEÑA \*

**INICIAR**

¿Has olvidado tu contraseña?

Tutorial del Usuario

Calendario de Remisión

**INFOSUSALUD IPRESS**

**MONITOREO IPRESS**

**ESTANDARES**

Verificar el contenido de las tramas cargadas: INFOSUSALUD RESPONSABLE DE CONTROL DE CALIDAD

A RRHH

B1B2 Consultas

## C1C2 Emergenza

D1D2 Hospitalización

E Partos

## F Eventos

## G Procedimientos

H C Quirugaico

## J Programación

Nacional - Lambayeque



## Producción Asistencial de Eventos Bajo Vigilancia Institucional por IPRESS

Lambayeque

Periodo

Año  
2016 ▼

Mas

SUPERINTENDENCIA NACIONAL DE SALUD

SISTEMA ELECTRÓNICO DE TRANSFERENCIA DE INFORMACIÓN  
PRESTACIONAL DE LAS IPRES Y UGIPRES SETI-IPRES



Región	Provincia	Distrito	IPRESS	Categoría	Sector
LAMBAYEQUE	CHICLAYO	CHICLAYO	HOSPITAL NACIONAL ALMANZOR AGUINAGA ASEÑO	III	ESSALUD
LAMBAYEQUE	CHICLAYO	CHICLAYO	HOSPITAL REGIONAL DOCENTE LAS MERCEDES	II	GOBIERNO REGIONAL
LAMBAYEQUE	CHICLAYO	JOSE LEONARDO ORTIZ	PEDRO PABLO ATUSPARIAS	I	GOBIERNO REGIONAL
LAMBAYEQUE	CHICLAYO	JOSE LEONARDO ORTIZ	PAUL HARRIS	I	GOBIERNO REGIONAL

Exportar

[illegible]



**Verificar el contenido de las tramas cargadas: INFOSUSALUD RESPONSABLE DE CONTROL DE CALIDAD**



PERÚ

Ministerio  
de Salud

PAS de SUSALUD  
Fase de Instrucción  
y Resolución.

A RRHH

B1B2 Consultas

## C1C2 Emergencia

D1D2 Hospitalización

## E Partos

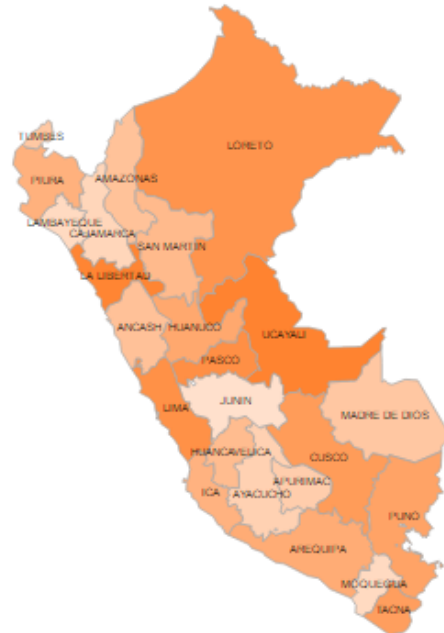
## F Eventos

## G Procedimientos

H C Quirurgico

## J Programación

Nacional



## Producción Asistencial de Eventos Bajo Vigilancia Institucional por IPRESS

**NACIONAL**

Periodo

☒ Mensual

Año

2015 ▼

Mas

ciembre ▼

Región	Provincia	Distrito	IPRESS	Categoría	Sector
ANCASH	HUARAZ	INDEPENDENCIA	HOSPITAL II HUARAZ		ESSALUD
ANCASH	HUARAZ	INDEPENDENCIA	CLINICA SAN PABLO SEDE HUARAZ	II	PRIVADO
ANCASH	SANTA	CHIMBOTE	CLINICA SAN PEDRO	II	PRIVADO
ANCASH	SANTA	NUEVO CHIMBOTE	CENTRO MEDICO ESPECIALIZADO CLINICA DE LA MUJER Y EL NIÑO EIRL	II	PRIVADO
APURIMAC	ABANCAY	ABANCAY	HOSPITAL BASE II A ABANCAY	II	ESSALUD

# Información Incorrecta

Los niños de 37 meses ya no tienen menos de 1 año

[illegible]



# PASO 6

Verificar el contenido de las tramas cargadas: INFOSUSALUD RESPONSABLE DE CONTROL DE CALIDAD



PERÚ

Ministerio de Salud

Superintendencia Nacional de Salud



PAS de SUSALUD Fase de Instrucción y Resolución.

INICIO

NOSOTROS

PREGUNTAS FRECUENTES

ESCRÍBELE A LA SUPERINTENDENTA

NUESTRAS SEDES Y TELÉFONOS

PORTAL DE TRANSPARENCIA

A RRHH

B1B2 Consultas

C1C2 Emergencia

D1D2 Hospitalización

E Partos

F Eventos

G Procedimientos

H C Quirúrgico

J Programación

Nacional



## Producción Asistencial de Eventos Bajo Vigilancia Institucional por IPRESS NACIONAL

Periodo: Mensual  
Año: 2015  
Mes: Diciembre

Región	Provincia	Distrito	IPRESS	Categoría	Sector
MOQUEGUA	MARISCAL NIETO	MOQUEGUA	HOSPITAL REGIONAL MOQUEGUA	II	GOBIERNO REGIONAL
MOQUEGUA	MARISCAL NIETO	MOQUEGUA	HOSPITAL II MOQUEGUA	II	ESSALUD
LORETO	MAYNAS	PUNCHANA	HOSPITAL REGIONAL DE LORETO "FELIPE SANTIAGO ARRIOLA IGLESIAS"	III	GOBIERNO REGIONAL
PIURA	PIURA	CASTILLA	CLINICA MIRAFLORES S.A.	II	PRIVADO
LORETO	MAYNAS	PUNCHANA	HOSPITAL III IQUITOS	III	ESSALUD

1 2 3 4 5 6 7 8 9 10 11 12 13 14 15 16 17

Información Incorrecta

Exportar

	< de 1		de 1 a 4		de 5 a 9		de 10 a 14		de 15 a 19		de 20 a 24		de 25 a 29		de 30 a 34		de 35 a 39		de 40 a 44		de 45 a 49		de 50 a 54		de 55 a 59		de 60 a 64		de 65 a +		Total	
Eventos	H	M	H	M	H	M	H	M	H	M	H	M	H	M	H	M	H	M	H	M	H	M	H	M	H	M	H	M	H	M	H	M
Nacidos vivos con edad gestacional menor a 37 semanas de gestación (según fecha de última regla)	0	0	0	0	0	0	0	0	0	0	0	0	0	0	0	0	0	0	0	0	0	0	0	0	0	0	0	0	0	0	0	0
Nacidos vivos con bajo peso al nacer (< 250 grs)	0	0	0	0	0	0	0	0	0	0	0	0	0	0	0	0	0	0	0	0	0	0	0	0	0	0	0	0	0	0	0	0

Informan valores de cero

# PASO 6

Verificar el contenido de las tramas cargadas: INFOSUSALUD RESPONSABLE DE CONTROL DE CALIDAD

TELÉFONOS: 3726127 Y 3726150, AV. VELASCO ASTETE NRO 1398 - SANTIAGO DE SURCO



PERÚ

Ministerio de Salud

Superintendencia Nacional de Salud



PAS de SUSALUD Fase de Instrucción y Resolución.

INICIO

NOSOTROS

PREGUNTAS FRECUENTES

ESCRÍBENOS

NUESTRAS SEDES Y TELÉFONOS

PORTAL DE TRANSPARENCIA

A RRHH

B1B2 Consultas

C1C2 Emergencia

D1D2 Hospitalización

E Partos

F Eventos

G Procedimientos

H C Quirurgico

J Programación

Nacional - Piura



## Producción Asistencial de Eventos Bajo Vigilancia Institucional por IPRESS

Piura

Periodo: Mensual  
Año: 2016  
Mes: Julio

Región	Provincia	Distrito	IPRESS	Categoría	Sector
PIURA	PIURA	CASTILLA	CLINICA MIRAFLORES S.A.	II	PRIVADO
PIURA	SULLANA	SULLANA	DE APOYO II-SULLANA	II	GOBIERNO REGIONAL
PIURA	PAITA	PAITA	HOSPITAL I MIGUEL CRUZADO VERA - PAITA		ESSALUD
PIURA	PIURA	PIURA	SISTEMAS DE ADMINISTRACION HOSPITALARIA SAC	II	PRIVADO
PIURA	TALARA	PARIÑAS	ADMINISTRADORA CLINICA TRESA S.A	II	PRIVADO

## SUPERINTENDENCIA NACIONAL DE SALUD

SISTEMA ELECTRÓNICO DE TRANSFERENCIA DE INFORMACIÓN PRESTACIONAL DE LAS IPRESS Y UGIPRES SETI-IPRESS



Exportar

	< de 1		de 1 a 4		de 5 a 9		de 10 a 14		de 15 a 19		de 20 a 24		de 25 a 29		de 30 a 34		de 35 a 39		de 40 a 44		de 45 a 49		de 50 a 54		de 55 a 59		de 60 a 64		de 65 a +		Total		
Eventos	H	M	H	M	H	M	H	M	H	M	H	M	H	M	H	M	H	M	H	M	H	M	H	M	H	M	H	M	H	M	H	M	
Nacidos vivos con edad gestacional menor a 37 semanas de gestación (según fecha de ultima regla)	5	1	0	0	0	0	0	0	0	0	0	0	0	0	0	0	0	0	0	0	0	0	0	0	0	0	0	0	0	0	0	5	1
Fallecimientos en todos los servicios	0	0	0	0	0	0	0	0	0	0	0	0	0	0	0	0	0	0	0	0	0	0	0	0	0	0	0	0	0	1	2	1	2
Número de casos Nuevos de Infección Intrahospitalaria en Gineco Obstetricia	0	0	0	0	0	0	0	0	0	0	0	0	1	0	0	0	0	0	0	0	0	0	0	0	0	0	0	0	0	0	0	1	0

Evento no corresponde al sexo