



SUSALUD

Superintendencia Nacional de Salud

Tabla D1

Reporte Consolidado de Producción en Hospitalización

Variables de la Tabla D1



Ingreso



Egresos



Fallecidos



Estancias



Pacientes Días



Camas Disponibles



Días Cama Disponible

PASOS PARA PODER GENERAR Y REMITIR CORRECTAMENTE LAS 13 TRAMAS DEL SETI IPRESS

PASO 1



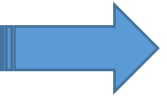
Analizar el contenido de lo que se va a enviar : GLOSARIO DE TERMINOS

PASO 2



Preparar la Trama de datos según la estructura : MANUAL DE USUARIO

PASO 3



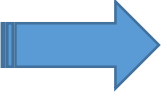
Revisar si la trama a enviar corresponde a lo solicitado : MANUAL DE ESTRUCTURA DE TRAMAS

PASO 4



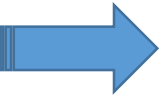
Validar la información a remitir antes de ser enviada garantizando su integridad, autenticidad y Calidad: RESPONSABLE DE CONTROL DE CALIDAD

PASO 5



Cargar las Tramas en el SETI IPRESS ON LINE : TUTORIAL PARA CARGAR LAS TRAMAS AL SETI IPRESS ONLINE

PASO 6



Verificar el contenido de las tramas cargadas: INFOSUSALUD RESPONSABLE DE CONTROL DE CALIDAD

PASO 1

Analizar el contenido de lo que se va a enviar : GLOSARIO DE TERMINOS



Ingreso

Es el proceso de internamiento, acceso o ingreso de un paciente a los servicios de hospitalización.



Egresos

Es la salida de un paciente del establecimiento luego de haber estado hospitalizado, al cual se le ha brindado los servicios del hospital y para quien se le ha llevado una historia clínica durante su estancia.
El egreso puede ser por alta (alta médica, alta voluntaria, fuga, transferencia a otro centro asistencial) o por defunción.



Estancias

Es el número de días que un paciente ha permanecido hospitalizado en la misma oportunidad o en dos o más servicios, las estancias se cargarán al último servicio de donde egresa el paciente. Cuando se realice el cálculo del número de días estancia no se debe contar a los pacientes que aún permanecen hospitalizados.



Pacientes Días

Es el número de pacientes que ocupan las camas de los servicios de hospitalización en un día calendario.
El procedimiento para determinar el valor de la variable paciente-día, resulta del conteo de los pacientes que ocupan una cama en los servicios de hospitalización en el momento del censo.

PASO 1

Analizar el contenido de lo que se va a enviar : GLOSARIO DE TERMINOS



Camas Disponibles

Es el número de camas disponibles para pacientes en internamiento ocupadas o vacantes. Las cunas e incubadoras que albergan a recién nacidos en riesgo o con procesos patológicos son consideradas camas hospitalarias. Considerar también las camas de Unidad de Cuidados Intermedios, Unidad de Cuidados Intensivos, Unidad de Vigilancia Intensiva. Las cunas para recién nacidos sanos y camas de observación de emergencia, no son registradas como camas hospitalarias.



Fallecidos

Es el número de pacientes fallecidos en el servicio de hospitalización.



Días Camas Disponibles

Es el número total de camas habilitadas para hospitalización, ocupadas o vacantes, propias y prestadas dotadas de personal para su atención, que pueden prestar servicio durante las 24 horas del día. Incluye incubadoras y cunas para niños de riesgo y con patología así como las camas de Unidad de Cuidados Intermedios, Unidad de Cuidados Intensivos, Unidad de Vigilancia Intensiva.

El procedimiento para determinar el valor de la variable días camas disponibles, resulta del conteo de las camas en los servicios de hospitalización, en el momento del censo diario.

Si la cantidad diaria de camas es la misma durante un periodo el número de días cama disponible se obtendrá multiplicando esa cantidad de camas por los días de dicho periodo.

Si la cantidad diaria de camas varía deberá sumarse todos los días el número de camas de hospitalización, situación que se presenta con frecuencia debido a que en determinados días, algunas camas no están disponibles ya sea por desinfección, reparación u otra causa.

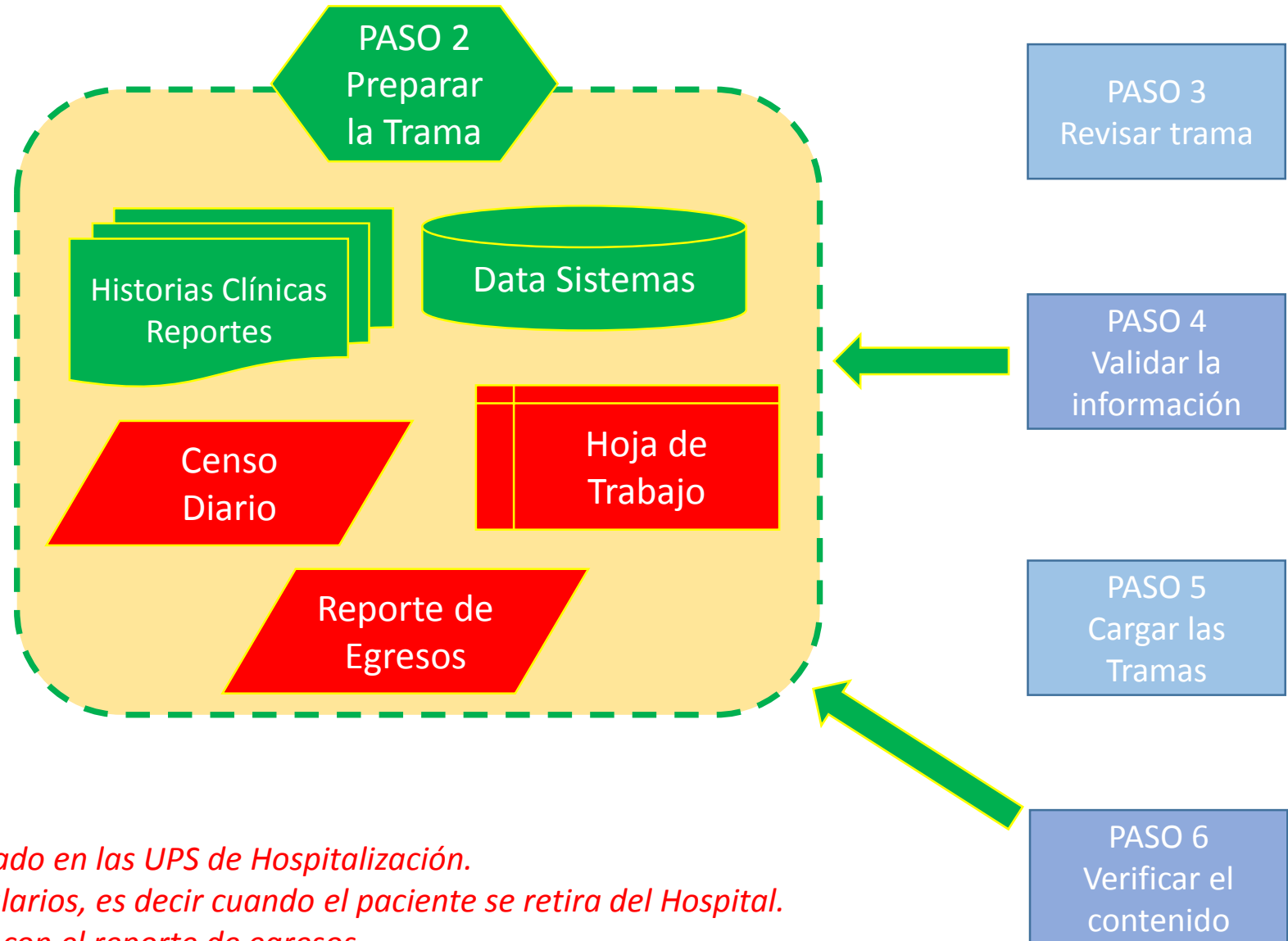
Consideraciones para la construcción y generación de la Tabla C2



- ✓ *Seleccionar las variables definidas de acuerdo al Glosario de términos.*
- ✓ *Los datos solicitados deben provenir de registros formales de cada IPRESS.*
- ✓ *Los registros pueden ser físicos o virtuales, los cuales posteriormente serán fiscalizados.*
- ✓ *Dichos registros una vez consolidados deberán garantizar validez, confiabilidad, integridad, autenticidad y calidad.*

Por ejemplo :

- ✓ *El censo diario solo debe ser realizado en las UPS de Hospitalización.*
- ✓ *Los Egresos solo deben ser Hospitalarios, es decir cuando el paciente se retira del Hospital.*
- ✓ *Debe cuadrar las salidas del censo con el reporte de egresos.*
- ✓ *El censo debe realizarle a las "00 " horas por el personal de enfermería.*



Consideraciones para la construcción y generación de la Tabla D1



IMPORTANTE :

✓ Solo se debe informar en las UPS de Hospitalización de acuerdo a la normatividad vigente.

IEDS 005 : Unidad Productora de Servicios en Establecimiento de Salud

<http://portal.susalud.gob.pe/>

INSTITUCIONES



IAFA



IPRESS



Leyes y
Normas



SETI IPRESS
Online


OPCION SETI IPRESS ON LINE
OPCION ESTANDARES
OPCION SETI IPRESS
BUSCAR
MANUALES

Catalogo UPS MINSA TABLA UPS RM 704-2006 MINSA NUEVO

Sesión 1



Consideraciones para la construcción y generación de la Tabla D1



IMPORTANTE :

- ✓ Solo se debe informar en las UPS de Hospitalización de acuerdo a la normatividad vigente.
- ✓ Las UPS de Hospitalización sus dos primeros caracteres empiezan con 24 o 25.

IEDS 005 : Unidad Productora de Servicios en Establecimiento de Salud

CO_COD\ DE_NOMBREUPS		LEYENDA :
		1 Solo Tabla D1
		0 : No informar Tabla D1
		TABLA_D1_SETI IPRESS
240000	HOSPITALIZACION	1
240100	HOSPITALIZACIÓN QUIRÚRGICA-CIRUGÍA GENERAL-	1
240200	HOSPITALIZACIÓN QUIRÚRGICA-CIRUGÍA DE CABEZA Y CUELLO / MÁXILO FACIAL-	1
240300	HOSPITALIZACIÓN QUIRÚRGICA-CIRUGÍA DIGESTIVA-	1
240400	HOSPITALIZACIÓN QUIRÚRGICA-CIRUGÍA DE TÓRAX Y CARDIOVASCULAR-	1
240500	HOSPITALIZACIÓN QUIRÚRGICA-CIRUGÍA DE TRANSPLANTES-	1
240600	HOSPITALIZACIÓN QUIRÚRGICA-CIRUGÍA OFTALMOLÓGICA-	1
240700	HOSPITALIZACIÓN QUIRÚRGICA-CIRUGÍA PEDIÁTRICA-	1
240800	HOSPITALIZACIÓN QUIRÚRGICA-CIRUGÍA PLÁSTICA/RECONSTRUCTIVA/ REPARADORA-	1
240801	HOSPITALIZACIÓN QUIRÚRGICA-CIRUGÍA PLÁSTICA/RECONSTRUCTIVA/ REPARADORA-QUEMADOS	1
240900	HOSPITALIZACIÓN QUIRÚRGICA-NEUROCIRUGÍA-	1
241000	HOSPITALIZACIÓN QUIRÚRGICA-ONCOLOGÍA QUIRÚRGICA -	1
241100	HOSPITALIZACIÓN QUIRÚRGICA-OTORRINOLARINGOLOGÍA -	1
241200	HOSPITALIZACIÓN QUIRÚRGICA-TRAUMATOLOGÍA Y ORTOPEDIA-	1
241300	HOSPITALIZACIÓN QUIRÚRGICA-UROLOGÍA -	1
241400	HOSPITALIZACIÓN QUIRÚRGICA-GINECO - OBSTETRICIA-	1
241500	HOSPITALIZACIÓN QUIRÚRGICA-GINECOLOGÍA -	1
241600	HOSPITALIZACIÓN QUIRÚRGICA-OBSTETRICIA -	1
241700	HOSPITALIZACIÓN QUIRÚRGICA-GINECOLOGÍA - GINECOLOGIA ONCOLOGICA	1
241800	HOSPITALIZACIÓN DE MEDICINA-MEDICINA GENERAL-	1
241900	HOSPITALIZACIÓN DE MEDICINA-MEDICINA INTERNA-	1
242000	HOSPITALIZACIÓN DE MEDICINA-MEDICINA TROPICAL E INFECCIOSAS-	1
242100	HOSPITALIZACIÓN DE MEDICINA-ONCOLOGÍA MÉDICA-	1
242200	HOSPITALIZACIÓN DE MEDICINA-PSIQUIATRÍA-	1
242201	HOSPITALIZACIÓN DE MEDICINA-PSIQUIATRÍA-PSIQUIATRÍA - HOSPITALIZACIÓN DE DÍA	1
242202	HOSPITALIZACIÓN DE MEDICINA-PSIQUIATRÍA-PSIQUIATRÍA DEL ADULTO Y GERONTE	1
242203	HOSPITALIZACIÓN DE MEDICINA-PSIQUIATRÍA-PSIQUIATRÍA DEL NIÑO Y DEL ADOLESCENTE	1
242204	HOSPITALIZACIÓN DE MEDICINA-PSIQUIATRÍA-REHABILITACIÓN PSIQUIÁTRICA / REINSERCIÓN	1
242205	HOSPITALIZACIÓN MEDICINA-PSIQUIATRÍA-PSIQUIATRÍA/ SALUD MENTAL Y ADICCIONES	1
242300	HOSPITALIZACIÓN DE PEDIATRÍA- PEDIATRÍA GENERAL-	1
242400	HOSPITALIZACIÓN DE PEDIATRÍA-ADOLESCENTES-	1

Sesión 1



PASO 2

Preparar la Trama de datos según la estructura : MANUAL DE USUARIO

La IPRESS debe REVISAR y MONITOREAR DIARIAMENTE los datos que se registran en los Libros de Hospitalización, así como en el CENSO DIARIO de pacientes hospitalizados como el en Registro de Egresos, para luego consolidarlos según UPS MINSA; la consolidación deber ser diaria dentro del periodo (mes) a informar de tal manera que el ultimo día del mes se finalice con la consolidación del mes.

Entonces :

Se debe tener un registro diario de Ingresos (CENSO DIARIO) por UPS, un registro diario de Egresos por UPS.

Las estancias se calculan restando del día de egreso menos el día de ingreso (ejemplo si el paciente Juan Pérez Ingreso el día 7 y salió el día 13 sería: $13-7 = 6$ días estancias.

Importante : si el paciente ingresa y sale el mismo día se cuanta como 1 estancia..

Sesión 4 Actividad 4

Censo Diario de Hospitalización y Reporte de Egresos Hospitalarios

CENSO HOSPITALARIO

SERVICIO: CIRUGIA PISO: Tercero NUMERO DE CAMAS: 20

REPORTE DIARIO DE EGRESOS HOSPITALARIOS

SERVICIO: CIRUGIA PISO: Tercero

Egresos hospitalarios de pacientes, ocurridos en el periodo de 24 horas que termina a las 12 de la noche del día: 08 de Octubre 2016

1	2	3	4	5	6	7	8	9	10	11	12	13	14	15	16	17	18	19	20	21	22	23	24	25	26	27	28	29	30	31	32	33	34	35	36	37	38	39	40	41	42	43	44	45	46	47	48	49	50	51	52	53	54	55	56	57	58	59	60	61	62	63	64	65	66	67	68	69	70	71	72	73	74	75	76	77	78	79	80	81	82	83	84	85	86	87	88	89	90	91	92	93	94	95	96	97	98	99	100
1	2	3	4	5	6	7	8	9	10	11	12	13	14	15	16	17	18	19	20	21	22	23	24	25	26	27	28	29	30	31	32	33	34	35	36	37	38	39	40	41	42	43	44	45	46	47	48	49	50	51	52	53	54	55	56	57	58	59	60	61	62	63	64	65	66	67	68	69	70	71	72	73	74	75	76	77	78	79	80	81	82	83	84	85	86	87	88	89	90	91	92	93	94	95	96	97	98	99	100

Año: 2016 Mes: Octubre

DOTACION DE CAMAS INICIAL: 20

Traspaso del Censo: Cuentas hospitalarias de los hospitalizados del mes

Del mes	Parámetro	Exposición hospitalizada	Exposición no hospitalizada	Parámetros	Camas	Camas	Camas	Camas	Camas	Camas	Camas	Camas	Camas	Camas	Camas	Camas	Camas	Camas	Camas	Camas	Camas	Camas	Camas	Camas	Camas	Camas	Camas	Camas	Camas	Camas	Camas	Camas	Camas	Camas	Camas	Camas	Camas	Camas	Camas	Camas	Camas	Camas	Camas	Camas	Camas	Camas	Camas	Camas	Camas	Camas	Camas	Camas	Camas	Camas	Camas	Camas	Camas	Camas	Camas	Camas	Camas	Camas	Camas	Camas	Camas	Camas	Camas	Camas	Camas	Camas	Camas	Camas	Camas	Camas	Camas	Camas	Camas	Camas	Camas	Camas	Camas	Camas	Camas	Camas	Camas	Camas	Camas	Camas	Camas	Camas	Camas	Camas	Camas	Camas	Camas	Camas	Camas	Camas	Camas	Camas	Camas	Camas	Camas	Camas	Camas	Camas	Camas	Camas	Camas	Camas	Camas	Camas	Camas	Camas	Camas	Camas	Camas	Camas	Camas	Camas	Camas	Camas	Camas	Camas	Camas	Camas	Camas	Camas	Camas	Camas	Camas	Camas	Camas	Camas	Camas	Camas	Camas	Camas	Camas	Camas	Camas	Camas	Camas	Camas	Camas	Camas	Camas	Camas	Camas	Camas	Camas	Camas	Camas	Camas	Camas	Camas	Camas	Camas	Camas	Camas	Camas	Camas	Camas	Camas	Camas	Camas	Camas	Camas	Camas	Camas	Camas	Camas	Camas	Camas	Camas	Camas	Camas	Camas	Camas	Camas	Camas	Camas	Camas	Camas	Camas	Camas	Camas	Camas	Camas	Camas	Camas	Camas	Camas	Camas	Camas	Camas	Camas	Camas	Camas	Camas	Camas	Camas	Camas	Camas	Camas	Camas	Camas	Camas	Camas	Camas	Camas	Camas	Camas	Camas	Camas	Camas	Camas	Camas	Camas	Camas	Camas	Camas	Camas	Camas	Camas	Camas	Camas	Camas	Camas	Camas	Camas	Camas	Camas	Camas	Camas	Camas	Camas	Camas	Camas	Camas	Camas	Camas	Camas	Camas	Camas	Camas	Camas	Camas	Camas	Camas	Camas	Camas	Camas	Camas	Camas	Camas	Camas	Camas	Camas	Camas	Camas	Camas	Camas	Camas	Camas	Camas	Camas	Camas	Camas	Camas	Camas	Camas	Camas	Camas	Camas	Camas	Camas	Camas	Camas	Camas	Camas	Camas	Camas	Camas	Camas	Camas	Camas	Camas	Camas	Camas	Camas	Camas	Camas	Camas	Camas	Camas	Camas	Camas	Camas	Camas	Camas	Camas	Camas	Camas	Camas	Camas	Camas	Camas	Camas	Camas	Camas	Camas	Camas	Camas	Camas	Camas	Camas	Camas	Camas	Camas	Camas	Camas	Camas	Camas	Camas	Camas	Camas	Camas	Camas	Camas	Camas	Camas	Camas	Camas	Camas	Camas	Camas	Camas	Camas	Camas	Camas	Camas	Camas	Camas	Camas	Camas	Camas	Camas	Camas	Camas	Camas	Camas	Camas	Camas	Camas	Camas	Camas	Camas	Camas	Camas	Camas	Camas	Camas	Camas	Camas	Camas	Camas	Camas	Camas	Camas	Camas	Camas	Camas	Camas	Camas	Camas	Camas	Camas	Camas	Camas	Camas	Camas	Camas	Camas	Camas	Camas	Camas	Camas	Camas	Camas	Camas	Camas	Camas	Camas	Camas	Camas	Camas	Camas	Camas	Camas	Camas	Camas	Camas	Camas	Camas	Camas	Camas	Camas	Camas	Camas	Camas	Camas	Camas	Camas	Camas	Camas	Camas	Camas	Camas	Camas	Camas	Camas	Camas	Camas	Camas	Camas	Camas	Camas	Camas	Camas	Camas	Camas	Camas	Camas	Camas	Camas	Camas	Camas	Camas	Camas	Camas	Camas	Camas	Camas	Camas	Camas	Camas	Camas	Camas	Camas	Camas	Camas	Camas	Camas	Camas	Camas	Camas	Camas	Camas	Camas	Camas	Camas	Camas	Camas	Camas	Camas	Camas	Camas	Camas	Camas	Camas	Camas	Camas	Camas	Camas	Camas	Camas	Camas	Camas	Camas	Camas	Camas	Camas	Camas	Camas	Camas	Camas	Camas	Camas	Camas	Camas	Camas	Camas	Camas	Camas	Camas	Camas	Camas	Camas	Camas	Camas	Camas	Camas	Camas	Camas	Camas	Camas	Camas	Camas	Camas	Camas	Camas	Camas	Camas	Camas	Camas	Camas	Camas	Camas	Camas	Camas	Camas	Camas	Camas	Camas	Camas	Camas	Camas	Camas	Camas	Camas	Camas	Camas	Camas	Camas	Camas	Camas	Camas	Camas	Camas	Camas	Camas	Camas	Camas	Camas	Camas	Camas	Camas	Camas	Camas	Camas	Camas	Camas	Camas	Camas	Camas	Camas	Camas	Camas	Camas	Camas	Camas	Camas	Camas	Camas	Camas	Camas	Camas	Camas	Camas	Camas	Camas	Camas	Camas	Camas	Camas	Camas	Camas	Camas	Camas	Camas	Camas	Camas	Camas	Camas	Camas	Camas	Camas	Camas	Camas	Camas	Camas	Camas	Camas	Camas	Camas	Camas	Camas	Camas	Camas	Camas	Camas	Camas	Camas	Camas	Camas	Camas	Camas	Camas	Camas	Camas	Camas	Camas	Camas	Camas	Camas	Camas	Camas	Camas	Camas	Camas	Camas	Camas	Camas	Camas	Camas	Camas	Camas	Camas	Camas	Camas	Camas	Camas	Camas	Camas	Camas	Camas	Camas	Camas	Camas	Camas	Camas	Camas	Camas	Camas	Camas	Camas	Camas	Camas	Camas	Camas	Camas	Camas	Camas	Camas	Camas	Camas	Camas	Camas	Camas	Camas	Camas	Camas	Camas	Camas	Camas	Camas	Camas	Camas	Camas	Camas	Camas	Camas	Camas	Camas	
---------	-----------	--------------------------	-----------------------------	------------	-------	-------	-------	-------	-------	-------	-------	-------	-------	-------	-------	-------	-------	-------	-------	-------	-------	-------	-------	-------	-------	-------	-------	-------	-------	-------	-------	-------	-------	-------	-------	-------	-------	-------	-------	-------	-------	-------	-------	-------	-------	-------	-------	-------	-------	-------	-------	-------	-------	-------	-------	-------	-------	-------	-------	-------	-------	-------	-------	-------	-------	-------	-------	-------	-------	-------	-------	-------	-------	-------	-------	-------	-------	-------	-------	-------	-------	-------	-------	-------	-------	-------	-------	-------	-------	-------	-------	-------	-------	-------	-------	-------	-------	-------	-------	-------	-------	-------	-------	-------	-------	-------	-------	-------	-------	-------	-------	-------	-------	-------	-------	-------	-------	-------	-------	-------	-------	-------	-------	-------	-------	-------	-------	-------	-------	-------	-------	-------	-------	-------	-------	-------	-------	-------	-------	-------	-------	-------	-------	-------	-------	-------	-------	-------	-------	-------	-------	-------	-------	-------	-------	-------	-------	-------	-------	-------	-------	-------	-------	-------	-------	-------	-------	-------	-------	-------	-------	-------	-------	-------	-------	-------	-------	-------	-------	-------	-------	-------	-------	-------	-------	-------	-------	-------	-------	-------	-------	-------	-------	-------	-------	-------	-------	-------	-------	-------	-------	-------	-------	-------	-------	-------	-------	-------	-------	-------	-------	-------	-------	-------	-------	-------	-------	-------	-------	-------	-------	-------	-------	-------	-------	-------	-------	-------	-------	-------	-------	-------	-------	-------	-------	-------	-------	-------	-------	-------	-------	-------	-------	-------	-------	-------	-------	-------	-------	-------	-------	-------	-------	-------	-------	-------	-------	-------	-------	-------	-------	-------	-------	-------	-------	-------	-------	-------	-------	-------	-------	-------	-------	-------	-------	-------	-------	-------	-------	-------	-------	-------	-------	-------	-------	-------	-------	-------	-------	-------	-------	-------	-------	-------	-------	-------	-------	-------	-------	-------	-------	-------	-------	-------	-------	-------	-------	-------	-------	-------	-------	-------	-------	-------	-------	-------	-------	-------	-------	-------	-------	-------	-------	-------	-------	-------	-------	-------	-------	-------	-------	-------	-------	-------	-------	-------	-------	-------	-------	-------	-------	-------	-------	-------	-------	-------	-------	-------	-------	-------	-------	-------	-------	-------	-------	-------	-------	-------	-------	-------	-------	-------	-------	-------	-------	-------	-------	-------	-------	-------	-------	-------	-------	-------	-------	-------	-------	-------	-------	-------	-------	-------	-------	-------	-------	-------	-------	-------	-------	-------	-------	-------	-------	-------	-------	-------	-------	-------	-------	-------	-------	-------	-------	-------	-------	-------	-------	-------	-------	-------	-------	-------	-------	-------	-------	-------	-------	-------	-------	-------	-------	-------	-------	-------	-------	-------	-------	-------	-------	-------	-------	-------	-------	-------	-------	-------	-------	-------	-------	-------	-------	-------	-------	-------	-------	-------	-------	-------	-------	-------	-------	-------	-------	-------	-------	-------	-------	-------	-------	-------	-------	-------	-------	-------	-------	-------	-------	-------	-------	-------	-------	-------	-------	-------	-------	-------	-------	-------	-------	-------	-------	-------	-------	-------	-------	-------	-------	-------	-------	-------	-------	-------	-------	-------	-------	-------	-------	-------	-------	-------	-------	-------	-------	-------	-------	-------	-------	-------	-------	-------	-------	-------	-------	-------	-------	-------	-------	-------	-------	-------	-------	-------	-------	-------	-------	-------	-------	-------	-------	-------	-------	-------	-------	-------	-------	-------	-------	-------	-------	-------	-------	-------	-------	-------	-------	-------	-------	-------	-------	-------	-------	-------	-------	-------	-------	-------	-------	-------	-------	-------	-------	-------	-------	-------	-------	-------	-------	-------	-------	-------	-------	-------	-------	-------	-------	-------	-------	-------	-------	-------	-------	-------	-------	-------	-------	-------	-------	-------	-------	-------	-------	-------	-------	-------	-------	-------	-------	-------	-------	-------	-------	-------	-------	-------	-------	-------	-------	-------	-------	-------	-------	-------	-------	-------	-------	-------	-------	-------	-------	-------	-------	-------	-------	-------	-------	-------	-------	-------	-------	-------	-------	-------	-------	-------	-------	-------	-------	-------	-------	-------	-------	-------	-------	-------	-------	-------	-------	-------	-------	-------	-------	-------	-------	-------	-------	-------	-------	-------	-------	-------	-------	-------	-------	-------	-------	-------	-------	-------	-------	-------	-------	-------	-------	-------	-------	--

PASO 2

Preparar la Trama de datos según la estructura : MANUAL DE USUARIO

En el caso del dato **Pacientes Día** este es producto de la Hoja de Trabajo que la enfermera ha registrado en el resumen del censo diario ósea, de los pacientes que ingresaron como de los pacientes que egresaron, cuyo conteo de referencia de entradas y salidas es a las “00” horas.

Sesión 4 Actividad 4

CENSO HOSPITALARIO
Movimiento hospitalario de pacientes, ocurrido en el periodo de 24 horas que termina a las 12 de la noche del día: **12 de Octubre 2016**

SERVICIO : CIRUGIA PISO : 7mo NUMERO DE CAMAS : 20

1 Pacientes salido anterior: 17

REPORTE DIARIO DE EGRESOS HOSPITALARIOS
Egresos hospitalario de pacientes, ocurrido en el periodo de 24 horas que termina a las 12 de la noche del día: **03 de Octubre 2016**

SERVICIO : CIRUGIA PISO : 7mo

N°	N° HONCA	DNI	Apellidos y nombres	Sexo	Edad	Fecha de Ingreso	Fecha de Egreso	Estancias	CE-10	CE-10	CE-10	Tip Egreso
1	#	#	Isaiah H T	masculino	25	09/10/2016	10/10/2016	12	002.0			Alta
2	#	#	Edgar H J	masculino	28	09/10/2016	10/10/2016	11	043.9			Alta
3	#	#	Agustín S	masculino	21	09/10/2016	10/10/2016	1	001.1			Alta
4	#	#	Julia F T	femenino	29	09/10/2016	10/10/2016	5	035.9			
5	#	#	Elena F M	femenino	54	09/10/2016	10/10/2016	5	001.9			
6	#	#	David T S	masculino	43	09/10/2016	10/10/2016	7	009.9			

Total Egresos: 6
Total Estancias: 6

HOJA DE TRABAJO Nº 01 (RESUMEN DIARIO) DE HOSPITALIZACION
Año: 2016 Mes: Octubre
SERVICIO DE CIRUGIA
DOTACION DE CAMAS INICIAL: 20

Tomado del Censo Diario de Hospitalización hasta las 00 Horas

Dia del Mes	Pacientes salido del anterior	INGRESOS HOSPITALARIOS			EGRESOS HOSPITALARIOS			Pacientes salido del siguiente dia (1+2+3)	Ingresos y Egresos del mismo dia (4+5)	Pacientes día (6+7)	Camas dispo- nibles	Camas Vacantes	Servicio Origen de Transferen- cia (2.2)	Servicio Destino de Transferen- cia (3.3)	PRB de Referencia (3.4)	Camas Reservadas al Servicio de (-)	Camas Prestadas al Servicio de (-)	Estancias	
		Admisión	Transferen- cias de	TOTAL	Altas	Fallecidos	Referen- cia												TOTAL
1	17	2.1	2.2	2	3.1	3.2	3.4	3	3.3	4	6	7							19
2	14	5	4	9	5	5	5	5	13	14	15	1							18
3	13	5	5	10	5	5	5	5	10	15	17	2							14

Censo Diario de Hospitalización y Reporte de Egresos Hospitalarios

HOJA DE TRABAJO Nº 01 (RESUMEN DIARIO) DE HOSPITALIZACION

Año: 2016 Mes: Octubre
SERVICIO DE CIRUGIA
DOTACION DE CAMAS INICIAL: 20

Tomado del Censo Diario de Hospitalización hasta las 00 Horas

Dia del Mes	Pacientes salido del anterior	INGRESOS HOSPITALARIOS			EGRESOS HOSPITALARIOS			Pacientes salido del siguiente dia (1+2+3)	Ingresos y Egresos del mismo dia (4+5)	Pacientes día (6+7)	Camas dispo- nibles	Camas Vacantes	Servicio Origen de Transferen- cia (2.2)	Servicio Destino de Transferen- cia (3.3)	PRB de Referencia (3.4)	Camas Reservadas al Servicio de (-)	Camas Prestadas al Servicio de (-)	Estancias
		Admisión	Transferen- cias de	TOTAL	Altas	Fallecidos	Referen- cia											
28	19	7	1	8	9	9	9	17	17	20	3							20
30	17	1	3	4	3	3	3	15	15	20	5							19
31	15	7	5	12	5	5	5	17	17	20	3							15
		176	172	0	1	173	1	467	2	465	608	139	Sumatoria					554

Ingresos	176	Promedio Estancia	3.4
Egresos	172	Porcentaje de Ocupación	77.1
Pacientes Día	469	Rendimiento Cama	8.05
Camas	20	Intervalo de Sustitución	0.8
Días Cama Disponible	608		
Fallecidos	0		



De tal manera que el primer día del mes siguiente se cuente con la sumatoria total del contenido de las variables solicitadas para remitir la tabla D1

El consolidado de camas debe ser validado por cada servicio y revisar si realmente se encontraron operativas y en funcionamiento durante el mes reportado.

En cuanto a los días camas disponible se debe verificar diariamente si hubo prestamos de camas entre servicios para tener un dato real del numero exacto de los días cama disponibles. En el caso no hubo prestamos de camas entonces los días cama disponible será el numero de camas por el numero de días del mes a informar.

Para esta trama en el caso de fallecidos se debe informar solo las defunciones en Hospitalización según el servicio.

Sesión 4 Actividad 4

Censo Diario de Hospitalización y Reporte de Egresos Hospitalarios





















Ejemplo de "Préstamo" de Cirugía a Obstetricia: Día 03 de Octubre 2016

Camas Prestadas del Servicio (+): **Servicio de Obstetricia** : Camas (dotación inicial) = 15 ;
Camas "Prestadas de" = 3 Camas Disponibles = 18 (solo ese día y en ese censo)

Cama 1		Cama 2		Cama 3		Cama 4		Cama 5	
Cama 6		Cama 7		Cama 8		Cama 9		Cama 10	
Cama 11		Cama 12		Cama 13		Cama 14		Cama 15	

Camas Prestadas al Servicio (-):

Servicio de Cirugía : Camas (dotación inicial) = 20 ; Camas "Prestadas a" = 3
Camas Disponibles = 17 (solo ese día y en ese censo)

Cama 1		Cama 2		Cama 3		Cama 4		Cama 5	
Cama 6		Cama 7		Cama 8		Cama 9		Cama 10	
Cama 11		Cama 12		Cama 13		Cama 14		Cama 15	
Cama 16		Cama 17		Cama 18		Cama 19		Cama 20	

Camas "Prestadas a Obstetricia"



IMPORTANTE



- ☐ Solo considerar UPS según el Catalogo MINSA
- ☐ No se considera como pacientes hospitalizados aquellos que se encuentran sala postoperatorio, sala de recuperación, sala de expulsivo, sala de puérperas, sala de observación, sala de espera para preoperatorio o similares ; es decir solo aquellos cuyo código de UPS empiecen con 24 o 25.

PASO 2

Preparar la Trama de datos según la estructura : MANUAL DE USUARIO

Tabla Agregada D1

Reporte Consolidado de Producción Asistencial en Hospitalización

N°	Nombre del Campo	Descripción y formato	Criterios de consistencia básicas a ser consideradas
1	Periodo de Reporte	Periodo de remisión de información a SUSALUD Formato: AAAAMM	C1. Debe ser una fecha válida Formato: AAAAMM
2	Código de la IPRESS	Código de IPRESS otorgado por SUSALUD Formato Texto	C1. El código debe estar en el registro de IPRESS
3	Código de la UGIPRESS	Código de UGIPRESS otorgado por SUSALUD Formato Texto	C1. El código debe estar en el registro de UGIPRESS C2. Si no tiene UGIPRESS se coloca el código de IPRESS
4	Servicio /Especialidad	Según Catalogo de Unidades Productoras de Servicios en los Establecimientos del Sector Salud" según Normatividad Vigente Formato Texto	C1. Sólo debe contener uno de los valores definidos en el Catalogo UPS.
5	Ingresos	Numero Total de pacientes que Ingresan a Hospitalización Formato Número	C1. Número entero mayor o igual a cero y positivo, sin decimales
6	Egresos	Numero Total de pacientes que Egresan de Hospitalización Formato Número	C1. Número entero mayor o igual a cero y positivo, sin decimales
7	Estancias	Sumatoria del total de días estancias de los pacientes que han permanecido hospitalizados Formato Número	C1. Número entero mayor o igual a cero y positivo, sin decimales
8	Pacientes Días	Sumatoria del total numero de pacientes que ocuparon las camas de los servicios de Hospitalización Formato Numero	C1. Número entero mayor o igual a cero y positivo, sin decimales
9	Camas	Numero de camas en hospitalización Formato Número	C1. Número entero mayor o igual a cero y positivo, sin decimales
10	Días Cama Disponible	Sumatoria total de camas habilitadas para hospitalización, ocupadas o vacantes Formato Número	C1. Número entero mayor o igual a cero y positivo, sin decimales
11	Fallecidos	Numero de pacientes fallecidos en hospitalización Formato Numero	C1. Número entero mayor o igual a cero y positivo, sin decimales

1: El separador de campos es el pipe "|".

Sesión 4 Actividad 4

IEDS 005 : Unidad Productora de Servicios en Establecimiento de Salud

Censo Diario de Hospitalización y Reporte de Egresos Hospitalarios

HOJA DE TRABAJO N° 01 (RESUMEN DIARIO) DE HOSPITALIZACION

SERVICIO DE CIRUGIA

Año :2016

Mes:Octubre

SERVICIO DE CIRUGIA

DOTACION DE CAMAS INICIAL :20

Tomado del Censo Diario de Hospitalización hasta las 00:00 Horas

Dia del Mes	Paciente salido día anterior	INGRESOS HOSPITALARIOS			EGRESOS HOSPITALARIOS			Transferencia	Pacientes Saldo/ día siguiente (1+2)-3	Ingresos y Egresos del mismo día	Pacientes día (4+5)	Camas disponibles	Camas Vacantes	Servicio Origen de Transferencia (2.2)	Servicio Destino de Transferencia (3.3)	IPRESS Destino de Referencia (3.4)	Camas Prestadas del Servicio de (+)	Camas Prestadas al Servicio de (-)	Estancias
		Admisión	Transferencias de	TOTAL	Altas	Defunciones	Referencia												
1		2.1	2.2	2	3.1	3.2	3.4	3	3.3										
29	19	7		7	9			9		17		17	20	3					29
30	17	1		1	3			3		15		15	20	5					13
31	15	7		7	5			5		17		17	20	3					19
		176	172	0	1		173	1		467	2	469	608	139	Sumatoria				584
										Promedio Estancia		3.4							
										Porcentaje de Ocupación		77.1							
										Rendimiento Cama		8.65							
										Intervalo de Sustitución		0.8							



De tal manera que el primer día del mes siguiente se cuente con la sumatoria total del contenido de las variables solicitadas para remitir la tabla D1

PASO 2

Preparar la Trama de datos según la estructura : MANUAL DE USUARIO

Pueden utilizar el archivo Excel para remitir data previa la cual deben descárgala del link:

<http://portal.susalud.gob.pe/>



OPCION SETI IPRESS ON LINE
OPCION ESTANDARES
OPCION SETI IPRESS
BUSCAR
MANUALES

TABLAS Y TUTORIALES EN EXCEL



PASO 2

El archivo Excel para remitir data previa.xlsx contiene las 13 Tablas con Ejemplos y 13 Tablas en Blanco para que puedan consolidar la información que previamente ha sido consolidada en forma manual y/o producto de la sistematización de los sistemas y procesos intermedios de cada IPRESS o Institución

	A	B	C	D	E	F	G	H	I	J	K	L	M
1													
2	RESOLUCION DE SUPERINTENDENCIA N° 092-2014-SUSALUD/S												
3													
4	Reglamento para la Recolección,Transferencia y Difusión de Información de las Prestaciones de Salud Generadas por las Instituciones												
5	Prestadoras de Servicios de Salud (IPRESS) y por las Unidades de Gestión de IPRESS (UGIPRESS)												
6													
7	DISPOSICION COMPLEMENTARIA FINAL												
8	UNICA.- Actualización del Manual y Anexos												
9													
10	Las actualizaciones del Manual SETI-IPRESS y los anexos serán aprobados y publicados por la Intendencia de Investigación y Desarrollo,												
11	dando cuenta al Superintendente.												
12													
13													
14	RESOLUCION MINISTERIAL N° 704-2006/MINSA												
15	ARTÍCULO 3°												
16	DOCUMENTO TECNICO "CATALOGO DE UNIDADES PRODUCTORAS DE SERVICIOS EN LOS ESTABLECIMIENTOS DEL SECTOR SALUD"												
17													
18	APLICABLE PARA LAS TRAMAS D1 HOSPITALIZACION, G PROCEDIMIENTOS ASI COMO PARA LA I REFERENCIAS												
19													
20													
21													
22													
23													
24													

PASO 2

Preparar la Trama de datos según la estructura : MANUAL DE USUARIO

Excel con data de ejemplo

A	B	C	D	E	F	G	H	I	J	K	L
Periodo de Reporte	Código de la IPRESS	Código de la UGIPRESS	Servicio /Especialidad Catalogo UPS	Ingresos	Egresos	Estancias	Pacientes Dias	Camas	Dias Cama Disponible	Fallecidos	
1	2	3	4	5	6	7	8	9	10	11	
201607	00001234	00001234	241200	122	101	1036	1205	39	1209	1	
201607	00001234	00001234	242700	111	99	879	979	31	961	0	
201607	00001234	00001234	242800	107	98	304	285	10	310	0	
201607	00001234	00001234	242900	77	71	298	352	12	372	1	
201607	00001234	00001234	243000	71	36	683	864	30	930	20	
201607	00001234	00001234	243100	65	43	243	253	9	279	0	
201607	00001234	00001234	243200	62	47	266	277	10	310	0	
201607	00001234	00001234	243300	60	25	194	196	6	186	0	
201607	00001234	00001234	243400	34	38	160	161	7	217	0	
201607	00001234	00001234	243500	30	27	241	321	11	341	0	
201607	00001234	00001234	243600	18	28	188	250	8	248	0	
201607	00001234	00001234	241800	18	27	117	154	7	217	0	
201607	00001234	00001234	241900	57	25	377	640	16	496	12	
201607	00001234	00001234	242000	52	35	460	486	17	527	4	
201607	00001234	00001234	242100	39	43	392	504	16	496	1	
201607	00001234	00001234	242201	38	32	222	315	11	341	0	
201607	00001234	00001234	242202	37	37	516	522	17	527	2	

Excel sin data

	A	B	C	D	E	F	G	H	I	J	K	L
	Periodo de Reporte	Código de la IPRESS	Código de la UGIPRESS	Servicio /Especialidad Catalogo UPS	Ingresos	Egresos	Estancias	Pacientes Dias	Camas	Dias Cama Disponible	Fallecidos	
	1	2	3	4	5	6	7	8	9	10	11	
1												
2												
3												
4												
5												
6												
7												
8												
9												
10												
11												
12												
13												
14												
15												
16												
17												
18												
19												

COPIAR EN BLOCK DE NOTAS

PASO 2

	A	B	C	D	E	F	G	H	I	J	K
1	Periodo de Reporte	Código de la IPRESS	Código de la UGIPRESS	Servicio /Especialidad Catalogo UPS	Ingresos	Egresos	Estancias	Pacientes Dias	Camas	Dias Cama Disponible	Fallecidos
2	1	2	3	4	5	6	7	8	9	10	11
3	201607	00001234	00001234	241200	122	101	1036	1205	39	1209	1
4	201607	00001234	00001234	242700	111	99	879	979	31	961	0
5	201607	00001234	00001234	242800	107	98	304	285	10	310	0
6	201607	00001234	00001234	242900	77	71	298	352	12	372	1

La información consignada en la primera fila se debe interpretar así :
En la UPS Hospitalización Traumatología ingresaron 122 pacientes, salieron 105 (egresos) que entre todos los egresos generaron 1036 estancias y contabilizaron día a día 1025 pacientes días, en 39 camas con 1209 días cama disponible y hubo 1 fallecido

Entonces una vez registrado en cada celda la información correspondiente de las variables de esta tabla , debe posicionarse en la columna U y observar que se ha colocado una función de concatenación que permite unir los campos con los pipes solicitados entre los campos

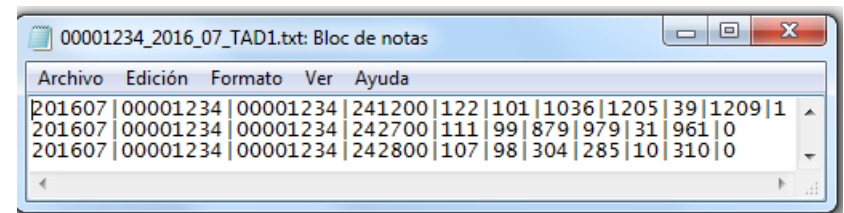
U3 =CONCATENAR(A3;"|";B3;"|";C3;"|";D3;"|";E3;"|";F3;"|";G3;"|";H3;"|";I3;"|";J3;"|";K3)

	A	B	C	D	E	F	G	H	I	J	K	L	U
	Periodo de Reporte	Código de la IPRESS	Código de la UGIPRESS	Servicio /Especialidad Catalogo UPS	Ingresos	Egresos	Estancias	Pacientes Dias	Camas	Dias Cama Disponible	Fallecidos		
1													
2	1	2	3	4	5	6	7	8	9	10	11		
3	201607	00001234	00001234	241200	122	101	1036	1205	39	1209	1		201607 00001234 00001234 241200 122 101 1036 1205 39 1209 1
4	201607	00001234	00001234	242700	111	99	879	979	31	961	0		201607 00001234 00001234 242700 111 99 879 979 31 961 0
5	201607	00001234	00001234	242800	107	98	304	285	10	310	0		201607 00001234 00001234 242800 107 98 304 285 10 310 0
6	201607	00001234	00001234	242900	77	71	298	352	12	372	1		201607 00001234 00001234 242900 77 71 298 352 12 372 1

Función concatenar

COPIAR EN BLOQUE DE NOTAS

Luego copiar el contenido de las celdas y pegarlos en el Block de Notas



PASO 2

Preparar la Trama de datos según la estructura : MANUAL DE USUARIO

	A	B	C	D	E	F	G	H	I	J	K	L	M	N	O	P
	Periodo de Reporte	Código de la IPRESS	Código de la UGIPRESS	Servicio /Especialidad Catalogo UPS	Ingresos	Egresos	Estancias	Pacientes Dias	Camas	Dias Cama Disponible	Fallecidos					
1	1	2	3	4	5	6	7	8	9	10	11					
3	201607	00001234	00001234	241200	122	101	1036	1205	39	1209	1					
4	201607	00001234	00001234	242700	111	99	879	979	31	961	0					
5	201607	00001234	00001234	242800	107	98	304	285	10	310	0					
6	201607	00001234	00001234	242900	77	71	298	352	12	372	1					
7	201607	00001234	00001234	243000	71	36	683	864	30	930	20					
8	201607	00001234	00001234	243100	65	43	243	253	9	279	0					
9	201607	00001234	00001234	243200	62	47	266	277	10	310	0					
10	201607	00001234	00001234	243300	60	25	194	196	6	186	0					
11	201607	00001234	00001234	243400	34	38	160	161	7	217	0					
12	201607	00001234	00001234	243500	30	27	241	321	11	341	0					
13	201607	00001234	00001234	243600	18	28	188	250	8	248	0					
14	201607	00001234	00001234	241800	18	27	117	154	7	217	0					
15	201607	00001234	00001234	241900	57	25	377	640	16	496	12					
16	201607	00001234	00001234	242000	52	35	460	486	17	527	4					
17	201607	00001234	00001234	242100	39	43	392	504	16	496	1					
18	201607	00001234	00001234	242201	38	32	222	315	11	341	0					
19	201607	00001234	00001234	242202	37	37	516	522	17	527	2					

GRABAR ESTE ARCHIVO COMO

00001234_2016_07_TAD1.TXT VER COLUMNA U

SOLO VALORES DE LAS FILAS REPORTADAS

SIN ESPACIOS EN BLANCO

SIN FILAS EN BLANCO ADICIONALES

SEPARADOS POR EL PIPE (|) ASCII 124

FORMATO ANSI

Importante

Generar a partir de esta tabla u otras bases de datos el archivo en texto cuyo nombre debe ser por ejemplo 00001234_2016_07_TAD1.TXT

PASO 3

Revisar si la trama a enviar corresponde a lo solicitado : MANUAL DE ESTRUCTURA DE TRAMAS

Tabla Agregada D1

Reporte Consolidado de Producción Asistencial en Hospitalización

N°	Nombre del Campo	Descripción y formato	Criterios de consistencia básicas a ser consideradas
1	Periodo de Reporte	Periodo de remisión de información a SUSALUD Formato: AAAAMM	C1. Debe ser una fecha válida Formato: AAAAMM
2	Código de la IPRESS	Código de IPRESS otorgado por SUSALUD Formato Texto	C1. El código debe estar en el registro de IPRESS
3	Código de la UGIPRESS	Código de UGIPRESS otorgado por SUSALUD Formato Texto	C1. El código debe estar en el registro de UGIPRESS C2. Si no tiene UGIPRESS se coloca el código de IPRESS
4	Servicio /Especialidad	Según Catalogo de Unidades Productoras de Servicios en los Establecimientos del Sector Salud" según Normatividad Vigente Formato Texto	C1. Sólo debe contener uno de los valores definidos en el Catalogo UPS.
5	Ingresos	Numero Total de pacientes que Ingresan a Hospitalización Formato Número	C1. Número entero mayor o igual a cero y positivo, sin decimales
6	Egresos	Numero Total de pacientes que Egresan de Hospitalización Formato Número	C1. Número entero mayor o igual a cero y positivo, sin decimales
7	Estancias	Sumatoria del total de días estancias de los pacientes que han permanecido hospitalizados Formato Número	C1. Número entero mayor o igual a cero y positivo, sin decimales
8	Pacientes Días	Sumatoria del total numero de pacientes que ocuparon las camas de los servicios de Hospitalización Formato Numero	C1. Número entero mayor o igual a cero y positivo, sin decimales
9	Camas	Numero de camas en hospitalización Formato Número	C1. Número entero mayor o igual a cero y positivo, sin decimales
10	Días Cama Disponible	Sumatoria total de camas habilitadas para hospitalización, ocupadas o vacantes Formato Número	C1. Número entero mayor o igual a cero y positivo, sin decimales
11	Fallecidos	Numero de pacientes fallecidos en hospitalización Formato Numero	C1. Número entero mayor o igual a cero y positivo, sin decimales

1: El separador de campos es el pipe "|".

En caso de ser IPRESS

Archivo	Edición	Formato	Ver	Ayuda
201607	00001234	00001234	241200	122 101 1036 1205 39 1209 1
201607	00001234	00001234	242700	111 99 879 979 31 961 0
201607	00001234	00001234	242800	107 98 304 285 10 310 0

En caso de ser
Grupo IPRESS - UGIPRESS

Archivo	Edición	Formato	Ver	Ayuda
201607	00001234	00001234	241200	122 101 1036 1205 39 1209 1
201607	00001234	00001234	242700	111 99 879 979 31 961 0
201607	00001234	00001234	242800	107 98 304 285 10 310 0

PASO 3

Revisar si la trama a enviar corresponde a lo solicitado : MANUAL DE ESTRUCTURA DE TRAMAS

EN CASO DE SER IPRESS

Estructura de Archivo a Remitir

00000456_2018_05_TAD1.TXT

Código de IPRESS Año Mes Tabla Extensión

En el caso que la IPRESS no remita atenciones de Emergencia la forma de preparar los datos seran:



Si la IPRESS no cuenta con Hospitalizacion

2018|00000456|00000456|NE_0001|NE_0001|NE_0001|NE_0001|NE_0001|NE_0001|NE_0001|NE_0001

Pero si la IPRESS regularmente brinda dichas Atenciones pero ese mes por algún motivo no las brindó

2018|00000456|00000456|NE_0002|NE_0002|NE_0002|NE_0002|NE_0002|NE_0002|NE_0002|NE_0002

EN CASO DE SER UGIPRESS

Estructura de Archivo a Remitir

10000053_2018_05_TAD1.TXT

Código de UGIPRESS Año Mes Tabla Extensión

En el caso que la UGIPRESS no remita atenciones de Emergencia la forma de preparar los datos seran:



Si la UGIPRESS no cuenta con Hospitalizacion

2018|10000053|00000456|NE_0001|NE_0001|NE_0001|NE_0001|NE_0001|NE_0001|NE_0001|NE_0001

Pero si la UGIPRESS regularmente brinda dichas Atenciones pero ese mes por algún motivo no las brindó

2018|10000053|00000456|NE_0002|NE_0002|NE_0002|NE_0002|NE_0002|NE_0002|NE_0002|NE_0002

Importante !!!

- Verificar que no haya espacios al final de cada fila
- Verificar que al final no haya una fila demás con espacios en blanco
- El carácter pipe (|) debe ser el Alt+124 de la Tabla ASCII
- El archivo TXT debe ser grabado en formato ANSI

PASO 4

Validar la información a remitir antes de ser enviada garantizando su integridad, autenticidad y Calidad: RESPONSABLE DE CONTROL DE CALIDAD

	A	B	C	D	E	F	G	H	I	J	K
	Periodo de Reporte	Código de la IPRESS	Código de la UGIPRESS	Servicio /Especialidad Catalogo UPS	Ingresos	Egresos	Estancias	Pacientes Días	Camas	Días Cama Disponible	Fallecidos
	1	2	3	4	5	6	7	8	9	10	11
3	201607	00001234	00001234	241200	122	101	1036	1205	39	1209	1
4	201607	00001234	00001234	242700	111	99	879	979	31	961	0
5	201607	00001234	00001234	242800	107	98	304	285	10	310	0
6	201607	00001234	00001234	242900	77	71	298	352	12	372	1
7	201607	00001234	00001234	243000	71	36	683	864	30	930	20
8	201607	00001234	00001234	243100	65	43	243	253	9	279	0
9	201607	00001234	00001234	243200	62	47	266	277	10	310	0
10	201607	00001234	00001234	243300	60	25	194	196	6	186	0
11	201607	00001234	00001234	243400	34	38	160	161	7	217	0
12	201607	00001234	00001234	243500	30	27	241	321	11	341	0
13	201607	00001234	00001234	243600	18	28	188	250	8	248	0
14	201607	00001234	00001234	241800	18	27	117	154	7	217	0
15	201607	00001234	00001234	241900	57	25	377	640	16	496	12
16	201607	00001234	00001234	242000	52	35	460	486	17	527	4
17	201607	00001234	00001234	242100	39	43	392	504	16	496	1
18	201607	00001234	00001234	242201	38	32	222	315	11	341	0
19	201607	00001234	00001234	242202	37	37	516	522	17	527	2

Ejemplo : Establecer mecanismos de control y supervisión a los censos diarios de hospitalización y reporte de egresos que certifiquen que en la UPS Hospitalización de Pediatría-Pediatría-Ginecología Pediátrica ingresaron 71 pacientes niñas, salieron 36 (egresos) que entre todos los egresos generaron 683 estancias y contabilizaron día a día 864 pacientes días, en las 30 camas que tuvo 930 días cama disponible y que fallecieron 20 niñas; de tal manera que se pueda garantizar validez, confiabilidad, integridad, autenticidad y calidad del contenido de la información a ser remitida.

Luego que dicha información, previamente verificada y validada, por los mecanismos de supervisión de cada UPS de Hospitalización se evidencie en los archivos planos

00001234_2016_07_TAD1.txt: Bloc de notas

Archivo	Edición	Formato	Ver	Ayuda
201607	00001234	00001234	242900	77 71 298 352 12 372 1
201607	00001234	00001234	243000	71 36 683 864 30 930 20
201607	00001234	00001234	243100	65 43 243 253 9 279 0

PASO 5

Cargar las Tramas en el SETI IPRESS ON LINE : TUTORIAL PARA CARGAR LAS TRAMAS AL SETI IPRESS ONLINE

Ingresar con el usuario y contraseña que el Administrador WEB de su IPRESS le ha proporcionado

SUSALUD AYUDA

SISTEMA ELECTRÓNICO DE TRANSFERENCIA DE INFORMACIÓN DE IPRESS Y UNIDADES DE GESTIÓN DE IPRESS
SETI IPRESS V. 6.0

INICIE SU SESIÓN

USUARIO *

CONTRASEÑA *

¿Has olvidado tu contraseña?

Tutorial del Usuario Calendario de Remisión



Para proceder a cargar las tramas deberá seleccionar el signo + en el periodo obligado a remitir las 13 tramas

SUSALUD INICIO APROBAR RECTIFICACIÓN GESTIÓN DE CARGA EXTEMPORANEA CAMBIAR CONTRASEÑA CERRAR SESIÓN

Sistema Electrónico de Transferencia de Información de Ipress y Unidades de Gestión de Ipress
SETI IPRESS V. 6.0

LISTA DE PERIODO ANUAL: 2018

Periodo	Mes	Enviar	A	B1	B2	C1	C2	D1	D2	E	F	G	H	I	J	Estado Final	Solicitud Rectificación	Aprobación Solicitud	Estado Solicitud	Reporte Envío
201801	ENERO	01 - 14	+	+	+	+	+	+	+	+	+	+	+	+	+	Enviado	Solicitar			
201802	FEBRERO	01 - 14	+	+	+	+	+	+	+	+	+	+	+	+	+	Enviado	Solicitar			
201803	MARZO	01 - 30	+	+	+	+	+	+	+	+	+	+	+	+	+	Enviado	Solicitar			
201804	ABRIL	01 - 30	+	+	+	+	+	+	+	+	+	+	+	+	+	Enviado	Solicitar			
201805	MAYO	01 - 31	+	+	+	+	+	+	+	+	+	+	+	+	+	Enviado	Solicitar			
201806	JUNIO	01 - 21	+	+	+	+	+	+	+	+	+	+	+	+	+	Enviado	Solicitar			
201807	JULIO		+	+	+	+	+	+	+	+	+	+	+	+	+	Pendiente				
201808	AGOSTO		+	+	+	+	+	+	+	+	+	+	+	+	+	Pendiente				
201809	SEPTIEMBRE		+	+	+	+	+	+	+	+	+	+	+	+	+	Pendiente				
201810	OCTUBRE		+	+	+	+	+	+	+	+	+	+	+	+	+	Pendiente				
201811	NOVIEMBRE		+	+	+	+	+	+	+	+	+	+	+	+	+	Pendiente				
201812	DICIEMBRE		+	+	+	+	+	+	+	+	+	+	+	+	+	Pendiente				

PASO 5














Cargar las Tramas en el SETI IPRESS ON LINE : TUTORIAL PARA CARGAR LAS TRAMAS AL SETI IPRESS ONLINE

Sistema Electrónico de Transferencia de Información de Ipress y Unidades de Gestión de Ipress

SETI IPRESS V. 4.0

LISTA DE FORMATOS POR PERIODO: PERIODO CONTABLE: 2016 - JULIO IPRESS

17/08/2016 12:58:09 p.m.

C. FORMATO	DESCRIPCION DE FORMATO	TIPO FORMATO	PROCESO	(*)ACTIVIDAD NO PRESTACIONAL	ERROR	PROCESANDO
	400 Reporte de Recursos de Salud	TAA0	<input type="button" value="Seleccionar archivo"/> Ningún archivo seleccionado	<input type="button" value="REGISTRAR"/>	<input type="checkbox"/>	
	401 Reporte Consolidado de Producción Asistencial en Consulta Ambulatoria	TAB1	<input type="button" value="Seleccionar archivo"/> Ningún archivo seleccionado	<input type="button" value="REGISTRAR"/>	<input type="checkbox"/>	
	402 Reporte Consolidado de Morbilidad en Consulta Ambulatoria	TAB2	<input type="button" value="Seleccionar archivo"/> Ningún archivo seleccionado	<input type="button" value="REGISTRAR"/>	<input type="checkbox"/>	
	403 Reporte Consolidado de Producción Asistencial en Emergencia	TAC1	<input type="button" value="Seleccionar archivo"/> Ningún archivo seleccionado	<input type="button" value="REGISTRAR"/>	<input type="checkbox"/>	
	404 Reporte Consolidado de Morbilidad en Emergencia	TAC2	<input type="button" value="Seleccionar archivo"/> Ningún archivo seleccionado	<input type="button" value="REGISTRAR"/>	<input type="checkbox"/>	
	405 Reporte Consolidado de Producción Asistencial en Hospitalización	TAD1	<input type="button" value="Seleccionar archivo"/> Ningún archivo seleccionado	<input type="button" value="REGISTRAR"/>	<input type="checkbox"/>	
	406 Reporte Consolidado de Morbilidad en Hospitalización	TAD2	<input type="button" value="Seleccionar archivo"/> Ningún archivo seleccionado	<input type="button" value="REGISTRAR"/>	<input type="checkbox"/>	
	407 Reporte Consolidado de Partos	TAE0	<input type="button" value="Seleccionar archivo"/> Ningún archivo seleccionado	<input type="button" value="REGISTRAR"/>	<input type="checkbox"/>	
	408 Reporte Consolidado de Eventos bajo Vigilancia Institucional	TAF0	<input type="button" value="Seleccionar archivo"/> Ningún archivo seleccionado	<input type="button" value="REGISTRAR"/>	<input type="checkbox"/>	
	409 Reporte Consolidado de Producción Asistencial de Procedimientos	TAG0	<input type="button" value="Seleccionar archivo"/> Ningún archivo seleccionado	<input type="button" value="REGISTRAR"/>	<input type="checkbox"/>	
	410 Reporte Consolidado de Producción Asistencial de Intervenciones Quirúrgicas	TAH0	<input type="button" value="Seleccionar archivo"/> Ningún archivo seleccionado	<input type="button" value="REGISTRAR"/>	<input type="checkbox"/>	
	411 Referencias	TAI0	<input type="button" value="Seleccionar archivo"/> Ningún archivo seleccionado	<input type="button" value="REGISTRAR"/>	<input type="checkbox"/>	
	412 Reporte Consolidado de Programación Asistencial	TAJ0	<input type="button" value="Seleccionar archivo"/> Ningún archivo seleccionado	<input type="button" value="REGISTRAR"/>	<input type="checkbox"/>	

1° Seleccionar archivo
00001234_2016_07_TAD1.TXT

Luego Hacer Click en esta opción

(*)Actividad no Prestacional

NE_0001: Esta actividad no se realiza en esta IPRESS

NE_0002: Esta actividad en esta IPRESS no se realizo en dicho Periodo.

PASO 6

Verificar el contenido de las tramas cargadas: INFOSUSALUD RESPONSABLE DE CONTROL DE CALIDAD

Seleccionar la opción INFOSUSALUD IPRESS



The image shows a screenshot of the SUSALUD login page. At the top left is the SUSALUD logo. To the right is an orange header bar with the word "AYUDA" in white. Below the header, the main title reads "SISTEMA ELECTRÓNICO DE TRANSFERENCIA DE INFORMACIÓN DE IPRESS Y UNIDADES DE GESTIÓN DE IPRESS" with the version "SETI IPRESS V. 6.0" underneath. The login section is titled "INICIE SU SESIÓN" and contains two input fields: "USUARIO *" and "CONTRASEÑA *". Below these fields is a blue "INICIAR" button. A link "¿Has olvidado tu contraseña?" is positioned below the button. At the bottom of the login section are two links: "Tutorial del Usuario" (with a document icon) and "Calendario de Remisión" (with a calendar icon). To the right of the login form is a photograph of two healthcare professionals, a man and a woman, working at a desk with a computer. Below the login form is a navigation bar with three buttons: "INFOSUSALUD IPRESS", "MONITOREO IPRESS", and "ESTANDARES". The "INFOSUSALUD IPRESS" button is highlighted with a red dashed oval.

SUSALUD

AYUDA

SISTEMA ELECTRÓNICO DE TRANSFERENCIA DE INFORMACIÓN DE IPRESS Y UNIDADES DE GESTIÓN DE IPRESS

SETI IPRESS V. 6.0

INICIE SU SESIÓN

USUARIO *

CONTRASEÑA *

INICIAR

¿Has olvidado tu contraseña?

Tutorial del Usuario

Calendario de Remisión

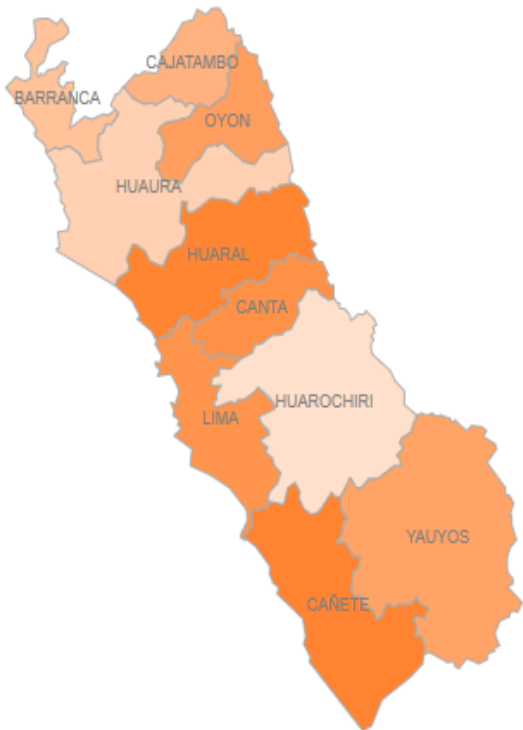
INFOSUSALUD IPRESS **MONITOREO IPRESS** **ESTANDARES**

PASO 6

Verificar el contenido de las tramas cargadas: INFOSUSALUD RESPONSABLE DE CONTROL DE CALIDAD

A RRHH B1B2 Consultas C1C2 Emergencia D1D2 Hospitalización E Partos F Eventos G Procedimientos H C Quirúrgico I Referencias J Programación

Nacional - Lima



Producción Asistencial en Hospitalización por IPRESS

Lima

Periodo
☒ Mensual

Año
 2016 ▼

Mes
 Julio ▼

SUPERINTENDENCIA NACIONAL DE SALUD

SISTEMA ELECTRÓNICO DE TRANSFERENCIA DE INFORMACIÓN
 PRESTACIONAL DE LAS IPRESS Y UGIPRES SETI-IPRESS

Región	Provincia	Distrito	Ugipress	Nombre de Ugipress	Ipress	Nombre de Ipress	Categoría	Sector
LIMA	LIMA	MIRAFLORES	10000123	DIRECCION DE REDES INTEGRADAS DE SALUD LIMA ESTE	00006213	HOSPITAL DE EMERGENCIAS JOSE CASIMIRO ULLOA	III	IGSS
LIMA	HUARAL	HUARAL	10000032	HOSPITAL HUARAL Y SERVICIOS BASICOS DE SALUD	00007637	HOSPITAL SAN JUAN BAUTISTA HUARAL	II	GOBIERNO REGIONAL
LIMA	HUAURA	HUACHO	10000028	HOSP. HUACHO-HUAURA-OYON Y SERV BAS D SA	00007639	HOSPITAL GENERAL DE HUACHO	II	GOBIERNO REGIONAL
LIMA	BARRANCA	BARRANCA	10000030	HOSPITAL DE BARRANCA - CAJATAMBO Y SERVICIOS	00007635	HOSPITAL DE BARRANCA	II	GOBIERNO REGIONAL

Especialidad Diagnósticos de Egresos

► Especialidad

Información correcta

Exportar

									Indicadores Hospitalarios			
UPS	Especialidad	Ingresos	Egresos	Estancias	Pacientes Días	Camas	Días Camas Disponibles	Fallecidos	Promedio Estancia	Porcentaje Ocupación Cama	Intervalo de Sustitución	Rendimiento Cama
0	TOTAL	269	341	2155	1845	71	2201	20	6.32	83.83	1.04	4.80
240100	HOSPITALIZACIÓN QUIRÚRGICA CIRUGÍA GENERAL	113	139	816	693	26	806	1	5.87	85.98	0.81	5.35
240900	HOSPITALIZACIÓN QUIRÚRGICA NEUROCIRUGÍA	10	12	91	328	11	341	0	7.58	96.19	1.08	1.09
241200	HOSPITALIZACIÓN QUIRÚRGICA TRAUMATOLOGÍA Y ORTOPEDIA	45	56	312	312	14	434	1	5.57	71.89	2.18	4.00
241800	HOSPITALIZACIÓN DE MEDICINA MEDICINA GENERAL	101	134	936	512	20	620	18	6.99	82.58	0.81	6.70

PASO 6

Verificar el contenido de las tramas cargadas: INFOSUSALUD RESPONSABLE DE CONTROL DE CALIDAD

Nacional - Ica - Ica



Producción Asistencial en Hospitalización por IPRESS

Ica - Ica

Periodo: Mensual
 Año: 2016
 Mes: Julio

SUPERINTENDENCIA NACIONAL DE SALUD
 SISTEMA ELECTRÓNICO DE TRANSFERENCIA DE INFORMACIÓN
 PRESTACIONAL DE LAS IPRESS Y UGIPRES SETI-IPRESS

Región	Provincia	Distrito	Ugipress	Nombre de Ugipress	Ipress	Nombre de Ipress	Categoría	Sector
ICA	ICA	ICA			00013912	FELIX TORREALVA GUTIERREZ	II	ESSALUD
ICA	ICA	ICA			00012765	SAN VICENTE	II	PRIVADO
ICA	ICA	ICA			00003358	REGIONAL DE ICA	II	GOBIERNO REGIONAL
ICA	ICA	ICA			00013386	LAS CONDES SAC	II	PRIVADO

Mostrando resultados 11 - 14 (de 14)

Página: 3 << < 3 > >>

Especialidad: Diagnósticos de Egresos

Información Incorrecta

Especialidad

Exportar

UPS	Especialidad	Ingresos	Egresos	Indicadores Hospitalarios				Fallecidos	Promedio Estancia	Porcentaje Ocupación Cama	Intervalo de Sustitución	Rendimiento Cama
				Estancias	Pacientes Dias	Camas	Dias Camas Disponible					
0	TOTAL	9	9	23	23	9	23	0	2.56	100.00	0.00	1.00
241200	HOSPITALIZACIÓN QUIRÚRGICA TRAUMATOLOGÍA Y ORTOPEDIA	1	1	2	2	1	2	0	2.00	100.00	0.00	1.00
241300	HOSPITALIZACIÓN QUIRÚRGICA UROLOGÍA	4	4	11	11	4	11	0	2.75	100.00	0.00	1.00
241500	HOSPITALIZACIÓN QUIRÚRGICA GINECOLOGÍA	3	3	8	8	3	8	0	2.67	100.00	0.00	1.00
241900	HOSPITALIZACIÓN DE MEDICINA MEDICINA INTERNA	1	1	2	2	1	2	0	2.00	100.00	0.00	1.00

Esta IPRESS esta triplicando la cantidad de ESTANCIAS = PACIENTES DIAS = DIAS CAMA DISPONIBLES Distorsionando los Indicadores Hospitalarios



PASO 6

Verificar el contenido de las tramas cargadas: INFOSUSALUD RESPONSABLE DE CONTROL DE CALIDAD

Nacional - San martin - San martin



Producción Asistencial en Hospitalización por IPRESS

San martin - San martin

SUPERINTENDENCIA NACIONAL DE SALUD

SISTEMA ELECTRÓNICO DE TRANSFERENCIA DE INFORMACIÓN PRESTACIONAL DE LAS IPRESS Y UGIPRES SETI-IPRESS

Periodo: Mensual
Año: 2016
Mes: Julio

Región	Provincia	Distrito	Ugipres	Nombre de Ugipres	Ipress	Nombre de Ipress	Categoría	Sector
SAN MARTIN	SAN MARTIN	TARAPOTO			00008269	SERVICIOS MEDICOS LIONEL FLORES E HIJOS SAC - CLINICA SAN MARTIN		PRIVADO
SAN MARTIN	SAN MARTIN	TARAPOTO			00016480	HOSPITAL II TARAPOTO		ESSALUD

Mostrando resultados 1 - 2 (de 2)

Página: 1 << < 1 > >>

Especialidad Diagnósticos de Egresos

Especialidad

Información Incorrecta

Exportar

UPS	Especialidad	Ingresos	Egresos	Estancia	Pacientes Días	Camas	Días Camas Disponibles	Fallecidos	Indicadores Hospitalarios			
									Promedio Estancia	Porcentaje Ocupación Cama	Intervalo de Sustitución	Rendimiento Cama
0	TOTAL	250	248	1103	44	80	1984	1	4.45	2.22	7.82	3.10
240100	HOSPITALIZACIÓN QUIRÚRGICA CIRUGÍA GENERAL	78	86	395	5	19	589	0	4.59	0.85	6.79	4.53
241500	HOSPITALIZACIÓN QUIRÚRGICA GINECOLOGÍA	11	11	38	1	4	124	0	3.45	0.81	11.18	2.75
241600	HOSPITALIZACIÓN QUIRÚRGICA OBSTETRICIA	47	36	90	32	12	372	0	2.50	8.60	9.44	3.00
241900	HOSPITALIZACIÓN DE MEDICINA MEDICINA INTERNA	10	13	126	3	21	651	1	9.69	0.46	49.85	0.62
242300	HOSPITALIZACIÓN DE PEDIATRÍA PEDIATRÍA GENERAL	103	102	454	2	20	124	0	4.45	1.61	1.20	5.10
250304	HOSPIT. EN UNIDAD DE CUID.INTEN.-UNIDAD DE VIGILANCIA INTENSIVA (UVI)-MEDICINA	1	0	0	1	4	124	0	0.00	0.81	0.00	0.00

Esta IPRESS esta informando PACIENTES DIAS con criterio diferente al Glosario de Términos.

Distorsionando los Indicadores Hospitalarios

